PEMERINTAH PROVINSI RIAU
DINAS KELAUTAN DAN PERIKANAN
LAPORAN REALISASI ANGGARAN PENDAPATAN DAN BELANJA DAERAH
UNTUK TAHUN YANG BERAKHIR SAMPAI DENGAN 31 DESEMBER 2021 DAN 31 DESEMBER 2020
(Disajikan Dalam Rupiah)

Berdasarkan PERMENDAGRI No. 77 Tahun 2020

URAIAN	CATT.	ANGGARAN 2021	REALISASI 2021	%	REALISASI 2020
1	2	3	4	5	6
PENDAPATAN					
PENDAPATAN ASLI DAERAH					
Pendapatan Pajak Daerah		-	-		-
Pendapatan Retribusi Daerah		1,300,000,000.00	1,852,694,500.00	142.51	-
Pendapatan Hasil Pengelolaan Kekayaan Daerah yang Dipisahkan		-	-		-
Lain-lain PAD yang sah		-	-		-
JUMLAH PENDAPATAN ASLI DAERAH		**1,300,000,000.00**	**1,852,694,500.00**	**142.51**	**-**
PENDAPATAN TRANSFER					
PENDAPATAN TRANSFER PEMERINTAH PUSAT - DANA PERIMBANGAN					
Dana Bagi Hasil		-	-		-
Dana Alokasi Umum		-	-		-
Dana Alokasi Khusus - Fisik		-	-		-
Dana Alokasi Khusus - Non Fisik		-	-		-
JUMLAH PENDAPATAN TRANSFER DANA PERIMBANGAN		**-**	**-**		**-**
PENDAPATAN TRANSFER PEMERINTAH PUSAT - LAINNYA					
Dana Insentif Daerah		-	-		-
Dana Otonomi Khusus		-	-		-
Dana Keistimewaan		-	-		-
Dana Desa		-	-		-
JUMLAH PENDAPATAN TRANSFER PEMERINTAH PUSAT - LAINNYA		**-**	**-**		**-**
PENDAPATAN TRANSFER ANTAR DAERAH					
Pendapatan Bagi Hasil		-	-		-
Bantuan Keuangan		-	-		-
JUMLAH PENDAPATAN TRANSFER ANTAR DAERAH		**-**	**-**		**-**
TOTAL PENDAPATAN TRANSFER		**-**	**-**		**-**
LAIN-LAIN PENDAPATAN DAERAH YANG SAH					
Pendapatan Hibah		-	-		-
Pendapatan Dana Darurat		-	-		-
Pendapatan lainnya		-	-		-
JUMLAH LAIN - LAIN PENDAPATAN DAERAH YANG SAH		**-**	**-**		**-**
JUMLAH PENDAPATAN		**1,300,000,000.00**	**1,852,694,500.00**	**142.51**	**-**
BELANJA					
BELANJA OPERASI					
Belanja Pegawai		20,729,936,818.00	20,427,993,958.00	98.54	-
Belanja Barang dan Jasa		15,042,502,576.00	12,803,195,999.60	85.11	-
Belanja Bunga		-	-		-
Belanja Subsidi		-	-		-
Belanja Hibah		-	-		-

URAIAN	CATT.	ANGGARAN 2021	REALISASI 2021	%	REALISASI 2020
1	2	3	4	5	6
Belanja Bantuan Sosial		-	-		-
JUMLAH BELANJA OPERASI		**35,772,439,394.00**	**33,231,189,957.60**	**92.90**	**-**

URAIAN	CATT.	ANGGARAN 2021	REALISASI 2021	%	REALISASI 2020
1	2	3	4	5	6
BELANJA MODAL					
Belanja Modal Tanah		-	-		-
Belanja Modal Peralatan dan Mesin		1,502,552,126.00	1,303,202,081.99	86.73	-
Belanja Modal Gedung dan Bangunan		2,896,864,707.00	2,706,117,713.95	93.42	-
Belanja Modal Jalan, Irigasi dan Jaringan		1,310,600,000.00	1,227,324,661.40	93.65	-
Belanja Modal Aset Tetap Lainnya		-	-		-
Belanja Modal Aset Lainnya		-	-		-
JUMLAH BELANJA MODAL		**5,710,016,833.00**	**5,236,644,457.34**	**91.71**	**-**
BELANJA TAK TERDUGA					
Belanja Tak Terduga		-	-		-
JUMLAH BELANJA TAK TERDUGA		**-**	**-**		**-**
BELANJA TRANSFER					
Belanja Bagi Hasil Pajak Daerah kepada Pemerintah Kabupaten/Kota dan Desa		-	-		-
Belanja Bantuan Keuangan antar Daerah Provinsi		-	-		-
Belanja Bantuan Keuangan Daerah Provinsi ke Kabupaten/Kota		-	-		-
Belanja Bantuan Keuangan Daerah Provinsi atau Kabupaten/Kota kepada Desa		-	-		-
Belanja Transfer Dana Otonomi Khusus Provinsi kepada Kabupaten/Kota					
JUMLAH BELANJA TRANSFER		**-**	**-**		**-**
JUMLAH BELANJA		**41,482,456,227.00**	**38,467,834,414.94**	**92.73**	**-**
SURPLUS / DEFISIT		**(40,182,456,227.00)**	**(36,615,139,914.94)**	**91.12**	**-**
PEMBIAYAAN					
PENERIMAAN PEMBIAYAAN					
Penggunaan SiLPA		-	-		-
Pencairan Dana Cadangan		-	-		-
Penerimaan Pinjaman Daerah - Pemerintah Pusat		-	-		-
Penerimaan Pinjaman Daerah - Pemerintah Daerah Lainnya		-	-		-
Penerimaan Pinjaman Daerah - Lembaga Keuangan Bank		-	-		-
Penerimaan Pinjaman Daerah - Lembaga Keuangan Bukan Bank		-	-		-
Penerimaan Pinjaman Daerah - Masyarakat (Obligasi Daerah)					
Penerimaan Kembali Pemberian Pinjaman Daerah		-	-		-
Penerimaan Pembiayaan Lainnya		-	-		-
JUMLAH PENERIMAAN PEMBIAYAAN		**-**	**-**		**-**
PENGELUARAN PEMBIAYAAN					
Pembentukan Dana Cadangan		-	-		-
Penyertaan Modal Pemerintah Daerah		-	-		-
Pembayaran Pinjaman dari Pemerintah Pusat		-	-		-
Pembayaran Pinjaman dari Pemerintah Daerah Lainnya		-	-		-
Pembayaran Pinjaman dari Lembaga Keuangan Bank		-	-		-
Pembayaran Pinjaman dari Lembaga Keuangan Bukan Bank		-	-		-
Pembayaran Pinjaman dari Masyarakat (Obligasi Daerah)		-	-		-
Pemberian Pinjaman Daerah		-	-		-
Pengeluaran Pembiayaan Lainnya		-	-		-

URAIAN	CATT.	ANGGARAN 2021	REALISASI 2021	%	REALISASI 2020
1	2	3	4	5	6
JUMLAH PENGELUARAN PEMBIAYAAN		-	-		-
PEMBIAYAAN NETO		-	-		-
Sisa Lebih Pembiayaan Anggaran (SILPA)		(40,182,456,227.00)	(36,615,139,914.94)		-

PEKANBARU, 24 MEI 2022

KEPALA DINAS KELAUTAN DAN PERIKANAN
PROVINSI RIAU

Ir. H. HERMAN, M.Si
Pembina Utama Madya (IV/d)
NIP. 19630512 199303 1 006

PEMERINTAH PROVINSI RIAU
DINAS KELAUTAN DAN PERIKANAN PROVINSI RIAU
LAPORAN REALISASI ANGGARAN PENDAPATAN DAN BELANJA DAERAH
UNTUK TAHUN YANG BERAKHIR SAMPAI DENGAN 31 DESEMBER 2021 DAN 31 DESEMBER 2020
(Disajikan Dalam Rupiah)

Berdasarkan PP No. 71 Tahun 2010

URAIAN	CATT.	ANGGARAN 2021	REALISASI 2021	SISA ANGGARAN	%	REALISASI 2020
1	2	3	4	5	6	7
PENDAPATAN						
PENDAPATAN ASLI DAERAH						
Pendapatan Pajak Daerah		-	-	-		-
Pendapatan Retribusi Daerah		1,300,000,000.00	1,852,694,500.00	(552,694,500.00)	142.51	1,317,421,050.00
Pendapatan Hasil Pengelolaan Kekayaan Daerah yang		-	-	-		-
Lain-lain PAD yang sah		-	-	-		-
JUMLAH PENDAPATAN ASLI DAERAH		**1,300,000,000.00**	**1,852,694,500.00**	**(552,694,500.00)**	**142.51**	**1,317,421,050.00**
PENDAPATAN TRANSFER						
PENDAPATAN TRANSFER PEMERINTAH PUSAT - DANA						
Dana Bagi Hasil Pajak		-	-	-		-
Dana Bagi Hasil Sumber Daya Alam		-	-	-		-
Dana Alokasi Umum		-	-	-		-
Dana Alokasi Khusus		-	-	-		-
JUMLAH PENDAPATAN TRANSFER DANA		**-**	**-**	**-**		**-**
PENDAPATAN TRANSFER PEMERINTAH PUSAT -						
Dana Penyesuaian		-	-	-		-
JUMLAH PENDAPATAN TRANSFER PEMERINTAH		**-**	**-**	**-**		**-**
TOTAL PENDAPATAN TRANSFER		**-**	**-**	**-**		**-**
LAIN-LAIN PENDAPATAN DAERAH YANG SAH						
Pendapatan Hibah		-	-	-		-
Pendapatan Dana Darurat		-	-	-		-
Pendapatan lainnya		-	-	-		-
JUMLAH LAIN - LAIN PENDAPATAN DAERAH YANG		**-**	**-**	**-**		**-**
JUMLAH PENDAPATAN		**1,300,000,000.00**	**1,852,694,500.00**	**(552,694,500.00)**	**142.51**	**1,317,421,050.00**
BELANJA						
BELANJA OPERASI						
Belanja Pegawai		20,729,936,818.00	20,427,993,958.00	301,942,860.00	98.54	21,104,432,378.00
Belanja Barang dan Jasa		15,042,502,576.00	12,803,195,999.60	2,239,306,576.40	85.11	6,532,276,848.00
Belanja Bunga		-	-	-		-
Belanja Subsidi		-	-	-		-
Belanja Hibah		-	-	-		64,548,500.00
Belanja Bantuan Sosial		-	-	-		-
JUMLAH BELANJA OPERASI		**35,772,439,394.00**	**33,231,189,957.60**	**2,541,249,436.40**	**92.90**	**27,701,257,726.00**
BELANJA MODAL						
Belanja Modal Tanah		-	-	-		-
Belanja Modal Peralatan dan Mesin		1,502,552,126.00	1,303,202,081.99	199,350,044.01	86.73	994,618,900.00
Belanja Modal Gedung dan Bangunan		2,896,864,707.00	2,706,117,713.95	190,746,993.05	93.42	1,653,678,840.00
Belanja Modal Jalan, Irigasi dan Jaringan		1,310,600,000.00	1,227,324,661.40	83,275,338.60	93.65	248,686,680.00
Belanja Modal Aset Tetap Lainnya		-	-	-		-
Belanja Modal Aset Lainnya		-	-	-		-
JUMLAH BELANJA MODAL		**5,710,016,833.00**	**5,236,644,457.34**	**473,372,375.66**	**91.71**	**2,896,984,420.00**
BELANJA TAK TERDUGA						
Belanja Tak Terduga		-	-	-		-
JUMLAH BELANJA TAK TERDUGA		**-**	**-**	**-**		**-**
TRANSFER						
TRANSFER-BAGI HASIL PENDAPATAN KE KAB/KOTA						
Bagi Hasil Pajak ke Kabupaten/Kota		-	-	-		-
Bagi Hasil Retribusi ke Kabupaten/Kota		-	-	-		-
Bagi Hasil Pendapatan Lainnya ke Kabupaten/Kota				-		-
JUMLAH TRANSFER-BAGI HASIL PENDAPATAN KE		**-**	**-**			**-**
TRANSFER-BANTUAN KEUANGAN				**-**		
Bantuan Keuangan ke Pemerintah Daerah Lainnya		-	-	-		-
Bantuan Keuangan ke Desa		-	-	-		-
Bantuan Keuangan Lainnya				-		-
JUMLAH TRANSFER-BANTUAN KEUANGAN		**-**	**-**	**-**		**-**
JUMLAH TRANSFER		**-**	**-**			**-**
JUMLAH BELANJA DAN TRANSFER		**41,482,456,227.00**	**38,467,834,414.94**	**3,014,621,812.06**	**92.73**	**30,598,242,146.00**
SURPLUS / DEFISIT		**(40,182,456,227.00)**	**(36,615,139,914.94)**	**(3,567,316,312.06)**	**91.12**	**(29,280,821,096.00)**
PEMBIAYAAN						
PENERIMAAN PEMBIAYAAN						
Penggunaan SiLPA		-	-	-		-
Pencairan Dana Cadangan		-	-	-		-
Penerimaan Pinjaman Daerah dan Obligasi Daerah		-	-	-		
Penerimaan Kembali Investasi Non Permanen		-	-	-		-
Penerimaan Kembali Piutang TGR		-	-	-		
JUMLAH PENERIMAAN PEMBIAYAAN		**-**	**-**	**-**		**-**
PENGELUARAN PEMBIAYAAN						
Pembentukan Dana Cadangan		-	-	-		-
Penyertaan Modal Pemerintah Daerah		-	-	-		-
Pembayaran Utang Kepada Pihak Ketiga		-	-	-		
JUMLAH PENGELUARAN PEMBIAYAAN		**-**	**-**	**-**		**-**
PEMBIAYAAN BERSIH		**-**	**-**	**-**		**-**
Sisa Lebih Pembiayaan Anggaran (SILPA)		**(40,182,456,227.00)**	**(36,615,139,914.94)**	**(3,567,316,312.06)**		**(29,280,821,096.00)**

PEKANBARU, 24 MEI 2022
KEPALA DINAS KELAUTAN DAN PERIKANAN
PROVINSI RIAU

Ir. H. HERMAN, M.Si
Pembina Utama Madya (IV/d)
NIP. 19630512 199303 1 006

PEMERINTAH PROVINSI RIAU
DINAS KELAUTAN DAN PERIKANAN
LAPORAN OPERASIONAL
Untuk Tahun Yang Berakhir Sampai Dengan 31 Desember 2021 dan 31 Desember 2020
(Disajikan dalam rupiah)

Berdasarkan PP No. 71 Tahun 2010

URAIAN	Catt	31 Desember 2021	31 Desember 2020	Kenaikan / Penurunan	(%)
1		2	3	4=2-3	5=4/3
KEGIATAN OPERASIONAL					
PENDAPATAN					
Pendapatan Asli Daerah					
Pendapatan Pajak Daerah		-	-	-	
Pendapatan Retribusi Daerah		1,852,694,500.00	1,309,011,050.00	543,683,450.00	41.53
Pendapatan Hasil Pengelolaan Kekayaan Daerah yang Dipisahkan		-	-	-	
Lain-lain PAD Yang Sah		-	-	-	
Jumlah Pendapatan Asli Daerah		**1,852,694,500.00**	**1,309,011,050.00**	**543,683,450.00**	41.53
Pendapatan Transfer					
Transfer Pemerintah Pusat - Dana Perimbangan					
Bagi Hasil Pajak		-	-	-	
Bagi Hasil Bukan Pajak/Sumber Daya Alam		-	-	-	
Dana Alokasi Umum (DAU)		-	-	-	
Dana Alokasi Khusus (DAK)		-	-	-	
Jumlah Pendapatan Transfer Dana Perimbangan		**-**	**-**	**-**	
Pendapatan Transfer Pemerintah Pusat - Lainnya					
Dana Otonomi Khusus		-	-	-	
Dana Penyesuaian		-	-	-	
Jumlah Pendapatan Transfer Lainnya		**-**	**-**	**-**	
Jumlah Pendapatan Transfer		**-**	**-**	**-**	
Lain-lain Pendapatan yang Sah					
Pendapatan Hibah		-	-	-	
Dana Darurat		-	-	-	
Pendapatan Lainnya		-	-	-	
Jumlah Lain-lain Pendapatan yang Sah		**-**	**-**	**-**	
JUMLAH PENDAPATAN		**1,852,694,500.00**	**1,309,011,050.00**	**543,683,450.00**	41.53
BEBAN					
Beban Pegawai		20,427,993,958.00	21,104,432,378.00	(676,438,420.00)	(3.21)
Beban Persediaan		6,807,199,191.60	1,563,446,794.00	5,243,752,397.60	335.40
Beban Barang		258,069,532.00	274,136,500.00	(16,066,968.00)	(5.86)
Beban Jasa		3,751,072,895.00	4,147,771,304.00	(396,698,409.00)	(9.56)
Beban Pemeliharaan		677,823,887.00	122,007,500.00	555,816,387.00	455.56
Beban Perjalanan Dinas		1,142,411,719.00	809,568,433.00	332,843,286.00	41.11
Beban Barang BLUD		-	-	-	
Beban Barang yang Diserahkan Kepada Masyarakat/Pihak Ketiga		-	-	-	
Beban Bunga		-	-	-	
Beban Subsidi		-	-	-	
Beban Hibah		-	-	-	
Beban Bantuan Sosial		-	-	-	
Beban Penyisihan Piutang		-	-	-	
Beban Penyusutan dan Amortisasi		4,329,339,383.04	4,933,411,246.75	(604,071,863.71)	(12.24)
Beban Lain-lain			6,116,000.00	(6,116,000.00)	(100.00)
Jumlah Beban Operasi		**37,393,910,565.64**	**32,960,890,155.75**	**4,433,020,409.89**	**13.45**
Beban Trasfer Bagi Hasil Pendapatan dan Bantuan Keuangan					
Beban Transfer Bagi Hasil Pajak Daerah		-	-	-	
Beban Trasfer Bagi Hasil Pendapatan Lainya				**-**	
Beban Transfer Bantuan Keuangan ke Pemerintah Daerah Lainnya		-	-	-	
Beban Transfer Bantuan Keuangan ke Desa		-	-	-	
Beban Transfer Bantuan Keuangan Lainnya -Partai Politik			-	-	
Jumlah Beban Transfer Bagi Hasil Pendapatan dan Bantuan Keuangan		**-**	**-**	**-**	
JUMLAH BEBAN		**37,393,910,565.64**	**32,960,890,155.75**	**4,433,020,409.89**	**13.45**
SURPLUS/DEFISIT DARI KEGIATAN OPERASIONAL		**(35,541,216,065.64)**	**(31,651,879,105.75)**	**(3,889,336,959.89)**	**12.29**

URAIAN	Catt	31 Desember 2021	31 Desember 2020	Kenaikan / Penurunan	(%)
1		2	3	4=2-3	5=4/3
SURPLUS NON OPERASIONAL					
Surplus Penjualan Aset non Lancar		-	-	-	
Surplus Penyelesaian Kewajiban Jangka Panjang		-	-	-	
Surplus Penyelesaian Kewajiban Jangka Pendek			-	-	
Surplus dari Kegiatan non Operasional Lainnya			-	-	
Jumlah Surplus non Operasional		**-**	-	**-**	
DEFISIT NON OPERASIONAL			-		
Defisit Penjualan Aset non Lancar		-	-	-	
Defisit Penyelesaian Kewajiban Jangka Pendek			-	-	
Defisit Penyelesaian Kewajiban Jangka Panjang		-	-	-	
Defisit dari Kegiatan non Operasional Lainnya			-	-	
Jumlah Defisit non Operasional		**-**	**-**	**-**	
SURPLUS/DEFISIT DARI KEGIATAN NON OPERASIONAL		**-**	**-**	**-**	
Surplus/Defisit sebelum Pos Luar Biasa		**(35,541,216,065.64)**	**(31,651,879,105.75)**	**(3,889,336,959.89)**	**12.29**
POS LUAR BIASA					
Pendapatan Luar Biasa			-	-	
Jumlah Pendapatan Luar Biasa		**-**	**-**	**-**	
Beban Luar Biasa			-	-	
Jumlah Beban Luar Biasa		**-**	**-**	**-**	
Pos Luar Biasa		**-**	**-**	**-**	
SURPLUS/DEFISIT LO		**(35,541,216,065.64)**	**(31,651,879,105.75)**	**(3,889,336,959.89)**	**12.29**

PEKANBARU, 24 MEI 2022

KEPALA DINAS KELAUTAN DAN PERIKANAN

PROVINSI RIAU

Ir. H. HERMAN, M.Si

Pembina Utama Madya (IV/d)

NIP. 19630512 199303 1 006

PEMERINTAH PROVINSI RIAU
DINAS KELAUTAN DAN PERIKANAN
N E R A C A
PER 31 DESEMBER 2021 DAN 31 DESEMBER 2020

(Disajikan dalam Rupiah)

Berdasarkan PP No. 71 Tahun 2010

URAIAN	Catt	31 DESEMBER 2021	31 DESEMBER 2020
1	2	3	4
ASET			
ASET LANCAR			
Kas dan Setara Kas		4,272.00	600,000.00
Kas di Kas Daerah	5.5.1	-	-
Kas di Bendahara Penerimaan	5.5.2	-	600,000.00
Kas di Bendahara Pengeluaran	5.5.3	-	-
Kas di BLUD	5.5.4	-	-
Kas Dana BOS	5.5.5	-	-
Kas Dana Kapitasi pada FKTP	5.5.5	-	-
Kas Lainnya	5.5.5	4,272.00	-
Setara Kas	5.5.5	-	-
Piutang		-	-
Piutang Pendapatan		-	-
Piutang Pajak Daerah		-	-
Piutang Retribusi Daerah	5.5.6	-	-
Piutang Hasil Pengelolaan Kekayaan Daerah yang Dipisahkan	5.5.7	-	-
Piutang Lain-lain PAD yang Sah	5.5.8	-	-
Piutang Transfer Pemerintah Pusat	5.5.9	-	-
Piutang Transfer Antar Daerah		-	-
Piutang Lain-lain		-	-
Bagian Lancar Tagihan Jangka Panjang	5.5.10	-	-
Bagian Lancar Tagihan Pinjaman Jangka Panjang		-	-
Bagian Lancar Tagihan Penjualan Angsuran	5.5.11	-	-
Bagian Lancar Tuntutan Ganti Kerugian Daerah	5.5.12	-	-
Uang Muka	5.5.13	-	-
Penyisihan Piutang	5.5.14	-	-
Beban Dibayar Dimuka	5.5.15	-	-
Persediaan	5.5.16	521,173,590.00	330,794,588.00
Jumlah Aset Lancar		**521,177,862.00**	**331,394,588.00**
INVESTASI JANGKA PANJANG			
Investasi Jangka Panjang Non Permanen			
Investasi Dana Bergulir Bersih		-	-
Dana Bergulir	5.5.17	-	-
Dana Bergulir Diragukan Tertagih	5.5.18	-	-
Investasi Jangka Panjang Non Permanen Lainnya		-	-
Investasi Non Permanen Lainnya	5.5.19	-	-
Investasi Non Permanen Lainnya Diragukan Tertagih	5.5.20	-	-
Jumlah Investasi Nonpermanen		-	-
Investasi Jangka Panjang Permanen			
Penyertaan Modal Pemerintah Daerah	5.5.21	-	-
Investasi Permanen Lainnya	5.5.22	-	-
Jumlah Investasi Permanen		-	-
Jumlah Investasi Jangka Panjang		**-**	**-**

URAIAN	Catt	31 DESEMBER 2021	31 DESEMBER 2020
1	2	3	4
ASET TETAP			
Tanah	5.5.23	22,662,778,000.00	21,979,698,000.00
Peralatan dan Mesin	5.5.24	77,277,129,608.01	79,022,250,517.03
Gedung dan Bangunan	5.5.25	51,116,404,765.01	33,069,043,363.26
Jalan, Irigasi dan Jaringan	5.5.26	39,417,003,537.77	48,350,240,772.18
Aset Tetap Lainnya	5.5.27	3,090,750,947.37	2,617,300,947.37
Konstruksi Dalam Pengerjaan	5.5.28	2,362,426,100.00	2,362,426,100.00
Akumulasi Penyusutan Aset Tetap	5.5.29	(103,763,208,540.32)	(100,064,572,649.13)
Jumlah Aset Tetap		**92,163,284,417.84**	**87,336,387,050.71**
ASET LAINNYA			
Tagihan Jangka Panjang	5.5.30	-	-
Tagihan Penjualan Angsuran	5.5.31	-	-
Tuntutan Ganti Kerugian Daerah	5.5.32	-	-
Kemitraan dengan Pihak Ketiga	5.5.33	-	-
Aset Tidak Berwujud	5.5.34	220,800,000.00	220,800,000.00
Akumulasi Amortisasi Aset Tidak Berwujud	5.5.35	(171,000,000.00)	(171,000,000.00)
Aset Lain-lain	5.5.36	18,263,697,333.76	14,218,222,164.64
Akumulasi Penyusutan Aset Lain-lain	5.5.37	(13,170,719,228.66)	(9,494,906,439.64)
Jumlah Aset Lainnya		**5,142,778,105.10**	**4,773,115,725.00**
JUMLAH ASET		**97,827,240,384.94**	**92,440,897,363.71**
KEWAJIBAN			
KEWAJIBAN JANGKA PENDEK			
Utang Perhitungan Pihak Ketiga (PFK)	5.5.38	-	-
Pendapatan Diterima Dimuka	5.5.39	-	-
Utang Belanja	5.5.40	97,190,119.00	92,663,985.00
Utang Jangka Pendek Lainnya	5.5.41	-	-
Jumlah Kewajiban Jangka Pendek		**97,190,119.00**	**92,663,985.00**
JUMLAH KEWAJIBAN		**97,190,119.00**	**92,663,985.00**
EKUITAS			
EKUITAS	**5.5.42**	**97,730,050,265.94**	**92,348,233,378.71**
JUMLAH KEWAJIBAN DAN EKUITAS		**97,827,240,384.94**	**92,440,897,363.71**

PEKANBARU, 24 MEI 2022
KEPALA DINAS KELAUTAN DAN PERIKANAN
PROVINSI RIAU

Ir. H. HERMAN, M.Si
Pembina Utama Madya (IV/d)
NIP. 19630512 199303 1 006

PEMERINTAH PROVINSI RIAU

DINAS KELAUTAN DAN PERIKANAN

N E R A C A

PER 31 DESEMBER 2021 DAN 31 DESEMBER 2020

(Disajikan dalam rupiah)

Berdasarkan PERMENDAGRI No. 77 Tahun 2020

URAIAN	31 DESEMBER 2021	31 DESEMBER 2020
1	2	3
ASET		
ASET LANCAR		
Kas dan Setara Kas	4,272.00	600,000.00
Kas di Kas Daerah	-	-
Kas di Bendahara Penerimaan	-	600,000.00
Kas di Bendahara Pengeluaran	-	-
Kas di BLUD	-	-
Kas Dana BOS	-	-
Kas Dana Kapitasi pada FKTP	-	-
Kas Lainnya	4,272.00	-
Setara Kas	-	-
Piutang Pajak	-	-
Piutang Retribusi	-	-
Piutang Hasil Pengelolaan Kekayaan Daerah yang Dipisahkan	-	-
Piutang Lain-lain PAD yang Sah	-	-
Piutang Transfer Pemerintah Pusat	-	-
Piutang Transfer Antar Daerah	-	-
Piutang Lainnya	-	-
Penyisihan Piutang	-	-
Beban Dibayar Dimuka	-	-
Persediaan	521,173,590.00	330,794,588.00
Jumlah Aset Lancar	**521,177,862.00**	**331,394,588.00**
INVESTASI JANGKA PANJANG		
Investasi Non Permanen		
Investasi kepada BUMN	-	-
Investasi kepada BUMD	-	-
Investasi dalam Obligasi	-	-
Investasi dalam Proyek Pembangunan	-	-
Dana Bergulir	-	-
Dana Bergulir Diragukan Tertagih	-	-
Investasi Non Permanen Lainnya	-	-
Investasi Non Permanen Lainnya Diragukan Tertagih	-	-
Jumlah Investasi Non Permanen	-	-
Investasi Permanen		
Penyertaan Modal Pemerintah Daerah	-	-
Investasi - Pemberian Pinjaman Daerah	-	-
Investasi Permanen Lainnya	-	-
Jumlah Investasi Permanen	-	-
Jumlah Investasi Jangka Panjang	**-**	**-**
ASET TETAP		
Tanah	22,662,778,000.00	21,979,698,000.00
Peralatan dan Mesin	77,277,129,608.01	79,022,250,517.03
Gedung dan Bangunan	51,116,404,765.01	33,069,043,363.26
Jalan, Jaringan dan instalasi	39,417,003,537.77	48,350,240,772.18
Aset Tetap Lainnya	3,090,750,947.37	2,617,300,947.37
Konstruksi Dalam Pengerjaan	2,362,426,100.00	2,362,426,100.00
Akumulasi Penyusutan	(103,763,208,540.32)	(100,064,572,649.13)
Jumlah Aset Tetap	**92,163,284,417.84**	**87,336,387,050.71**
DANA CADANGAN		
Dana Cadangan	-	-
Jumlah Dana Cadangan	**-**	**-**
ASET LAINNYA		
Tagihan Jangka Panjang	-	-
Tagihan Penjualan Angsuran	-	-
Tuntutan Ganti Kerugian Daerah	-	-
Kemitraan dengan Pihak Ketiga	-	-
Aset Tidak Berwujud	220,800,000.00	220,800,000.00
Aset Lain-lain	18,263,697,333.76	14,218,222,164.64
Akumulasi Amortisasi Aset Tidak Berwujud	(171,000,000.00)	(171,000,000.00)
Akumulasi Penyusutan Aset Lainnya	(13,170,719,228.66)	(9,494,906,439.64)
Jumlah Aset Lainnya	**5,142,778,105.10**	**4,773,115,725.00**
JUMLAH ASET	**97,827,240,384.94**	**92,440,897,363.71**

URAIAN	31 DESEMBER 2021	31 DESEMBER 2020
1	2	3
KEWAJIBAN		
KEWAJIBAN JANGKA PENDEK		
Utang Perhitungan Pihak Ketiga (PFK)	-	-
Utang Bunga	-	-
Utang Pinjaman jangka Pendek	-	-
Bagian Lancar Utang Jangka Panjang	-	-
Pendapatan Diterima Dimuka	-	-
Utang Belanja	97,190,119.00	92,663,985.00
Utang Jangka Pendek Lainnya	-	-
Jumlah Kewajiban Jangka Pendek	**97,190,119.00**	**92,663,985.00**
Utang kepada Pemerintah Pusat	-	-
Utang kepada Lembaga Keuangan Bank	-	-
Utang kepada Lembaga Keuangan Bukan Bank	-	-
Utang kepada Masyarakat (Obligasi)	-	-
Premium (Diskonto) Obligasi		
Jumlah Kewajiban Jangka Panjang	**-**	**-**
JUMLAH KEWAJIBAN	**97,190,119.00**	**92,663,985.00**
EKUITAS		
EKUITAS	**97,730,050,265.94**	**92,348,233,378.71**
JUMLAH EKUITAS	**97,730,050,265.94**	**92,348,233,378.71**
JUMLAH KEWAJIBAN DAN EKUITAS	**97,827,240,384.94**	**92,440,897,363.71**

PEKANBARU, 24 MEI 2022
KEPALA DINAS KELAUTAN DAN PERIKANAN
PROVINSI RIAU

Ir. H. HERMAN, M.Si
Pembina Utama Madya (IV/d)
NIP. 19630512 199303 1 006

PEMERINTAH PROVINSI RIAU
DINAS KELAUTAN DAN PERIKANAN
LAPORAN PERUBAHAN EKUITAS
UNTUK TAHUN YANG BERAKHIR SAMPAI DENGAN
31 DESEMBER 2021 DAN 31 DESEMBER 2020
(Disajikan dalam Rupiah)

URAIAN	Catt	2021	2020
1	2	3	4
EKUITAS AWAL	5.4	92,348,233,378.71	101,156,302,336.55
SURPLUS/DEFISIT LO	5.4	(35,541,216,065.64)	(31,651,879,105.75)
RK-PPKD		46,706,916,701.94	22,178,908,657.21
Jumlah Ekuitas Akhir Sebelum Dampak Kumulatif		**103,513,934,015.01**	**91,683,331,888.01**
DAMPAK KUMULATIF PERUBAHAN KEBIJAKAN/KESALAHAN MENDASAR	**5.4**	**(5,783,883,749.07)**	**664,901,490.70**
Koreksi Nilai Persediaan	5.4.1	-	-
Lain-lain	5.4.2	(5,783,883,749.07)	664,901,490.70
Koreksi Pencatatan Aset Lancar	5.4.2.1	-	-
Koreksi Pencatatan Penyisihan Aset Lancar	5.4.2.2	-	42,050.00
Koreksi Pencatatan Investasi	5.4.2.3	-	-
Koreksi Pencatatan Penyisihan Investasi	5.4.2.3	-	-
Koreksi Pencatatan Aset Tetap	5.4.2.3	525,000,000.00	286,800,000.00
Koreksi Pencatatan Aset Lainnya	5.4.2.4	-	-
Koreksi Pencatatan Penyusutan Aset Tetap	5.4.2.5	(6,308,883,749.07)	378,059,440.70
Koreksi Pencatatan Amortisasi Aset Lainnya	5.4.2.6	-	-
Koreksi Pencatatan Kewajiban	5.4.2.7	-	-
Koreksi Lain-lain			
EKUITAS AKHIR	**5.4**	**97,730,050,265.94**	**92,348,233,378.71**

PEKANBARU, 24 MEI 2022
KEPALA DINAS KELAUTAN DAN PERIKANAN
PROVINSI RIAU

Ir. H. HERMAN, M.Si
Pembina Utama Madya (IV/d)
NIP. 19630512 199303 1 006

BAB 1
PENDAHULUAN

1.1. MAKSUD DAN TUJUAN PENYUSUNAN LAPORAN KEUANGAN

Dalam rangka pengelolaan keuangan daerah yang efektif, efisien, transparan dan akuntabel, maka telah ditetapkan peraturan serta sistem dan prosedur pengelolaan keuangan daerah. Pengelolaan keuangan daerah sebagaimana dimaksud merupakan subsistem dari sistem pengelolaan keuangan Negara dan merupakan elemen pokok dalam penyelenggaraan pemerintahan daerah.

Organisasi Perangkat Daerah (OPD) merupakan elemen pemerintahan daerah yang telah diberi kewenangan mengelola anggaran dan barang milik daerah. Dengan demikian diwajibkan mengelola keuangannya sesuai aturan, sistem dan prosedur yang telah ditetapkan dengan baik. Penatausahaan keuangan pada Organisasi Perangkat Daerah (OPD) merupakan subsistem dari Pengelolaan Keuangan Daerah. Dengan demikian tujuan penyusunan Laporan Keuangan Organisasi Perangkat Daerah (OPD) dimaksud agar dapat dinilai anggaran dan kinerja dari masing-masing OPD serta penyelenggaran pemerintahan daerah dapat berjalan dengan baik agar dapat dinilai atau diukur. Pengelolaan anggaran OPD yang baik akan berpengaruh pada peningkatan profesionalisme dalam penyelenggaraan tugas pemerintah daerah yang akan berdampak pula pada peningkatan pelayanan dan kesejahteraan masyarakat.

Laporan Keuangan Dinas Kelautan dan Perikanan Provinsi Riau Tahun Anggaran 2021 ini disajikan secara lengkap sebagai salah satu wujud transparansi dan akuntabilitas, sebagaimana diamanatkan dalam tata kelola yang baik (good governance). Sedangkan tujuan Catatan atas Laporan Keuangan adalah menyajikan informasi penjelasan pos-pos Laporan Keuangan dalam rangka pengungkapan yang memadai.

Laporan Keuangan ini disusun dan disampaikan kepada Gubernur Riau sebagai pertanggungjawaban pengelolaan Anggaran Pendapatan dan Belanja Daerah (APBD) Dinas Kelautan dan Perikanan Tahun Anggaran 2021 yang mana telah diselenggarakan berdasarkan standar akuntansi pemerintahan dan sistem pengendalian intern yang memadai, serta sesuai dengan peraturan perundang-undangan yang berlaku.

1.2. LANDASAN HUKUM PENYUSUNAN LAPORAN KEUANGAN

Penyusunan Laporan Keuangan didasarkan pada **:**

a. Undang-undang Nomor 17 Tahun 2003 tentang Keuangan Negara (Lembaran Negara Republik Indonesia Tahun 2003 Nomor 47, Tambahan Lembaran Negara Nomor 4286);

b. Undang-undang Nomor 1 Tahun 2004 tentang Perbendaharaan Negara (Lembaran Negara Republik Indonesia Tahun 2004 Nomor 5, Tambahan Lembaran Negara Nomor 4355);

c. Undang-undang Nomor 33 Tahun 2004 tentang Perimbangan Keuangan Antara Pemerintah Pusat dan Daerah (Lembaran Negara Republik Indonesia Tahun 2004 Nomor 126, Tambahan Lembaran Negara Nomor 4438);

d. Undang-undang Republik Indonesia Nomor 15 Tahun 2004 tentang Pemeriksaan Pengelolaan dan tanggungjawab Keuangan Negara (Lembaran Negara Republik Indonesia Tahun 2004 Nomor 66, Tambahan Lembaran Negara Republik Indonesia Nomor 4400);

e. Undang-Undang Republik Indonesia Nomor 23 Tahun 2014 tentang Pemerintahan Daerah (Lembaran Negara Republik Indonesia Tahun 2014 Nomor 244, Tambahan Lembaran Negara Republik Indonesia Nomor 5587), Sebagaimana telah diubah beberapa kali terakhir dengan Undang-Undang Republik Indonesia Nomor 9 Tahun 2015 tentang perubahan kedua atas Undang-Undang Nomor 23 Tahun 2014 tentang Pemerintah Daerah (Lembaran Negara Republik Indonesia Tahun 2015 Nomor 58, Tambahan Lembaran Negara Republik Indonesia Nomor 5679)

f. Peraturan Pemerintah Nomor 58 Tahun 2005 tentang Pengelolaan dan Pertanggung jawaban Keuangan Daerah;

g. Peraturan Pemerintah Nomor 71 Tahun 2010 tentang Standar Akuntansi Pemerintahan;

h. Peraturan Pemerintah Nomor 12 Tahun 2019 tentang Pengelolaan Keuangan Daerah (Lembaran Negara Republik Indonesia Tahun 2020 Nomor 42, Tambahan Lembaran Negara Republik Indonesia Nomor 6322);

i. Peraturan Menteri Dalam Negeri Nomor 64 Tahun 2013 Tentang penerapan Standar Akuntansi pemerintah Berbasis Akrual Pada Pemerintah Daerah;

j. Peraturan Menteri Dalam Negeri Republik Indonesia Nomor 77 Tahun 2020 tentang Pedoman Teknis Pengelolaan Keuangan Daerah;

k. Peraturan Daerah Provinsi Riau No. 6 Tahun 2016 tentang Pokok Pengelolaan Keuangan Daerah Provinsi Riau;

l. Peraturan Daerah Provinsi Riau Nomor 5 Tahun 2020 tentang Anggaran Pendapatan Belanja Daerah Provinsi Riau Tahun Anggaran 2021 (Lembaran Daerah Provinsi Riau Tahun 2020 Nomor 5);

m. Peraturan Gubernur Riau No. 41 tahun 2014 tentang Kebijakan Akuntasi Pemerintah Provinsi Riau Berbasis Akrual;

n. Peraturan Gubernur Riau No. 56 Tahun 2015 tentang Perubahan Ketiga Atas Peraturan Gubernur Riau no. 55 Tahun 2010 Tentang Sistem dan Prosedur Pengelolaan Keuangan Daerah Provinsi Riau

o. Peraturan Gubernur Riau Nomor Nomor 73 Tahun 2020 tentang Perubahan atas Peraturan Gubernur Riau No. 84 Tahun 2016 tentang Kedudukan, Susunan Organisasi, Tugas dan Fungsi, serta Tata Kerja Dinas Kelautan dan Perikanan Provinsi Riau

p. Peraturan Gubernur Riau Nomor 74 Tahun 2020 tanggal 30 Desember 2020 tentang Penjabaran Anggaran Pendapatan Belanja Daerah Provinsi Riau Tahun Anggaran 2021 (Berita Daerah Provinsi Riau Tahun 2020 Nomor 75);

1.3. SISTEMATIKA PENULISAN CATATAN ATAS LAPORAN KEUANGAN

Laporan Keuangan ini mencakup seluruh transaksi keuangan yang dikelola oleh Dinas Kelautan dan Perikanan Provinsi Riau yang berasal dari dana APBD Tahun Anggaran 2021. Laporan Keuangan Dinas Kelautan dan Perikanan Provinsi Riau terdiri dari Laporan Realisasi Anggaran Pendapatan dan Belanja Daerah dan Prognosis 6 (enam) bulan berikutnya, Neraca, Laporan Operasional, Laporan Perubahan Ekuitas dan Catatan Atas Laporan Keuangan, dengan sistematika penyusunan sebagai berikut:

Bab. 1 Pendahuluan

Memuat maksud dan tujuan penyusunan Laporan Keuangan, landasan hukum penyusunan Laporan Keuangan, dan sistematika penulisan Catatan atas Laporan Keuangan (CaLK)

Bab. 2 Ekonomi Makro dan Kebijakan Keuangan

Memuat gambaran Ekonomi Makro terkait pembangunan kelautan dan perikanan di Provinsi Riau, kebijakan keuangan yang berlaku pada Pemerintah Provinsi Riau

Bab. 3 Penyajian Ikhtisar Pencapaian Kinerja Keuangan

Memuat Ikhtisar Pencapaian Kinerja Keuangan Dinas Kelautan dan Perikanan Provinsi Riau yang terdiri dari ikhtisar realisasi pencapaian target kinerja keuangan serta hambatan atau kendala yang dihadapi.

Bab. 4 Kebijakan Akuntansi

Kebijakan akuntansi yang menjadi dasar peLaporan Keuangan Dinas Kelautan dan Perikanan Provinsi Riau yaitu entitas akuntansi/ entitas pelaporan keuangan, basis akuntansi dan basis pengukuran yang mendasari penyusunan Laporan Keuangan Dinas Kelautan dan Perikanan serta penerapan kebijakan akuntansi berkaitan dengan ketentuan yang ada dalam standar akuntansi pemerintahan pada Dinas Kelautan dan Perikanan Provinsi Riau.

Bab. 5 Penjelasan Pos-pos Laporan Keuangan

Rincian dan penjelasan masing-masing pos-pos Laporan Keuangan Dinas Kelautan dan Perikanan, yaitu rincian dan penjelasan masing-masing pos peLaporan Keuangan Dinas Kelautan dan Perikanan Provinsi Riau yang terdiri dari Laporan Realisasi Anggaran, Laporan Operasional, Laporan Perubahan Ekuitas dan Neraca.

Bab. 6 Penjelasan Atas Informasi – informasi Non Keuangan

Dinas Kelautan dan Perikanan Provinsi Riau, seperti domisili dan bentuk hukum Dinas Kelautan dan Perikanan Provinsi Riau, penjelasan mengenai sifat operasi Dinas Kelautan dan Perikanan Provinsi Riau.

Bab. 7 Penutup

BAB 2
EKONOMI MAKRO, KEBIJAKAN KEUANGAN DAN PENCAPAIAN TARGET KINERJA APBD

2.1. EKONOMI MAKRO

Provinsi Riau memiliki keunggulan komparatif karena letaknya yang strategis. Pertama, Provinsi Riau dekat dengan negara-negara ASEAN, terutama Singapore, Malaysia dan Thailand. Kedua, Provinsi Riau terletak dirute perdagangan dan pelayaran internasional di Asia-Pacifik. Ketiga, lokasi Provinsi Riau dekat dengan Singapore yang merupakan salah satu pusat perdagangan dunia. Keempat, Provinsi Riau terletak di tengah Pulau Sumatera, dilewati lintas Barat dan lintas Timur.

Selain letaknya yang strategis, Provinsi Riau selama ini dikenal sebagai provinsi yang kaya dengan sumberdaya alam. Salah satu sumber daya alam yang dimiliki Provinsi Riau adalah sumberdaya perikanan baik darat (air tawar) maupun laut. Arah Kebijakan Pembangunan Lima Tahunan Provinsi Riau 2019 - 2024 pada tahun 2021 yaitu Memantapkan Pengembangan Industri, Pertanian, Pariwisata Yang Mendorong Perdagangan Dan Jasa Untuk Meningkatkan Daya Saing Ekonomi. Prioritas Pembangunan Daerah Provinsi Riau Tahun 2021 dengan tema: Mempercepat Pemulihan Ekonomi dan Reformasi Sosial melalui Pemantapan Industri, Pertanian, Pariwisata yang mendorong Perdagangan dan Jasa.

Pertumbuhan ekonomi Provinsi Riau (y on y) Triwulan III Tahun 2021 sebesar 4,10%, kalau dibandingkan dengan triwulan II 2021 (q to q) meningkat 4,59%, lebih baik dari Pertumbuhan Ekonomi Nasional 1,55% (q-to-q). Pertumbuhan PRDRB Riau meningkat 5,84% dari -1,74 pada tahun 2020 menjadi 4,10% pada tahun 2021 untuk triwulan III.

Pertumbuhan ekonomi Provinsi Riau (y on y) berdasarkan lapangan usaha yang mengalami pertumbuhan signifikan: Jasa Kesehatan dan Kegiatan Sosial 16,34% dan Jasa Perusahaan 15,96%, Industri Pengolahan 5,41%, Pertanian, Kehutanan dan Perikanan 8,43% serta Lapangan Usaha lainnya 12,85 %, meliputi: Pengadaan Listrik dan Gas 7,60%; serta Penyediaan Akomodasi dan Makan Minum 6,05%.

Perekonomian Riau masih didominasi (93,78%) oleh 5 (lima) Lapangan Usaha, yaitu: 1) Industri Pengolahan 27,91%; 2) Pertanian, Kehutanan, dan Perikanan 27,20%; 3) Pertambangan dan Penggalian 20,12%; 4) Perdagangan Besar dan Eceran, Reparasi Mobil dan Sepeda Motor 9,63%; dan 5) Konstruksi 8,92%.

Gambar 2.1. PDRB Provinsi Riau Triwulan III Tahun 2021

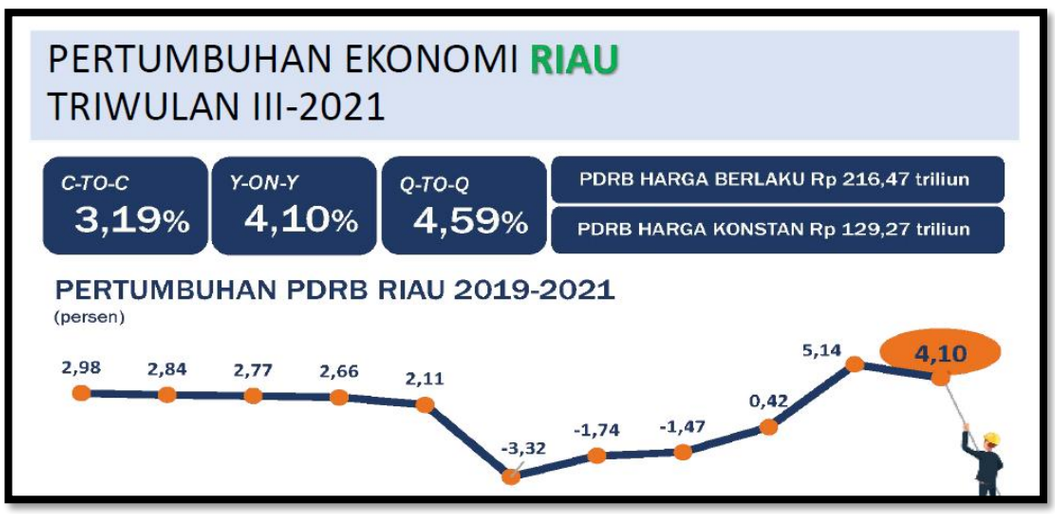

Sumber: Refleksi Akhir Tahun 2021 Pembangunan Provinsi Riau

Provinsi Riau merupakan provinsi dengan PDRB terbesar ke-6 di Indonesia atau terbesar ke-2 di luar Pulau Jawa. Kontribusi PDRB Provinsi Riau terhadap total PDRB seluruh provinsi di Indonesia sebesar 4,62 persen. PDRB tanpa Migas Provinsi Riau Tahun 2020 sebesar Rp624,87 triliun (ADHB) dan Rp422,79 triliun (ADHK). Sedangkan PDRB Provinsi Riau Tahun 2019 sebesar Rp602,69 triliun (ADHB) dan Rp423,63 triliun (ADHK) dapat dilihat pada gambar 2 berikut

Gambar 2.2. Provinsi dengan PDRB Terbesar Se-Indonesia Tahun 2020

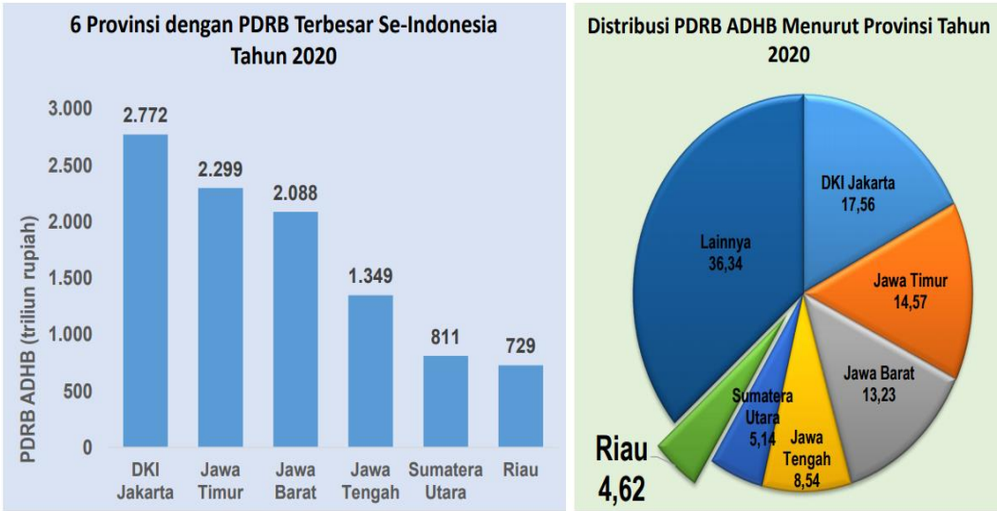

Sumber: BPS Provinsi Riau Tahun 2021

Gambar 2.3. Perbandingan Laju Pertumbuhan PDRB Provinsi-Provinsi di Pulau Sumatra Tahun 2020

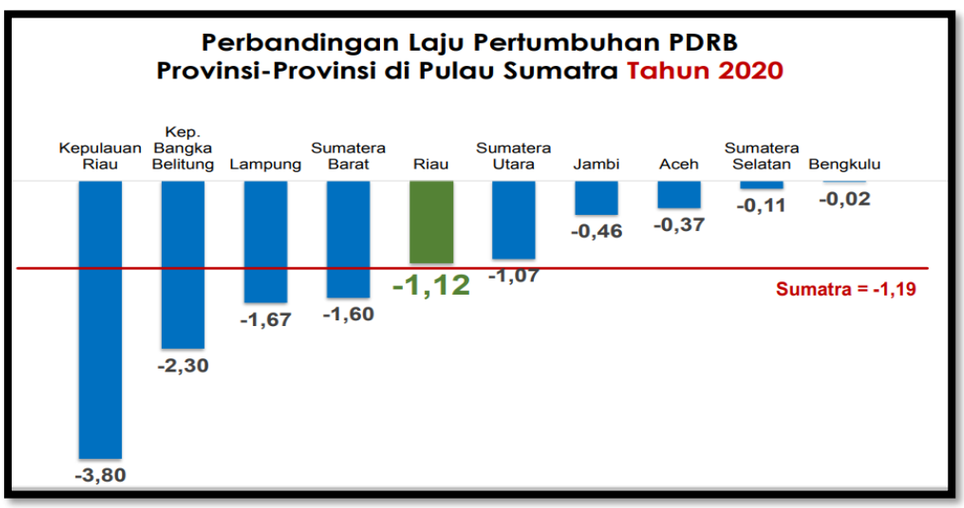

Sumber: BPS Provinsi Riau Tahun 2021

Berdasarkan Struktur PRDB dan Pertumbuhan Ekonomi Menurut Lapangan Usaha Triwulan IV Tahun 2020, Perekonomian Provinsi Riau triwulan IV Tahun 2020 turun 1,47 persen jika dibanding triwulan IV tahun 2019 dimana pertumbuhan tertinggi ada pada jasa kesehatan dan kegiatan sosial (12,20 persen), informasi dan komunikasi (10,47 persen), Pengadaan Listrik dan Gas (8,19 persen) dengan distribusi terbesar pada Industri Pengolahan (28,30 persen), Pertanian, Kehutanan, dan Perikanan (26,63 persen) dan Pertambangan dan Penggalian (17,30 persen), dapat dilihat pada gambar 4 berikut:

Gambar 2.4. Struktur PRDB dan Pertumbuhan Ekonomi Menurut Lapangan Usaha Triwulan IV – 2021

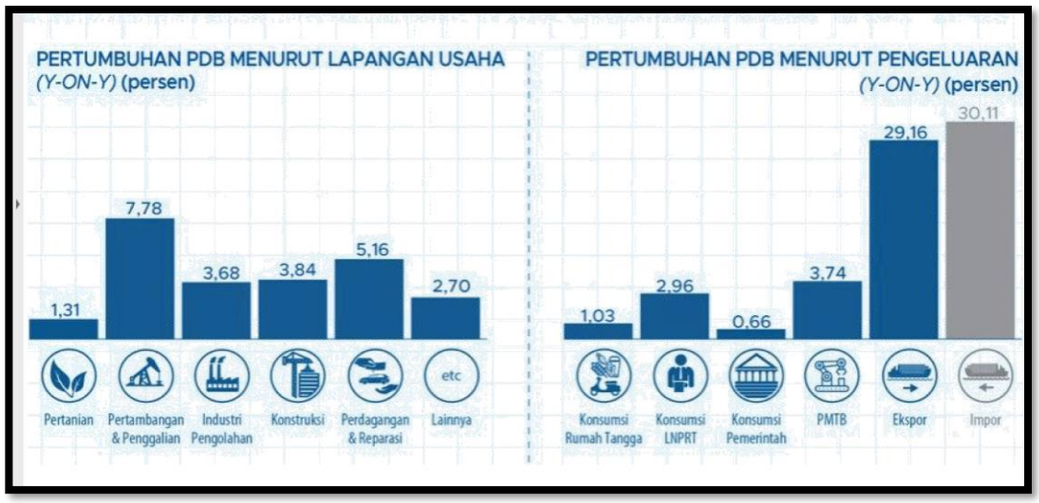

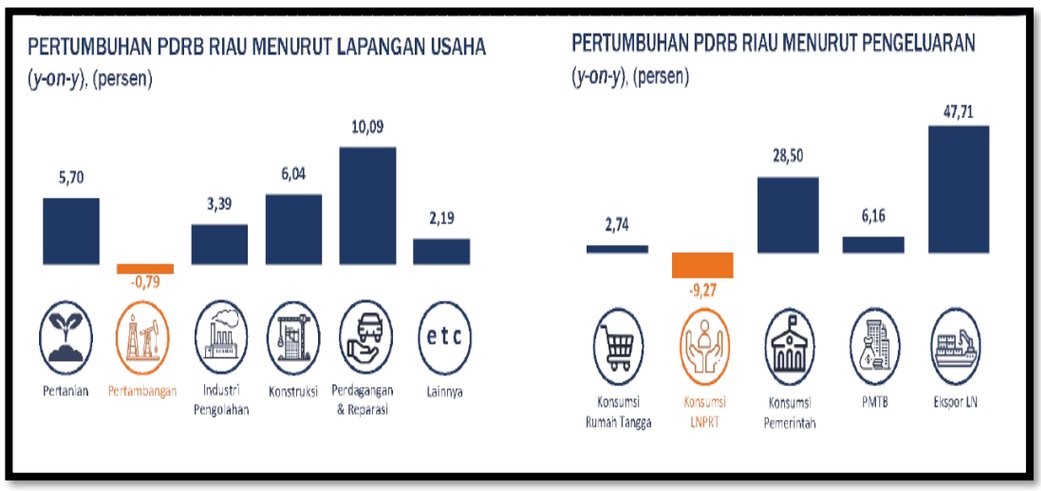

Sumber: Refleksi Akhir Tahun 2021 Pembangunan Provinsi Riau

Indeks Pembangunan Manusia (IPM) Provinsi Riau tahun 2021 meningkat sebesar 0,58% dibandingkan tahun 2020. IPM Provinsi Riau Tahun 2021 sebesar 72,94 lebih baik dibandingkan dengan IPM Nasional sebesar 72,29.

Gambar 2.5. Indeks Pembangunan Manusia (IPM) Provinsi Riau tahun 2021 2021

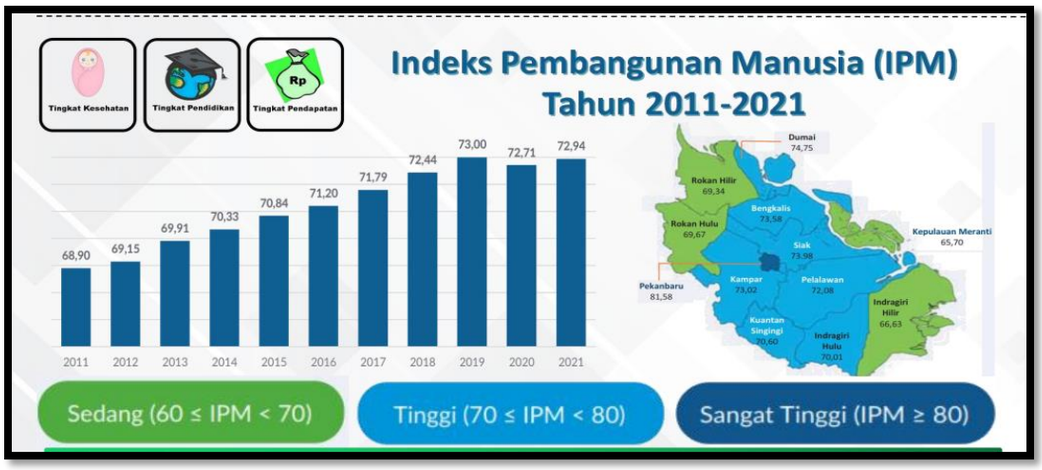

Sumber: Refleksi Akhir Tahun 2021 Pembangunan Provinsi Riau.

Tingkat kemiskinan cenderung menurun dari 2015-2021, namun masih di atas 5%. Tingkat kemiskinan meningkat sebesar 0,08% dari 7,04% pada September 2020 menjadi 7,02% pada Maret 2021.

Gambar 2.6. Tingkat kemiskinan Provinsi Riau tahun 2021

Sumber: Refleksi Akhir Tahun 2021 Pembangunan Provinsi Riau

Jumlah pengangguran tahun 2020 mencapai 6,32%, hal ini disebabkan adanya pandemi Covid-19, yang berakibat banyak lapangan kerja yang mengurangi kapasitas pekerja, namun mulai menurun menjadi 4,96% pada Februari 2021 dan 4,42% pada Agustus 2021.

Gambar 2.7. Tingkat Pengangguran Terbuka (TPT) Tahun 2021

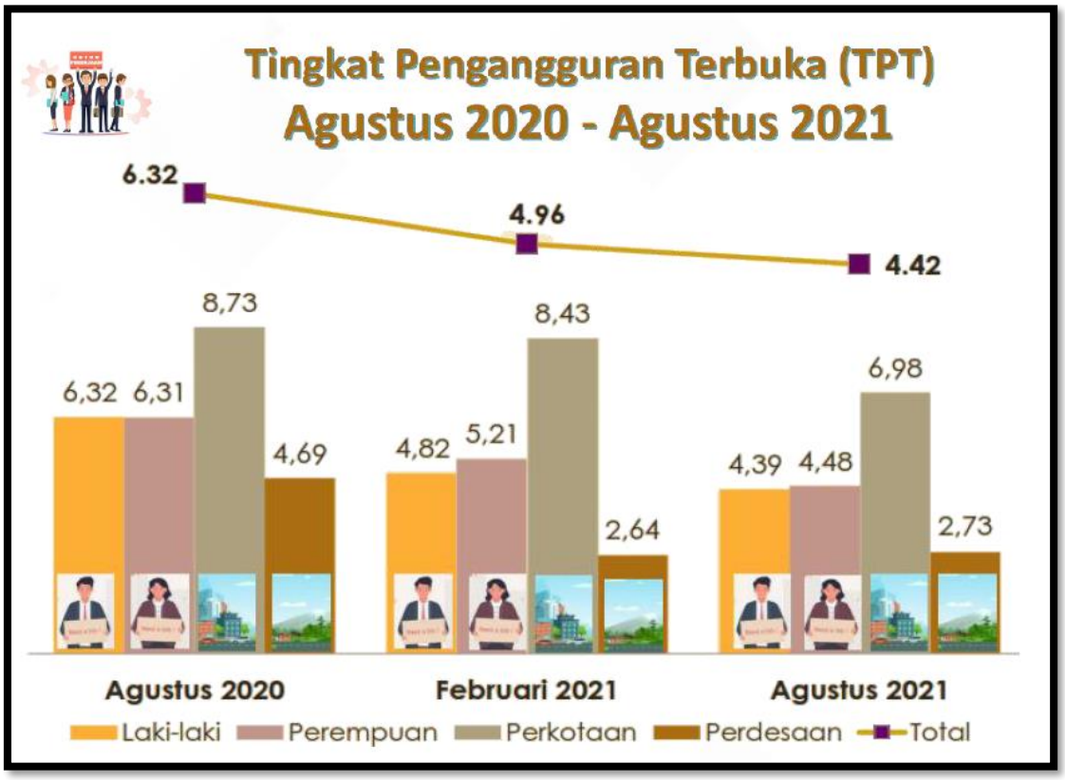

Sumber: Refleksi Akhir Tahun 2021 Pembangunan Provinsi Riau

Sub sektor kelautan dan perikanan ini terus ditumbuh kembangkan dengan sasaran pembangunan diantaranya: konsumsi ikan dalam negeri, memperoleh devisa dengan cara ekspor hasil tangkapan, menyediakan bahan baku perikanan, kesejahteraan nelayan dan menyerap tenaga kerja. Berkembangnya sub sektor ini berdampak pada peningkatan perekonomian daerah bersumber dari pertumbuhan ekonomi Provinsi Riau terbesar tahun 2020 kontribusi perikanan Riau terhadap ekspor perikanan nasional sebesar 0.2 % pada tahun 2020.

Dinas Kelautan dan Perikanan Provinsi Riau sebagai unsur pelaksana pembangunan diserahkan tugas dan tanggungjawab menunjang penyelenggaraan otonomi daerah, desentralisasi, dekonsentrasi dan tugas pembantuan dibidang kelautan dan perikanan. Visi, misi, strategi, dan program serta tugas pokok dan fungsi Dinas Kelautan dan Perikanan Provinsi Riau telah diselaraskan dengan kebijakan umum Pemerintah Provinsi Riau yaitu terwujudnya perikanan dan kelautan Riau yang tangguh serta lestari tahun 2021.

Pembangunan Kelautan dan Perikanan dalam mewujudkan ketahanan pangan melalui Pengembangan Perikanan Budidaya Laut,Payau dan Air Tawar, Pengembangan

Hasil Olahan Perikanan, Penangkapan ramah lingkungan dan berkelanjutan dan Pengembangan SD Kelautan, wilayah pesisir dan pulau-pulau kecil.

Strategi yang dilakukan Dinas Kelautan Dan Perikanan Provinsi Riau adalah sebagai berikut:

1. Meningkatkan produksi perikanan
2. Meningkatnya kawasan perairan umum daratan dan laut yang lestari
3. Meningkatkan mutu pengolahan serta pemasaran hasil perikanan
4. Meningkatnya restrukturisasi armada modern dan alat penangkapan ikan yang rama lingkungan
5. Pengembangan dan fasilitasi usaha produk olahan
6. Meningkatkan tatakelola serta pemantauan, pengendalian dan pengawas sumber daya perikanan dan kelautan
7. Meningkatkan pakan dan kesehatan ikan
8. Meningkatkan pelabuhan perikanan yang beroperasi

Pelaksanaan pembangunan terdapat beberapa faktor yang mempengaruhi terjadinya perubahan asumsi makro, yang membawa dampak terhadap peningkatan atau penurunan. Sejak bulan Maret 2020 ketika kasus COVID-19 pertama ditemukan, kasus baru terus bermunculan dengan kecenderungan meningkat. Begitupun dengan grafik total kasus yang terus meningkat tajam, menandakan bahwa COVID-19 masih merajalela, bahkan situasinya semakin memburuk. Tahun 2021 berbagai perubahan yang diakomodir didasarkan pada berbagai pertimbangan sebagai berikut:

1. Perubahan yang disebabkan adanya kebijakan nasional, keadaan darurat, keadaan luar biasa, dan Perintah dari peraturan perundangundangan yang lebih tinggi.
2. Mengakomodir Alokasi Transfer ke Daerah dan Dana Desa (TKDD) dalam APBN Tahun Anggaran 2021
3. Mengakomodir pergeseran III APBD Tahun 2021.
4. Event-event yang telah lewat pelaksanaannya.
5. Kegiatan yang tidak mungkin dilaksanakan.
6. Kegiatan-kegiatan yang sifatnya mengumpulkan orang banyak.
7. Upaya optimalisasi dan efisiensi penggunaan anggaran.
8. Memperhatikan sisa waktu pelaksanaan Perubahan APBD Tahun 2021.
9. Jenis Belanja yang tidak mendukung pencapaian output
10. Hasil evaluasi pelaksanaan Renja Perangkat Daerah sampai dengan TW.II Tahun 2021.

11. Perbaikan maupun penyempurnaan lainnya.

Wilayah pesisir dan laut di Provinsi Riau yang luas beserta kekayaan alamnya memiliki berbagai fungsi penting sebagai penyangga kehidupan dan untuk dimanfaatkan oleh masyarakat Provinsi Riau guna mewujudkan kesejahteraan hidupnya, baik pada masa kini maupun masa yang akan datang. Sumberdaya laut wilayah pesisir dan pulau pulau kecil di Provinsi Riau menyimpan potensi untuk tumpuan masa depan. Baik sumber daya alam hayati termasuk ikan, terumbu karang, mangrove, padang lamun dan biota laut lainnya serta sumber daya non hayati seperti minyak bumi, mineral, pasir laut, maupun energi laut lainnya serta jasa lingkungan dan kelautan dapat dimanfaatkan untuk industri berbasis kelautan seperti perikanan, pelayaran, wisata bahari, budidaya laut, industri mineral dan bioteknologi. Kawasan peruntukan perikanan terdiri atas perikanan tangkap dan budidaya perikanan, yakni:

1. Kawasan peruntukan perikanan tangkap direncanakan untuk berlokasi:
   a. Kabupaten Bengkalis yaitu di perairan Selat Malaka dan sekitar Pulau Rupat dengan potensi perikanan dari jenis ikan pelagis kecil, udang dan kepiting;
   b. Kabupaten Rokan Hilir yaitu di perairan Selat Malaka dan sekitar Pulau Jemur dengan potensi perikanan dari jenis ikan pelagis kecil, udang dan kepiting;
   c. Kabupaten Indragiri Hilir (perairan Indragiri Hilir) dengan potensi perikanan dari jenis ikan pelagis kecil, udang dan kepiting.
   d. Kota Dumai yaitu di tepi pantai timur Pulau Sumatera dengan potensi perikanan kerapu, kakap putih, kepiting, rajungan, bawal dan udang.
   e. Kabupaten Kepulauan Meranti dengan wilayah perbatasan dengan negara tetangga Malaysia dan Singapura sebagai gerbang lintas batas negara.
   f. Kabupaten Pelalawan yaitu terletak dibagian timur Riau daratan yang termasuk dalam wilayah pengelolaan perairan.
   g. Kabupaten Siak memiliki potensi perikanan tangkap laut dan perairan umum daratan, ikan yang tersebar di perairan adalah jenis ikan pelagis kecil.
2. Kawasan peruntukan budidaya perikanan terdiri atas:
   a. Budidaya perikanan darat tersebar di seluruh wilayah kabupaten dan kota. Mayoritas kawasan ini terdapat di sepanjang aliran sungai dan anak-anak sungai : Kabupaten Kampar, Kabupaten Kuantan Singingi, Kabupaten Indragiri Hulu dan Kota Pekanbaru.
   b. Budidaya perikanan laut diantaranya dikembangkan di Kabupaten Bengkalis, di pesisir dan perairan laut dangkal sekitar Pulau Bengkalis dan Pulau Rupat.

Di Kabupaten Kepulauan Meranti, Pulau Padang, Pulau Tebing Tinggi, dan Pulau Rangsang. Di Kabupaten Rokan Hilir, di pesisir dan perairan laut dangkal Selat Malaka.

Evaluasi kinerja program prioritas Dinas Kelautan dan Perikanan Provinsi Riau Tahun Anggaran 2021, diukur melalui Indikator Kinerja Utama (IKU) yang dapat dijabarkan sebagai berikut:

1. Jumlah produksi perikanan dan kelautan (ton) Target 276.536,31 Ton terealisasi 242.382,54 ton dengan persentase tingkat capaian 87,65 %.
2. NTN (Nilai Tukar Nelayan) target 110,00 terealisasi 103,91 dengan persentase tingkat capaian 94,46%. NTPi (Nilai Tukar Pembudidaya (NTPi) target 110,00 terealisasi 96,74 dengan persentase tingkat capaian 87,95%. Nilai Tukar Usaha Perikanan (NTUP) target 110,00 terealisasi 103,99 dengan persentase tingkat capaian 94,54%.
3. Persentase Menurunnya IUU Fishing (Ilegal Unreported and Unregulated), yang diukur dari Persentase Peningkatan Kesadaran Hukum (Pelaku Usaha yang Taat Hukum) target 84, terealisasi 75,92 dengan persentase tingkat capaian 90,38%, dan diukur dari Persentase Pemanfaatan Sumberdaya Kelautan dan Perikanan target 16, teralisasi 15 dengan persentase tingkat capaian 93,75%.

Capaian prioritas pembangunan perikanan tahun 2021 yaitu produksi perikanan sebesar 242.882,54 ton terjadi penurunan dibanding tahun 2020 yaitu (276.536 ton tahun 2020). Hal ini disebabkan oleh sebagai beriku:

1. Akibat dampak pandemi Pelaku pembudidaya ikan tidak optimal dikarenakan daya beli menurun
2. Telah dilakukan koordinasi dengan karantina ikan (BKIPM) untuk terobosan ekspor ikan
3. Tetap melakukan pembinaan CBIB (Cara Budidaya Ikan Yang Baik)

Peningkatan produksi perikanan dan kelautan didukung oleh kegiatan sebagai berikut:

1. Perikanan Tangkap melalui kegiatan:
   a. Pengadaan Kapal Fiber 1 GT, 51 unit
   b. Mesin Kapal Penangkap Ikan 10 unit
   c. Bantuan re-stocking ikan 266.972 ekor
   d. Sertifikasi Hak Atas Tanah Tanah (SeHAT) Nelayan 4.351 sertifikat.

2. Perikanan Budidaya melalui kegiatan:
   a. Keramba Jaring Apung (HDPE) 140 kantong untuk 11 pokdakan di Kep. Meranti
   b. Keranjang panen 10 Unit
   c. Obat-obatan (Premix Aquavita 75 pcs dan Biofit aquatic 80 pcs)
   d. Produksi udang vaname 14 ton
   e. Gerakan Pakan Mandiri (Gerpari)3 unit
   f. Bioflok 3 unit
   g. Bantuan Sarana ABT 2 unit
   h. Escavator 1 unit
   i. Sertifikasi Cara Budidaya Ikan Baik (CBIB) 84 sertifikat pada 84 pembudidaya
   j. Bantuan benih kakap putih 238.540 ekor untuk 13 kelompok.
   k. Bantuan benih untuk masyarakat 317.000 ekor
3. Bibit mangrove sebanyak 14.876 batang untuk Kelompok Masyarakat Konservasi Lingkungan Desa Teluk Papal Kecamatan Bantan Kab Bengkalis.
4. Rekomendasi Sertifikat Kelayakan Pengolahan (SKP) sebanyak 34 SKP, 15 rekomendasi.

2.2. KEBIJAKAN KEUANGAN

Dinas Kelautan dan Perikanan Provinsi Riau melaksanakan penatausahaan keuangan berdasarkan Peraturan Gubernur Riau Nomor 5 Tahun 2020 tentang Anggaran Pendapatan Belanja Daerah Provinsi Riau Tahun Anggaran 2021 (Lembaran Daerah Provinsi Riau Tahun 2020 Nomor 5) dan Peraturan Gubernur No 65 tahun 2018 tentang Standar Biaya Pemerintah Provinsi Riau. Pada APBD Provinsi Riau Tahun Anggaran 2021 target pendapatan Dinas Kelautan dan Perikanan Provinsi Riau sebesar Rp1,300,000,000.00 dan jumlah belanja sebesar Rp42,390,858,066.00.

2.3. INDIKATOR PENCAPAIAN TARGET KINERJA APBD

Pengukuran Kinerja merupakan suatu alat manajemen untuk meningkatkan kualitas pengambilan keputusan dan akuntabilitas yang memiliki makna ganda yaitu pengukuran kinerja sendiri dan evaluasi. Untuk itu sebelum melaksanakan evaluasi kinerja terlebih dulu dilakukan pengukuran yang mencakup penetapan indikator kinerja dan penetapan capaian indikator yang digunakan sebagai dasar untuk menilai keberhasilan atau kegagalan pelaksanaan program/kegiatan sesuai dengan sasaran dan

tujuan yang telah ditetapkan Dinas Kelautan dan Perikanan Propinsi Riau dalam rangka mewujudkan Visi dan Misinya.

Pengukuran kinerja dilakukan dengan membandingkan antara capaian indikator kinerja input, output dan outcome antara yang direncanakan (diharapkan) dengan realisasinya, atau antara rencana kinerja (performance plan) yang diinginkan dengan realisasi kinerja (performance result) yang dicapai Dinas Kelautan dan Perikanan Propinsi Riau, serta tindakan perbaikan yang diperlukan dimasa mendatang.

Indikator kinerja Input yang digunakan adalah dana dengan satuan rupiah. Indikator output bervariasi sesuai dengan apa yang diharapkan langsung dicapai dari suatu kegiatan. Begitu pula indikator outcome, bervariasi tergantung dari output yang dihasilkan.

Dalam rencana kerja tahun 2021, Dinas Kelautan dan Perikanan Provinsi Riau menetapkan 17 (tujuh belas) program yang didukung oleh 39 (tiga puluh sembilan) kegiatan yaitu:

a. Program Penunjang Urusan Pemerintahan Daerah Provinsi dengan total anggaran Rp24.357.724.268,00 yang didukung dengan kegiatan:
   - Kegiatan Administrasi Keuangan Perangkat Daerah dengan anggaran Rp20.729.936.818,00 ;
   - Kegiatan Administrasi Barang Milik Daerah pada Perangkat Daerah dengan anggaran Rp47.188.000,00;
   - Kegiatan Administrasi Umum Perangkat Daerah dengan anggaran Rp760.997.553,00;
   - Kegiatan Pengadaan Barang Milik Daerah Penunjang Urusan Pemerintah Daerah dengan anggaran Rp128.643.245,00 ;
   - Kegiatan Penyediaan Jasa Penunjang Urusan Pemerintahan Daerah dengan anggaran Rp2.387.867.392,00 ;
   - Kegiatan Pemeliharaan Barang Milik Daerah Penunjang Urusan Pemerintahan Daerah dengan anggaran Rp303.091.260,00 .

b. Program Pengelolaan Kelautan, Pesisir dan Pulau-Pulau Kecil dengan total anggaran Rp367.530.005,00 yang didukung dengan kegiatan:
   - Kegiatan Pengelolaan Ruang Laut Sampai Dengan 12 Mil di Luar Minyak dan Gas Bumi dengan anggaran Rp367.530.005,00;

c. Program Pengelolaan Perikanan Tangkap dengan total anggaran Rp3.754.222.221,00 yang didukung dengan kegiatan:
   - Kegiatan Pengelolaan Penangkapan Ikan di Wilayah Laut Sampai Dengan 12 Mil dengan anggaran Rp2.970.588.818,00;
   - Kegiatan Pengelolaan Penangkapan Ikan di Wilayah Sungai, Danau, Waduk, Rawa, dan Genangan Air Lainnya yang dapat Diusahakan Lintas Kabupaten/Kota dalam 1 (satu) Daerah Provinsi dengan anggaran Rp693.382.368,00 .
   - Kegiatan Penerbitan Izin Usaha Perikanan Tangkap untuk Kapal Perikanan Berukuran di atas 10 GT sampai dengan 30 GT dengan anggaran Rp90.251.035,00 ;

d. Program Pengelolaan Perikanan Budidaya dengan total anggaran Rp2.681.471.008,00 yang didukung dengan kegiatan:
   - Kegiatan Pengelolaan Pembudidayaan Ikan di Laut dengan anggaran Rp2.681.471.008,00;

e. Program Penunjang Urusan Pemerintahan Daerah Provinsi pada UPT. Pengawasan Sumber Daya Kelautan dan Perikanan Wilayah I dengan total anggaran Rp291.853.038,00 yang didukung dengan kegiatan:
   - Kegiatan Administrasi Kepegawaian Perangkat Daerah dengan anggaran Rp 8,132,568.00
   - Kegiatan Administrasi Umum Perangkat Daerah dengan anggaran Rp102.624.808,00;
   - Kegiatan Penyediaan Jasa Penunjang Urusan Pemerintahan Daerah dengan anggaran Rp107,376,720.00;
   - Kegiatan Pemeliharaan Barang Milik Daerah Penunjang Urusan Pemerintahan Daerah dengan anggaran Rp73,718,942.00

f. Program Pengawasan Sumber Daya Kelautan dan Perikanan pada UPT. Pengawasan Sumber Daya Kelautan dan Perikanan Wilayah I dengan total anggaran Rp171.422.400,00 yang didukung dengan kegiatan:
   - Kegiatan Pengawasan Sumber Daya Kelautan dan Perikanan sampai dengan 12 Mil dengan anggaran Rp171.422.400,00.

g. Program Penunjang Urusan Pemerintahan Daerah Provinsi pada UPT. Pengawasan Sumber Daya Kelautan dan Perikanan Wilayah II dengan total anggaran Rp328.667.374,00 yang didukung dengan kegiatan:

- Kegiatan Administrasi Kepegawaian Perangkat Daerah dengan anggaran Rp9,945,652.00.
- Kegiatan Administrasi Umum Perangkat Daerah dengan anggaran Rp143.142.130,00;
- Kegiatan Penyediaan Jasa Penunjang Urusan Pemerintahan Daerah dengan anggaran Rp118,717,632.00;
- Kegiatan Pemeliharaan Barang Milik Daerah Penunjang Urusan Pemerintahan Daerah dengan anggaran Rp56.861.960,00.

h. Program Pengawasan Sumber Daya Kelautan dan Perikanan pada UPT. Pengawasan Sumber Daya Kelautan dan Perikanan Wilayah II dengan total anggaran Rp41.251.000,00 yang didukung dengan kegiatan:
- Kegiatan Pengawasan Sumber Daya Kelautan dan Perikanan sampai dengan 12 Mil dengan anggaran Rp41.251.000,00.

i. Program Penunjang Urusan Pemerintahan Daerah Provinsi pada UPT. Pengawasan Sumber Daya Kelautan dan Perikanan Wilayah III dengan total anggaran Rp247.060.625,00 yang didukung dengan kegiatan:
- Kegiatan Administrasi Kepegawaian Perangkat Daerah dengan anggaran Rp10,164,011.00.
- Kegiatan Administrasi Umum Perangkat Daerah dengan anggaran Rp85.577.446,00;
- Kegiatan Pemeliharaan Barang Milik Daerah Penunjang Urusan Pemerintahan Daerah dengan anggaran Rp35,588,000.00;
- Kegiatan Penyediaan Jasa Penunjang Urusan Pemerintahan Daerah dengan anggaran Rp104,481,168;
- Kegiatan Pemeliharaan Barang Milik Daerah Penunjang Urusan Pemerintahan Daerah dengan anggaran Rp 11,250,000;

j. Program Pengawasan Sumber Daya Kelautan dan Perikanan pada UPT. Pengawasan Sumber Daya Kelautan dan Perikanan Wilayah III dengan total anggaran Rp322.246.000,00 yang didukung dengan kegiatan:
- Kegiatan Pengawasan Sumber Daya Kelautan dan Perikanan sampai dengan 12 Mil dengan anggaran Rp322.246.000,00.

k. Program Penunjang Urusan Pemerintahan Daerah Provinsi pada UPT. Budidaya Perikanan dengan total anggaran Rp623.122.632,00 yang didukung dengan kegiatan:

- Kegiatan Administrasi Kepegawaian Perangkat Daerah dengan anggaran Rp18,210,432.00.
- Kegiatan Administrasi Umum Perangkat Daerah dengan anggaran Rp130.841.999,00;
- Kegiatan Penyediaan Jasa Penunjang Urusan Pemerintahan Daerah dengan anggaran Rp 430,243,728;
- Kegiatan Pemeliharaan Barang Milik Daerah Penunjang Urusan Pemerintahan Daerah dengan anggaran Rp43.826.473,00;

l. Program Pengelolaan Perikanan Budidaya pada UPT. Budidaya Perikanan dengan total anggaran Rp4.011.061.547,00 yang didukung dengan kegiatan:
   - Kegiatan Penyediaan Prasarana Pembudidayaan Ikan di Air Payau dan Air Tawar yang Penggunaan Sumber Dayanya lebih efisien apabila dilakukan oleh Daerah Provinsi dan/atau Manfaat atau Dampak Negatifnya Lintas Darat Kebupaten/Kota dengan anggaran Rp4.011.061.547,00.

m. Program Penunjang Urusan Pemerintahan Daerah Provinsi pada UPT. Penerapan Mutu Hasil Perikanan dengan total anggaran Rp260,117,088.00 yang didukung dengan kegiatan:
   - Kegiatan Penyediaan Jasa Penunjang Urusan Pemerintahan Daerah dengan anggaran Rp260,117,088;

n. Program Pengolahan dan Pemasaran Hasil Perikanan pada UPT. Penerapan Mutu Hasil Perikanan dengan total anggaran Rp326.479.198,00 yang didukung dengan kegiatan:
   - Kegiatan Pembinaan Mutu dan Keamanan Hasil Perikanan bagi Usaha Pengolahan dan Pemasaran Skala Menengah dan Besar dengan anggaran Rp326.479.198,00;

o. Program Penunjang Urusan Pemerintahan Daerah Provinsi pada UPT. Pelabuhan Perikanan dengan total anggaran Rp696.709.928,00 yang didukung dengan kegiatan:
   - Kegiatan Administrasi Umum Perangkat Daerah dengan anggaran Rp.47,696,784.00;
   - Kegiatan Penyediaan Jasa Penunjang Urusan Pemerintahan Daerah dengan anggaran Rp649.013.144,00;

p. Program Pengelolaan Perikanan Tangkap pada UPT. Pelabuhan Perikanan dengan total anggaran Rp3,001,517,895.00 yang didukung dengan kegiatan:

- Kegiatan Penetapan Lokasi Pembangunan serta Pengelolaan Pelabuhan Perikanan Provinsi dengan anggaran Rp3,001,517,895.00.

BAB 3
IKHTISAR PENCAPAIAN KINERJA KEUANGAN

3.1. Ikhtisar Realisasi Pencapaian Target Kinerja Keuangan

Berdasarkan kebijakan fiskal yang diterapkan serta memperhatikan kondisi ekonomi Dinas Kelautan dan Perikanan Provinsi Riau secara umum, pencapaian kinerja Dinas Kelautan dan Perikanan Provinsi Riau selama Tahun Anggaran 2021 per 31 Desember 2021 dapat diikhtisarkan sebagai berikut :

No	Uraian	Anggaran Rp	Realisasi Rp	Sisa Anggaran (Rp) Rp	%
1	2	3	4	5=3-4	6
I	**PENDAPATAN**				
1	Pendapatan Asli Daerah	1.300.000.000,00	1.852.694.500,00	552.694.500,00	142,51
	JUMLAH PENDAPATAN (I)	**1.300.000.000,00**	**1.852.694.500,00**	**552.694.500,00**	**142,51**
II	**BELANJA**				
1	Belanja Operasi	35.772.439.394,00	33.231.189.957,60	- 2.541.249.436,40	92,90
2	Belanja Modal	5.710.016.833,00	5.236.644.457,34	- 473.372.375,66	91,71
	JUMLAH BELANJA (II)	**41.482.456.227,00**	**38.467.834.414,94**	**- 3.014.621.812,06**	**92,73**
III	**SURPLUS/(DEFISIT) (I – II)**	**(40.182.456.227,00)**	**(36.615.139.914,94)**	**(3.567.316.312,06)**	**8,88**

Dari tabel di atas dapat disimpulkan bahwa selama Tahun Anggaran 2021, Dinas Kelautan dan Perikanan Provinsi Riau mengalami defisit sebesar (36.615.139.914,94) karena realisasi pendapatan sebesar Rp1.852.694.500,00 lebih kecil dibandingkan dengan realisasi belanja yang mencapai Rp38.467.834.414,94.

a) Pendapatan

Dalam rangka pelaksanaan dan peningkatan pembangunan di Provinsi Riau, telah diupayakan dana secara maksimal lewat usaha peningkatan Pendapatan, khususnya Pendapatan Asli Daerah (PAD), berupa Retribusi Daerah yang menjadi tanggung jawab pengelolaan masing-masing SKPD. Realisasi pendapatan Dinas Kelautan dan Perikanan Provinsi Riau sebesar pada Tahun 2021 sebesar Rp1.852.694.500,00 .00 atau 142.51% dari yang dianggarkan sebesar Rp1,300,000,000.00.

Realisasi pendapatan daerah yang menjadi tanggung jawab Dinas Kelautan dan Perikanan Provinsi Riau tersebut adalah yang bersumber dari Retribusi Daerah berupa Retribusi Pemakaian Kekayaan Daerah dengan realisasi sebesar Rp426.768.000,00, Retribusi Penjualan Produksi Usaha Daerah dengan realisasi sebesar

Rp1.319.583.200,00 dan Retribusi Izin Usaha Perikanan dengan realisasi sebesar Rp106.343.300,00 dan Retribusi Pelayanan Kepelabuhanan dengan realisasi sebesar Rp.0,00 karena peraturan terkait Retribusi Pelayanan Kepelabuhanan belum tercantum di dalam Peraturan Daerah Nomor 19 tentang Retribusi.

Realisasi pendapatan daerah Dinas Kelautan dan Perikanan Provinsi Riau pada Tahun Anggaran 2021 Rp1.852.694.500,00 lebih tinggi dibandingkan realisasi pendapatan pada Tahun Anggaran 2020 senilai Rp1.317.421.050,00. Hai ini disebabkan oleh optimalisasi pemanfaatan barang milik daerah dan pendapatan daerah seperti peningkatan pelayanan laboratorium dan pelabuhan, penjualan es balok, ikan / udang, perizinan. Perbandingan realisasi PAD TA 2021 dan 2020 disajikan dalam Tabel 1 di bawah ini:

Tabel 3.1
Perbandingan Realisasi PAD TA 2021 dan 2020

Uraian PAD	Realisasi PAD (Rp.)		Naik / Turun)	
	Tahun 2021	Tahun 2020	Rp	%
1. Retribusi Pemakaian Kekayaan Daerah	426.768.000,00	120.325.000,00	306.443.000,00	254,68
2. Retribusi Pelayanan Kepelabuhanan	-	-	-	-
3. Retribusi Penjualan Produksi Usaha Daerah	1.319.583.200,00	1.086.071.500,00	233.511.700,00	21,501
4. Retribusi Izin Usaha Perikanan	106.343.300	111.024.550,00		
Jumlah	**1.852.694.500,00**	**1.317.421.050,00**	**535.273.450,00**	**40,63**

b) Belanja

Sesuai dengan kebijaksanaan yang telah ditetapkan di bidang pengeluaran, pengendalian pengeluaran yang dilakukan selain melaksanakan efisiensi juga mencegah terjadinya kebocoran-kebocoran serta pemborosan-pemborosan dalam segala sektor pengeluaran melalui pengawasan preventif secara proaktif sehingga seluruh pengeluaran akan mempunyai arti dan manfaat yang sebesar-besarnya untuk kesejahteraan masyarakat Provinsi Riau serta dapat dipertanggungjawabkan secara nyata baik secara fisik maupun non-fisik.

Realisasi belanja Dinas Kelautan dan Perikanan Provinsi Riau Tahun Anggaran 2021 adalah sebesar Rp38.467.834.414,94 atau 92.73% dari jumlah yang dianggarkan sebesar Rp41.482.456.227,00 dengan sisa anggaran Rp3.014.621.812,06 atau 7.27%.

Realisasi belanja Tahun Anggaran 2021 lebih tinggi dibandingkan realisasi belanja Tahun Anggaran 2020 senilai Rp30.598.242.146,00.

Secara keseluruhan pencapaian realisasi belanja selama Tahun Anggaran 2021 dapat diuraikan sebagai berikut:

- Realisasi Belanja Operasi sebesar Rp 33.231.189.957,60 atau 92.90% dari jumlah yang dianggarkan sebesar Rp35.772.439.394,00 dengan sisa anggaran sebesar Rp2.541.249.436,40.
- Realisasi Belanja Modal sebesar Rp 5.236.644.457,34 atau 91.71% dari jumlah yang dianggarkan sebesar Rp5.710.016.833,00 dengan sisa anggaran sebesar Rp473.372.375,66.

c) Surplus/Defisit

Selama Tahun Anggaran 2021 Dinas Kelautan dan Perikanan Provinsi Riau mengalami defisit sebesar (36.615.139.914,94) atau 8.88% karena realisasi pendapatan sebesar Rp1.852.694.500,00 lebih kecil dibandingkan dengan realisasi belanja yang mencapai Rp 38.467.834.414,94.

Pencapaian target keuangan Tahun Anggaran 2021 Dinas Kelautan dan Perikanan Provinsi Riau, dapat dilihat dari penjabaran realisasi seluruh kegiatan pada Dinas Kelautan dan Perikanan Provinsi Riau terhitung tanggal 1 Januari - 31 Desember 2021.

Pencapaian target keuangan dapat dijabarkan pada program dan kegiatan Dinas Kelautan dan Perikanan Provinsi Riau sebagai berikut:

3.1.1. Program Penunjang Urusan Pemerintahan Daerah Provinsi

Realisasi belanja Program Penunjang Urusan Pemerintahan Daerah Provinsi per 31 Desember 2021 sebesar Rp23.905.883.107,00 atau 98.14% dari jumlah yang dianggarkan sebesar Rp24.357.724.268,00 dengan sisa anggaran sebesar Rp451.841.161,00 atau 7.42% dengan kegiatan sebagai berikut:

- Kegiatan Administrasi Keuangan Perangkat Daerah dengan realisasi belanja sebesar Rp 20.427.993.958,00 atau 98.54% dari anggaran yang tersedia Rp20.729.936.818,00 dengan sisa anggaran sebesar Rp301.942.860,00 atau 1.46%.
- Kegiatan Administrasi Barang Milik Daerah pada Perangkat Daerah dengan realisasi belanja sebesar Rp45.871.725,00 atau 97.21% dari anggaran yang tersedia Rp47.188.000,00 dengan sisa anggaran sebesar Rp1.316.275,00 atau 2.79%.

- Kegiatan Administrasi Umum Perangkat Daerah dengan realisasi belanja sebesar Rp755.971.162,00 atau 99.34% dari anggaran yang tersedia Rp760.997.553,00 dengan sisa anggaran sebesar Rp646,656,548.00 atau 0.66%;
- Kegiatan Pengadaan Barang Milik Daerah Penunjang Urusan Pemerintah Daerah dengan realisasi belanja sebesar Rp124.427.000,00 atau 96.72% dari anggaran Rp128.643.245,00 dengan sisa anggaran sebesar Rp4.216.245,00 atau 3.28%;
- Kegiatan Penyediaan Jasa Penunjang Urusan Pemerintahan Daerah dengan realisasi belanja sebesar Rp2.260.002.685,00 atau 94.65% dari anggaran Rp2.387.867.392,00 dengan sisa anggaran sebesar Rp127.864.707,00 atau 5.35%;
- Kegiatan Pemeliharaan Barang Milik Daerah Penunjang Urusan Pemerintahan Daerah dengan realisasi belanja sebesar Rp291.616.577,00 atau 96.21% dari anggaran Rp303.091.260,00 dengan sisa anggaran sebesar Rp11.474.683,00 atau 3.79%.

3.1.2. Program Pengelolaan Kelautan, Pesisir dan Pulau-Pulau Kecil

Realisasi belanja Program Pengelolaan Kelautan, Pesisir dan Pulau-Pulau Kecil per 31 Desember 2021 sebesar Rp348.260.400,00 atau 94.76% dari jumlah yang dianggarkan sebesar Rp367.530.005,00 dengan sisa anggaran sebesar Rp19.269.605,00 atau 5.24% yang didukung dengan kegiatan sebagai berikut:

- Kegiatan Pengelolaan Ruang Laut Sampai Dengasn 12 Mil di Luar Minyak dan Gas Bumi dengan realisasi belanja sebesar Rp348.260.400,00 atau 94.76% dari jumlah yang dianggarkan sebesar Rp367.530.005,00 dengan sisa anggaran sebesar Rp19.269.605,00 atau 5.24%.

3.1.3. Program Pengelolaan Perikanan Tangkap

Realisasi belanja Program Pengelolaan Perikanan Tangkap per 31 Desember 2021 sebesar Rp3.021.186.020,60 atau 80.47% dari jumlah yang dianggarkan sebesar Rp3.754.222.221,00 dengan sisa anggaran sebesar Rp733.036.200,40 atau 19.53% yang didukung dengan kegiatan sebagai berikut:

- Kegiatan Pengelolaan Penangkapan Ikan di Wilayah Laut Sampai Dengan 12 Mil dengan realisasi belanja sebesar Rp 2.286.645.315,60 atau 76.98%

dari anggaran Rp2.970.588.818,00 dengan sisa anggaran sebesar Rp 683.943.502,40 atau 23.02%;

- Kegiatan Pengelolaan Penangkapan Ikan di Wilayah Sungai, Danau, Waduk, Rawa, dan Genangan Air Lainnya yang dapat Diusahakan Lintas Kabupaten/Kota dalam 1 (satu) Daerah Provinsi dengan realisasi belanja sebesar Rp 672.894.888,00 atau 97.05% dari anggaran Rp693.382.368,00 dengan sisa anggaran sebesar Rp 20.487.480,00 atau 2.95%.
- Kegiatan Penerbitan Izin Usaha Perikanan Tangkap untuk Kapal Perikanan Berukuran di atas 10 GT sampai dengan 30 GT dengan realisasi belanja sebesar Rp 61.645.817,00 atau 68.30% dari anggaran Rp90.251.035,00 dengan sisa anggaran sebesar Rp28.605.218,00 atau 31.70%;

3.1.4. Program Pengelolaan Perikanan Budidaya

Realisasi belanja Program Perikanan Budidaya per 31 Desember 2021 sebesar Rp1.572.442.199,00 atau 58.64% dari jumlah yang dianggarkan sebesar Rp2.681.471.008,00 dengan sisa anggaran sebesar Rp 1.109.028.809,00 atau 41.36% yang didukung dengan kegiatan sebagai berikut:

- Kegiatan Pengelolaan Pembudidayaan Ikan di Laut dengan realisasi belanja sebesar Rp1.572.442.199,00 atau 58.64% dari jumlah yang dianggarkan sebesar Rp2.681.471.008,00 dengan sisa anggaran sebesar Rp 1.109.028.809,00 atau 41.36%.

3.1.5. Program Penunjang Urusan Pemerintahan Daerah Provinsi pada UPT. Pengawasan Sumber Daya Kelautan dan Perikanan Wilayah I

Realisasi belanja Program Penunjang Urusan Pemerintahan Daerah Provinsi pada UPT. Pengawasan Sumber Daya Kelautan dan Perikanan Wilayah I per 31 Desember 2021 sebesar Rp265.694.466,00 atau 91.04% dari jumlah yang dianggarkan sebesar Rp291.853.038,00 dengan sisa anggaran sebesar Rp26.158.572,00 atau 8.96% yang didukung dengan kegiatan sebagai berikut:

- Kegiatan Administrasi Kepegawaian Perangkat Daerah dengan realisasi belanja sebesar Rp6,075,000.00 atau 74.70.00% dari anggaran Rp8,132,568.00 dengan sisa anggaran sebesar dengan sisa anggaran sebesar Rp2,057,568.00 atau 25.30%.

- Kegiatan Administrasi Umum Perangkat Daerah dengan realisasi belanja sebesar Rp 80.716.276,00 atau 78.65% dari anggaran Rp102.624.808,00 dengan sisa anggaran sebesar Rp 21.908.532,00 atau 21.35%;
- Kegiatan Penyediaan Jasa Penunjang Urusan Pemerintahan Daerah dengan realisasi belanja sebesar Rp107.232.540,00 atau 99.87% dari anggaran Rp107,376,720.00 dengan sisa anggaran sebesar Rp144.180,00 atau 0.13%;
- Kegiatan Pemeliharaan Barang Milik Daerah Penunjang Urusan Pemerintahan Daerah dengan realisasi belanja sebesar Rp 71.670.650,00 atau 97.22% dari anggaran Rp73,718,942.00 dengan sisa anggaran sebesar Rp2.048.292,00 atau 2.78%.

3.1.6. Program Pengawasan Sumber Daya Kelautan dan Perikanan pada UPT. Pengawasan Sumber Daya Kelautan dan Perikanan Wilayah I

Realisasi belanja Program Pengawasan Sumber Daya Kelautan dan Perikanan pada UPT. Pengawasan Sumber Daya Kelautan dan Perikanan Wilayah I per 31 Desember 2021 sebesar Rp135.388.400,00 atau 78.98% dari jumlah yang dianggarkan sebesar Rp171.422.400,00 dengan sisa anggaran sebesar Rp 36.034.000,00 atau 21.02% yang didukung dengan kegiatan sebagai berikut:

- Kegiatan Pengawasan Sumber Daya Kelautan dan Perikanan sampai dengan 12 Mil dengan realisasi belanja sebesar Rp135.388.400,00 atau 78.98% dari jumlah yang dianggarkan sebesar Rp171.422.400,00 dengan sisa anggaran sebesar Rp 36.034.000,00 atau 21.02%.

3.1.7. Program Penunjang Urusan Pemerintahan Daerah Provinsi pada UPT. Pengawasan Sumber Daya Kelautan dan Perikanan Wilayah II

Realisasi belanja Program Penunjang Urusan Pemerintahan Daerah Provinsi pada UPT. Pengawasan Sumber Daya Kelautan dan Perikanan Wilayah II per 31 Desember 2021 sebesar Rp302.785.689,0atau 92.13% dari jumlah yang dianggarkan sebesar Rp328.667.374,00 dengan sisa anggaran sebesar Rp25.881.685,00 atau 7.87% yang didukung dengan kegiatan sebagai berikut:

- Kegiatan Administrasi Kepegawaian Perangkat Daerah dengan realisasi belanja sebesar Rp9,909,000.00 atau 99.63% dari jumlah yang dianggarkan sebesar Rp9,945,652.00 dengan sisa anggaran sebesar Rp36,652.00 atau 0.37%;

- Kegiatan Administrasi Umum Perangkat Daerah dengan realisasi belanja sebesar Rp130.972.842,00 atau 91.50% dari jumlah yang dianggarkan sebesar Rp143.142.130,00 dengan sisa anggaran sebesar Rp12.169.288,00 atau 8.50%;
- Kegiatan Penyediaan Jasa Penunjang Urusan Pemerintahan Daerah dengan realisasi belanja sebesar sebesar Rp 118.558.224,00 atau 99.87% dari jumlah yang dianggarkan sebesar Rp118,717,632.00 dengan sisa anggaran sebesar Rp 159.408,00 atau 0.13%;
- Kegiatan Pemeliharaan Barang Milik Daerah Penunjang Urusan Pemerintahan Daerah dengan realisasi belanja sebesar Rp43.345.623,00 atau 76.23% dari jumlah yang dianggarkan sebesar Rp56,861,960.00 dengan sisa anggaran sebesar Rp13.516.337,00 atau 23.77%.

3.1.8. Program Pengawasan Sumber Daya Kelautan dan Perikanan pada UPT. Pengawasan Sumber Daya Kelautan dan Perikanan Wilayah II

Realisasi belanja Program Pengawasan Sumber Daya Kelautan dan Perikanan pada UPT. Pengawasan Sumber Daya Kelautan dan Perikanan Wilayah II per 31 Desember 2021 sebesar Rp34.415.000,00 atau 83.43% dari jumlah yang dianggarkan sebesar Rp41.251.000,00 dengan sisa anggaran sebesar Rp6.836.000,00 atau 16.57% yang didukung dengan kegiatan sebagai berikut:

- Kegiatan Pengawasan Sumber Daya Kelautan dan Perikanan sampai dengan 12 Mil dengan realisasi belanja sebesar Rp 34.415.000,00 atau 83.43% dari jumlah yang dianggarkan sebesar Rp41.251.000,00 dengan sisa anggaran sebesar Rp 6.836.000,00 atau 16.57%.

3.1.9. Program Penunjang Urusan Pemerintahan Daerah Provinsi pada UPT. Pengawasan Sumber Daya Kelautan dan Perikanan Wilayah III

Realisasi belanja Program Penunjang Urusan Pemerintahan Daerah Provinsi pada UPT. Pengawasan Sumber Daya Kelautan dan Perikanan Wilayah III per 31 Desember 2021 sebesar Rp232.582.579,00 atau 94.14% dari jumlah yang dianggarkan sebesar Rp247.060.625,00 dengan sisa anggaran sebesar Rp 14.478.046,00 atau 5.86% yang didukung dengan kegiatan sebagai berikut:

- Kegiatan Administrasi Kepegawaian Perangkat Daerah dengan realisasi belanja sebesar Rp10.163.024,0 atau 99.99% dari jumlah yang

dianggarkan sebesar Rp10,164,011.00 dengan sisa anggaran sebesar Rp987.00 atau 0.01%;

- Kegiatan Administrasi Umum Perangkat Daerah dengan realisasi belanja sebesar Rp71.260.975,00 atau 83.27% dari jumlah yang dianggarkan sebesar Rp85.577.446,00 dengan sisa anggaran sebesar Rp14.316.471,00 atau 16.73%;
- Kegiatan Pengadaan Barang Milik Daerah Penunjang Urusan Pemerintahan Daerah dengan realisasi belanja sebesar Rp 35.567.704,00 atau 99.94% dari jumlah yang dianggarkan sebesar Rp35,588,000.00 dengan sisa anggaran sebesar Rp20,296.00 atau 0.06%;
- Kegiatan Penyediaan Jasa Penunjang Urusan Pemerintahan Daerah dengan realisasi belanja sebesar Rp104.340.876,00 atau 99.87% dari jumlah yang dianggarkan sebesar Rp104,481,168.00 dengan sisa anggaran sebesar Rp140.292,00 atau 0.13%;
- Kegiatan Pemeliharaan Barang Milik Daerah Penunjang Urusan Pemerintahan Daerah dengan realisasi belanja sebesar Rp11,250,000.00 atau 0.00% dari jumlah yang dianggarkan sebesar Rp11,250,000.00 dengan sisa anggaran sebesar Rp0.00 atau 0.00%.

3.1.10. Program Pengawasan Sumber Daya Kelautan dan Perikanan pada UPT. Pengawasan Sumber Daya Kelautan dan Perikanan Wilayah III

Realisasi belanja Program Pengawasan Sumber Daya Kelautan dan Perikanan pada UPT. Pengawasan Sumber Daya Kelautan dan Perikanan Wilayah III per 31 Desember 2021 sebesar Rp291.160.000,00 atau 90.35% dari jumlah yang dianggarkan sebesar Rp322.246.000,00 dengan sisa anggaran sebesar Rp31.086.000,00 atau 9.65% yang didukung dengan kegiatan sebagai berikut:

- Kegiatan Pengawasan Sumber Daya Kelautan dan Perikanan sampai dengan 12 Mil dengan realisasi belanja sebesar Rp291.160.000,00 atau 90.35% dari jumlah yang dianggarkan sebesar Rp322.246.000,00 dengan sisa anggaran sebesar Rp31.086.000,00 atau 9.65%

3.1.11. Program Penunjang Urusan Pemerintahan Daerah Provinsi pada UPT. Budidaya Perikanan

Realisasi belanja Program Penunjang Urusan Pemerintahan Daerah Provinsi pada UPT. Budidaya Perikanan per 31 Desember 2021 sebesar Rp620.765.426,00 atau 99.62% dari jumlah yang dianggarkan sebesar Rp623.122.632,00 dengan sisa anggaran sebesar Rp2.357.206,00 atau 0.38% yang didukung dengan kegiatan sebagai berikut:

- Kegiatan Administrasi Kepegawaian Perangkat Daerah dengan realisasi belanja sebesar Rp16.920.000,00 atau 92.91% dari jumlah yang dianggarkan sebesar Rp18,210,432.00 dengan sisa anggaran sebesar Rp1.290.432,00atau 7.09%;.
- Kegiatan Administrasi Umum Perangkat Daerah dengan realisasi belanja sebesar Rp130.380.700,00 atau 99.65% dari jumlah yang dianggarkan sebesar Rp130.841.999,00 dengan sisa anggaran sebesar Rp461.299,00 atau 0.35%;
- Kegiatan Penyediaan Jasa Penunjang Urusan Pemerintahan Daerah dengan realisasi belanja sebesar Rp429.653.076,00 atau 99.86% dari jumlah yang dianggarkan sebesar Rp430,243,728 dengan sisa anggaran sebesar Rp590.652,00 atau 0.14%;
- Kegiatan Pemeliharaan Barang Milik Daerah Penunjang Urusan Pemerintahan Daerah dengan realisasi belanja sebesar Rp43.811.650,00 atau 99.97% dari jumlah yang dianggarkan sebesar Rp43.826.473,00 dengan sisa anggaran sebesar Rp14.823,00 atau 0.03%;

3.1.12. Program Pengelolaan Perikanan Budidaya pada UPT. Budidaya Perikanan

Realisasi belanja Program Pengelolaan Perikanan Budidaya pada UPT. Budidaya Perikanan per 31 Desember 2021 sebesar Rp3.917.698.172,00 atau 97.67% dari jumlah yang dianggarkan sebesar Rp4.011.061.547,00 dengan sisa anggaran sebesar Rp93.363.375,00 atau 2.33% yang didukung dengan kegiatan sebagai berikut:

- Kegiatan Pengelolaan Pembudidayaan Ikan di Laut dengan realisasi belanja sebesar Rp3.917.698.172,00 atau 97.67% dari jumlah yang dianggarkan sebesar Rp4.011.061.547,00 dengan sisa anggaran sebesar Rp93.363.375,00 atau 2.33%.

3.1.13. Program Penunjang Urusan Pemerintahan Daerah Provinsi pada UPT. Penerapan Mutu Hasil Perikanan

Realisasi belanja Program Penunjang Urusan Pemerintahan Daerah Provinsi pada UPT. Penerapan Mutu Hasil Perikanan per 31 Desember 2021 sebesar Rp235.268.996,00 atau 90.45% dari jumlah yang dianggarkan sebesar Rp260,117,088.00 dengan sisa anggaran sebesar Rp24.848.092,00 atau 9.55% yang didukung dengan kegiatan sebagai berikut:

- Kegiatan Penyediaan Jasa Penunjang Urusan Pemerintahan Daerah dengan realisasi belanja sebesar Rp235.268.996,00 atau 90.45% dari jumlah yang dianggarkan sebesar Rp260,117,088.00 dengan sisa anggaran sebesar Rp24.848.092,00 atau 9.55%

3.1.14. Program Pengolahan dan Pemasaran Hasil Perikanan pada UPT. Penerapan Mutu Hasil Perikanan

Realisasi belanja Program Pengolahan dan Pemasaran Hasil Perikanan pada UPT. Penerapan Mutu Hasil Perikanan per 31 Desember 2021 sebesar Rp319.725.724,00 atau 97.93% dari jumlah yang dianggarkan sebesar Rp326.479.198,00 dengan sisa anggaran sebesar Rp6.753.474,00 atau 2.07% yang didukung dengan kegiatan sebagai berikut:

- Kegiatan Pembinaan Mutu dan Keamanan Hasil Perikanan bagi Usaha Pengolahan dan Pemasaran Skala Menengah dan Besar dengan realisasi belanja sebesar Rp319.725.724,00 atau 97.93% dari jumlah yang dianggarkan sebesar Rp326.479.198,00 dengan sisa anggaran sebesar Rp6.753.474,00 atau 2.07%.

3.1.15. Program Penunjang Urusan Pemerintahan Daerah Provinsi pada UPT. Pelabuhan Perikanan

Realisasi belanja Program Penunjang Urusan Pemerintahan Daerah Provinsi pada UPT. Pelabuhan Perikanan per 31 Desember 2021 sebesar Rp693.225.456,00 atau 99.50% dari jumlah yang dianggarkan sebesar Rp696.709.928,00 dengan sisa anggaran sebesar Rp3.484.472,00 atau 0.50% yang didukung dengan kegiatan sebagai berikut:

- Kegiatan Administrasi Umum Perangkat Daerah dengan realisasi belanja sebesar Rp47.489.284,00 atau 99.56% dari jumlah yang dianggarkan

sebesar Rp47,696,784.00 dengan sisa anggaran sebesar Rp 207.500,00 atau 0.44%;

- Kegiatan Penyediaan Jasa Penunjang Urusan Pemerintahan Daerah dengan realisasi belanja sebesar Rp209,342,956.00 atau 33.08% dari jumlah yang dianggarkan sebesar Rp632,763,359.00 dengan sisa anggaran sebesar Rp423,420,403.00 atau 66.92%.

3.1.16. Program Pengelolaan Perikanan Tangkap pada UPT. Pelabuhan Perikanan

Realisasi belanja Program Penunjang Urusan Pemerintahan Daerah Provinsi pada UPT. Pelabuhan Perikanan per 31 Desember 2021 sebesar Rp2.571.352.780,34 atau 85.67% dari jumlah yang dianggarkan sebesar Rp3.001.517.895,00 dengan sisa anggaran sebesar Rp430.165.114,66 atau 14.33% yang didukung dengan kegiatan sebagai berikut:

- Kegiatan Penetapan Lokasi Pembangunan serta Pengelolaan Pelabuhan Perikanan Provinsi dengan realisasi belanja sebesar Rp2.571.352.780,34 atau 85.67% dari jumlah yang dianggarkan sebesar Rp3.001.517.895,00 dengan sisa anggaran sebesar Rp430.165.114,66 atau 14.33%.

BAB 4
KEBIJAKAN AKUNTANSI

Akuntansi Pemerintah Daerah didesain sebagai sebuah sistem yang mengacu Pada Standar Akuntansi Pemerintahan berdasarkan Peraturan Pemerintah Nomor 71 Tahun 2010 dan mengakomodasi arsitektur Pengelolaan Keuangan Daerah yang dibangun oleh Peraturan Pemerintah Nomor 12 Tahun 2019.

4.1. Entitas Akuntansi/ Entitas Pelaporan Keuangan

Entitas Akuntansi adalah Organisasi Perangkat Daerah (OPD) dan Pejabat Pengelola Keuangan Daerah (PPKD) selaku Pengguna Anggaran dilingkungan Pemerintah Provinsi Riau yang wajib menyelenggarakan akuntansi dan menyusun Laporan Keuangan kegiatan digabungkan pada Entitas Pelaporan. Entitas akuntansi merupakan unit pada pemerintah daerah yang mengelola anggaran, kekayaan dan kewajiban yang menyelenggarakan akuntansi dan peLaporan Keuangan atas dasar akuntansi yang diselenggarakannya.

Entitas Pelaporan Pemerintah Provinsi Riau, yang dalam pelaksanaannya diselenggarakan oleh Pejabat Pengelola Keuangan Derah, yang menyusun Laporan Keuangan di tingkat pemerintah daerah. Entitas pelaporan merupakan unit pemerintah daerah yang terdiri dari satu atau lebih entitas akuntansi yang menurut ketentuan peraturan perundang-undangan wajib menyajikan laporan pertanggungjawaban berupa Laporan Keuangan bertujuan umum, yaitu pemerintah daerah itu sendiri.

4.2. Basis Akuntansi yang mendasari penyusunan Laporan Keuangan

4.2.1. Prinsip Akuntansi dan Pelaporan Keuangan

Prinsip akuntansi dan peLaporan Keuangan dimaksudkan sebagai ketentuan yang dipahami dan ditaati oleh pembuat standar dalam penyusunan standar akuntansi, oleh penyelenggaraan akuntansi dan peLaporan Keuangan dalam melakukan kegiatannya, serta oleh pengguna Laporan Keuangan dalam memahami Laporan Keuangan yang disajikan. Berikut ini adalah delapan prinsip yang digunakan dalam akuntansi dan peLaporan Keuangan pemerintah.

1. Basis Akuntansi

Basis Akuntansi yang digunakan dalam penyusunan Laporan Keuangan Dinas Kelautan dan Perikanan Provinsi Riau Propinsi Riau adalah Basis Akrual (*Accrual*

Basic) kegiatan pengakuan Pendapatan-LO, Beban, Aset, Kewajiban dan Ekuitas. Basis Kas *(Cash Basic)* kegiatan Laporan Realisasi Anggaran, yaitu pendapatan diakui pada saat kas diterima Kas Daerah atau entitas pelaporan dan belanja diakui pada saat kas dikeluarkan dari Kas Daerah.

2. Nilai Historis *(*Historical *Cost)*

Aset dicatat sebesar pengeluaran kas dan setara kas yang dibayar atau sebesar nilai wajar dari imbalan (*consideration*) kegiatan memperoleh kas dan setara kas yang diharapkan akan dibayarkan kegiatan memenuhi kewajiban di masa yang akan datang dalam pelaksanaan kegiatan pemerintah. Nilai historis lebih dapat diandalkan daripada penilaian yang lain karena lebih obyektif dan dapat diverifikasi. Dalam hal tidak terdapat nilai historis, dapat digunakan nilai wajar aset atau kewajiban terkait.

3. *Realisasi (Realization)*

Ketersediaan pendapatan daerah yang telah diotorisasi melalui APBD selama satu tahun anggaranakan digunakan kegiatan membayar utang dan belanja daerah dalam periode tahun anggaran dimaksud. Prinsip layak temu biaya-pendapatan (*matching concept against revenue principle)* dalam akuntansi pemerintah tidak mendapat penekanan sebagaimana dipraktekkan dalam akuntansi komersial.

4. Subtansi *Mengungguli* Bentuk Formal *(Substance Over Form)*

Informasi akuntansi dimaksudkan kegiatan menyajikan dengan wajar transaksi serta peristiwa lain yang seharusnya disajikan, maka transaksi atau peristiwa lain tersebut perlu dicatat dan disajikan sesuai dengan substansi dan realitas ekonomi, dan bukan hanya aspek formalitasnya. Apabila substansi transaksi atau peristiwa lain tidak konsisten berbeda dengan aspek formalitasnya, maka hal tersebut harus diungkapkan dengan jelas dalam catatan atas laporan keuangan.

5. Periodesitas *(Periodicity)*

Kegiatan akuntansi dan peLaporan Keuangan entitas pelaporan perlu dibagi menjadi periode-periode pelaporan sehingga kinerja entitas dapat diukur dan posisi sumber daya yang dimilikinya dapat ditentukan. Periode utama yang digunakan adalah periode tahunan dan an.

6. *Konsistensi (Consistency)*

Perlakuan akuntansi yang sama diterapkan pada kejadian yang sama dari periode ke periode oleh suatu entitas pelaporan (prinsip konsistensi internal). Hal ini tidak berarti bahwa tidak boleh terjadi perubahan dari satu metode akuntansi ke

metode akuntansi yang lain. Metode akuntansi yang dipakai dapat diubah dengan syarat bahwa metode yang baru diterapkan mampu memberikan informasi yang lebih baik dibandingkan dengan metode yang lama. Pengaruh atas perubahan penetapan metode ini diungkapkan dalam catatan atas laporan keuangan.

7. *Pengungkapan* Lengkap *(Full Disclosure)*

Laporan Keuangan menyajikan secara lengkap informasi yang digunakan oleh pengguna laporan. Informasi yang dibutuhkan oleh pemakai Laporan Keuangan dapat ditempatkan pada lembar muka (*on the face*) Laporan Keuangan atau catatan atas laporan keuangan.

8. *Penyajian* yang Wajar *(Fair Presentation)*

Laporan Keuangan menyajikan dengan wajar Laporan Realisasi Anggaran, Neraca, Laporan Arus Kas dan Catatan atas Laporan Keuangan. Faktor pertimbangan sehat bagi penyusun Laporan Keuangan diperlukan ketika menghadapi ketidakpastian peristiwa dan keadaan tertentu. Ketidak pastian seperti itu diakui dengan mengungkapkan hakikat serta tingkatnya dengan menggunakan pertimbangan sehat dalam penyusunan laporan keuangan. Pertimbangan sehat mengandung unsur kehati-hatian pada saat melakukan perkiraan dalam kondisi ketidak pastian sehingga aset atau pendapatan tidak dinyatakan terlalu tinggi dan kewajiban tidak dinyatakan terlalu rendah. Namun demikian penggunaan pertimbangan tidak memperkenankan, misalnya pembentukan dana cadangan tersembunyi, sengaja menetapkan asset atau pendapatan yang terlampau rendah, atau sengaja mencatat kewajiban atau belanja yang terlampau tinggi sehingga Laporan Keuangan menjadi tidak andal.

4.2.2. Definisi Unsur Laporan Keuangan

a) Laporan Realisasi Anggaran (LRA)

Laporan Realisasi Anggaran mengungkapkan kegiatan keuangan Dinas Kelautan dan Perikanan Provinsi Riau yang menunjukan ketaatan terhadap APBD. LRA menggambarkan perbandingan antara anggaran dengan realisasinya dalam satu periode pelaporan dan menyajikan unsur-unsur : Pendapatan-LRA, Belanja, Transfer, Surplus/Defisit-LRA, Pembiayaan dan Sisa Lebih/Kurang pembiayaan Anggaran.

b) Neraca

Neraca menggambarkan posisi keuangan suatu entitas pelaporan mengenai aset, kewajiban, dan ekuitas pada tanggal tertentu. Pemerintah daerah mengklasifikasikan asetnya dalam aset lancar, dan non lancar dan mengklasifikasikan kewajibannya menjadi kewajiban jangka pendek dan kewajiban jangka panjang dalam neraca. Sedangkan ekuitas adalah kekayaan bersih pemerintah yang merupakan selisih antara aset dan kewajiban pemerintah pada laporan.

c) Laporan Operasional

Laporan Operasional menyediakan informasi mengenai seluruh kegiatan operasional keuangan Dinas Kelautan dan Perikanan Provinsi Riau yang tercermin dalam pendapatan-LO, beban, dan surplus/defisit operasional dari Dinas Kelautan dan Perikanan Provinsi Riau dimana penyajiannya disandingkan dengan periode/tahun sebelumnya.

d) Laporan Perubahan Ekuitas

Laporan perubahan ekuitas menyajikan pos-pos :

- Ekuitas awal, surplus/defisit-LO pada periode bersangkutan,
- Koreksi yang langsung menambah/mengurangi ekuitas, yang antara lain berasal dari dampak komulatif yang disebabkan perubahan kebijakan akuntansi dan koreksi kesalahan mendasar,seperti : (1) Koreksi kesalahan mendasar dari persediaan yang terjadi pada periode sebelumnya. (2) Perubahan nilai aset tetap karena revaluasi aset tetap
- Ekuitas Akhir

e) Catatan atas Laporan Keuangan

Catatan atas Laporan Keuangan meliputi penjelasan naratif atau rincian dari angka yang tertera dalam Laporan Keuangan baik neraca maupun laporan realisasi anggaran. Catatan atas Laporan Keuangan juga mencakup informasi tentang kebijakan akuntansi yang digunakan oleh entitas pelaporan dan informasi lain yang diharuskan dan dianjurkan kegiatan diungkapkan dalam Standar Akuntansi Pemerintahan serta ungkapan-ungkapan yang diperlukan kegiatan menghasilkan penyajian Laporan Keuangan secara wajar.

4.3. Basis Pengakuan yang Mendasari Penyusunan Laporan Keuangan

Pengakuan dalam akuntansi adalah proses penetapan terpenuhinya kriteria pencatatan suatu kejadian atau peristiwa dalam catatan akuntansi sehingga akan

menjadi bagian yang melengkapi unsur aset, kewajiban, ekuitas, pendapatan-LRA, belanja, pembiayaan, pendapatan-LO dan beban sebagaimana akan termuat pada Laporan Keuangan Dinas Kelautan dan Perikanan Provinsi Riau. Pengakuan diwujudkan dalam pencatatan jumlah uang terhadap pos-pos Laporan Keuangan yang terpengaruh oleh kejadian atau peristiwa terkait. Kebijakan pengakuan Aset, Kewajiban, Pendapatan dan Belanja pada Dinas Kelautan dan Perikanan Provinsi Riau adalah sebagai berikut:

4.3.1. Pengakuan Aset

Aset diakui pada saat potensi ekonomi masa depan diperoleh oleh pemerintah dan mempunyai nilai atau biaya yang dapat diukur dengan andal. Aset juga diakui pada saat diterima atau kepemilikannya dan kepenguasaannya berpindah. Aset dalam bentuk piutang atau beban dibayar di muka diakui ketika hak klaim kegiatan mendapatkan arus kas masuk atau manfaat ekonomi lainnya dari entitas lain telah atau tetap masih terpenuhi, dan nilai klaim tersebut dapat diukur atau diestimasi.

4.3.2. Pengakuan Kewajiban

Kewajiban diakui jika besar kemungkinan bahwa pengeluaran sumber daya ekonomi akan dilakukan atau telah dilakukan kegiatan menyelesaikan kewajiban yang ada sekarang, dan perubahan atas kewajiban tersebut mempunyai nilai penyelesaian yang dapat diukur dengan andal. Kewajiban diakui pada saat dana pinjaman diterima atau pada saat kewajiban timbul. Suatu kewajiban diklasifikasikan sebagai kewajiban jangka pendek jika diharapkan dapat dibayar dalam waktu 1 tahun atau kurang setelah tanggal pelaporan. Semua kewajiban lainnya diklasifikasikan sebagai kewajiban jangka panjang.

4.3.3. Pengakuan Pendapatan

Pendapatan-LO diakui pada saat timbulnya hak atas pendapatan tersebut atau ada aliran masuk sumber daya ekonomi. Pendapatan LRA diakui pada saat kas diterima di Rekening Kas Umum Daerah atau oleh entitas pelaporan

4.3.4. Pengakuan Beban dan Belanja

Beban diakui pada saat timbulnya kewajiban, terjadinya konsumsi aset, atau terjadinya penurunan manfaat ekonomi atau potensi jasa. Belanja diakui pada saat terjadinya pengeluaran dari Kas Umum Daerah atau Bendahara Pengeluaran entitas pelaporan. Khusus belanja melalui Bendahara Pengeluaran pengakuannya terjadi pada saat pertanggungjawaban atas pengeluaran tersebut disahkan oleh Pengguna Anggaran.

Beban penyusutan aset tetap Provinsi Riau di atur dalam Peraturan Gubernur Riau Nomor 104 tahun 2016 tentang perubahan atas Peraturan Gubernur nomor 41 tahun 2014 tentang Kebijakan Akuntansi Pemerintah Provinsi Riau berbasis akrual. Penyusutan adalah alokasi yang sistematis atas nilai suatu aset tetap yang dapat disusutkan (depreciable assets) selama masa manfaat aset yang bersangkutan.Nilai penyusutan untuk masing-masing periode diakui sebagai pengurang nilai tercatat aset tetap dalam neraca dan beban penyusutan dalam laporan operasional. Semua aset tetap dapat disusutkan kecuali untuk tanah, konstruksi dalam pengerjaan, aset tetap yang dinyatakan hilang berdasarkan dokumen sumber yang sah dan telah diusulkan kepada pengelola barang untuk dilakukan penghapusan,aset tetap yang rusak berat/usang dan telah diusulkan kepada pengelola barang untuk dilakukan penghapusan.

Penyusutan aset tetap dihitung terhadap harga perolehan secara an. Hal ini berarti jika aset tetap diperoleh antara bulan Januari - Juni, maka aset tersebut disusutkan satu tahun penuh. Sedangkan, jika aset tetap diperoleh antara bulan Juli - Desember, maka aset tersebut disusutkan untuk setengah tahun.Metode penyusutan yang digunakan adalah metode garis lurus untuk semua jenis aset tetap yang disusutkan, dengan formula:

$$\text{PENYUSUTAN} = \frac{\text{NILAI PEROLEHAN}}{\text{MASA MANFAAT}}$$

Nilai aset tetap yang dapat disusutkan tidak memperhitungkan nilai residu, diasumsikan bahwa aset tetap tidak memiliki nilai residu. Masa manfaat aset tetap yang disusutkan untuk masing-masing kelompok aset tetap dapat dilihat pada tabel Tabel 4.1.

Tabel 4.1
Masa Manfaat Aset Tetap

No	Uraian	Masa Manfaat (tahun)
	Alat Besar	
1	Alat Besar Darat	10
2	Alat Besar Apung	8
3	Alat Bantu	7
	Alat Angkutan	
4	Alat Angkutan Darat Bermotor	7
5	Alat Angkutan Darat Tak Bermotor	2
6	Alat Angkutan Apung Bermotor	10
7	Alat Angkutan Apung Tak Bermotor	3
8	Alat Angkutan Bermotor Udara	20
9	Alat Bengkel Bermesin	10
10	Alat Bengkel Tak Bermesin	5
11	Alat Ukur	5
	Alat Pertanian	
12	Alat Pengolahan	4
	Alat Kantor dan Rumah Tangga	
13	Alat Kantor	5
14	Alat Rumah Tangga	5
	Alat Studio, Komunikasi, dan Pemancar	
15	Alat Studio	5
16	Alat Komunikasi	5
17	Peralatan Pemancar	10
18	Peralatan Komunikasi Navigasi	15
	Alat Kedokteran dan Kesehatan	
19	Alat Kedokteran	5
	Alat Kedokteran dan Kesehatan	
20	Alat Kesehatan Umum	5
	Alat Laboratorium	
21	Unit Alat Laboratorium	8
22	Unit Alat Laboratorium Kimia Nuklir	15
23	Alat Laboratorium Fisika Nuklir/elektronika	15
24	Alat Proteksi Radiasi/proteksi Lingkungan	10
25	Radiation Application & Non Destructive Testing Laboratory	10
26	Alat Laboratorium Lingkungan Hidup	7
27	Peralatan Laboratorium Hydrodinamica	15
28	Alat Laboratorium Standarisasi Kalibrasi & Instrumentasi	10
	Alat Persenjataan	
29	Senjata Api	10
30	Persenjataan Non Senjata Api	3
31	Senjata Sinar	5
32	Alat Khusus Kepolisian	4
	Komputer	
33	Komputer Unit	4
34	Peralatan Komputer	4
	Alat Eksplorasi	
35	Alat Eksplorasi Topografi	5
36	Alat Eksplorasi Geofisika	10
	Alat Pengeboran	
37	Alat Pengeboran Mesin	10
38	Alat Pengeboran Non Mesin	10
	Alat Produksi, Pengolahan dan Pemurnian	
39	Sumur	10
40	Produksi	10
41	Pengolahan Dan Pemurnian	15
	Alat Bantu Eksplorasi	
42	Alat Bantu Eksplorasi	10
43	Alat Bantu Produksi	10
	Alat Keselamatan Kerja	
44	Alat Deteksi	5
45	Alat Pelindung	5
46	Alat Sar	2
47	Alat Kerja Penerbangan	10
	Alat Peraga	
48	Alat Peraga Pelatihan Dan Percontohan	10
	Peralatan Proses/Produksi	
49	Unit Peralatan Proses/produksi	8
	Rambu-Rambu	

No	Uraian	Masa Manfaat (tahun)
50	Rambu-rambu Lalu Lintas Darat	7
51	Rambu-rambu Lalu Lintas Udara	5
52	Rambu-rambu Lalu Lintas Laut	15
	Peralatan Olah Raga	
53	Peralatan Olah Raga	3
	Bangunan Gedung	
54	Bangunan Gedung Tempat Kerja	50
55	Bangunan Gedung Tempat Tinggal	50
	Monumen	
56	Candi/tugu Peringatan/prasasti	50
	Bangunan Menara	
57	Bangunan Menara Perambuan	40
	Tugu Titik Kontrol/Pasti	
58	Tugu/tanda Batas	50
	Jalan dan Jembatan	
59	Jalan	10
60	Jembatan	50
	Bangunan Air	
61	Bangunan Air Irigasi	50
62	Bangunan Pengairan Pasang Surut	50
63	Bangunan Pengembangan Rawa Dan Polder	25
64	Bangunan Pengaman Sungai/pantai & Penanggulangan Bencana Alam	10
65	Bangunan Pengembangan Sumber Air Dan Air Tanah	30
66	Bangunan Air Bersih/air Baku	40
67	Bangunan Air Kotor	40
	Instalasi	
68	Instalasi Air Bersih / Air Baku	30
69	Instalasi Air Kotor	30
70	Instalasi Pengolahan Sampah	10
71	Instalasi Pengolahan Bahan Bangunan	10
72	Instalasi Pembangkit Listrik	40
73	Instalasi Gardu Listrik	40
74	Instalasi Pertahanan	30
75	Instalasi Gas	30
76	Instalasi Pengaman	20
77	Instalasi Lain	5
	Jaringan	
78	Jaringan Air Minum	30
79	Jaringan Listrik	40
80	Jaringan Telepon	20
81	Jaringan Gas	30
	Barang Bercorak Kesenian	
82	Barang Bercorak Kesenian	4
83	**Aset dalam Renovasi**	5
84	**Alat Musik Modern**	5

Aset tetap yang mengalami overhaul/renovasi/perbaikan yang sifatnya dapat menambah masa manfaat, dapat berpatokan pada tabel 4.2.

Tabel 4.2
Penambahan Masa Manfaat Aset Tetap Overhaul/Renovasi

No	Uraian	Jenis	Persentasi biaya overhaul/ renovasi aset dari biaya perolehan sebelum overhaul/renovasi	Penambahan Masa Manfaat (tahun)
	Alat Besar			
1	Alat Besar Darat	Overhaul	> 0% s.d 30%	1
			> 30% s.d 45%	3
			> 45% s.d 65%	5
			> 65%	6
2	Alat Besar Apung	Overhaul	> 0% s.d 30%	1
			> 30% s.d 45%	2
			> 45% s.d 65%	4
			> 65%	5
3	Alat Bantu	Overhaul	> 0% s.d 30%	1
			> 30% s.d 45%	2
			> 45% s.d 65%	4

No	Uraian	Jenis	Persentasi biaya overhaul/ renovasi aset dari biaya perolehan sebelum overhaul/renovasi	Penambahan Masa Manfaat (tahun)
			> 65%	5
	Alat Angkutan			
4	Alat Angkutan Darat Bermotor	Overhaul	> 0% s.d 25%	1
			> 25% s.d 50%	2
			> 50% s.d 75%	3
			> 75% s.d 100%	4
5	Alat Angkutan Darat Tak Bermotor	renovasi	> 0% s.d 25%	0
			> 25% s.d 50%	1
			> 50% s.d 75%	1
			> 75% s.d 100%	1
6	Alat Angkutan Apung Bermotor	Overhaul	> 0% s.d 25%	2
			> 25% s.d 50%	3
			> 50% s.d 75%	4
			> 75% s.d 100%	6
7	Alat Angkutan Apung Tak Bermotor	renovasi	> 0% s.d 25%	1
			> 25% s.d 50%	1
			> 50% s.d 75%	1
			> 75% s.d 100%	2
8	Alat Angkutan Bermotor Udara	overhaul	> 0% s.d 25%	3
			> 25% s.d 50%	6
			> 50% s.d 75%	9
			> 75% s.d 100%	12
	Alat Bengkel dan Alat Ukur			
9	Alat Bengkel Bermesin	overhaul	> 0% s.d 25%	1
			> 25% s.d 50%	2
			> 50% s.d 75%	3
			> 75% s.d 100%	4
10	Alat Bengkel Tak Bermesin	renovasi	> 0% s.d 25%	0
			> 25% s.d 50%	0
			> 50% s.d 75%	1
			> 75% s.d 100%	1
11	Alat Ukur	overhaul	> 0% s.d 25%	1
			> 25% s.d 50%	2
			> 50% s.d 75%	2
			> 75% s.d 100%	3
	Alat Pertanian			
12	Alat Pengolahan	Overhaul	> 0% s.d 20%	1
			> 20% s.d 50%	2
			> 50% s.d 75%	3
			> 75%	3
	Alat Kantor dan Rumah Tangga			
13	Alat Kantor	overhaul	> 0% s.d 25%	0
			> 25% s.d 50%	1
			> 50% s.d 75%	2
			> 75% s.d 100%	3
14	Alat Rumah Tangga	overhaul	> 0% s.d 25%	0
			> 25% s.d 50%	1
			> 50% s.d 75%	2
			> 75% s.d 100%	3
	Alat Studio, Komunikasi, dan Pemancar			
15	Alat Studio	overhaul	> 0% s.d 25%	1
			> 25% s.d 50%	2
			> 50% s.d 75%	2
			> 75% s.d 100%	3
16	Alat Komunikasi	overhaul	> 0% s.d 25%	1
			> 25% s.d 50%	1
			> 50% s.d 75%	2
			> 75% s.d 100%	3
17	Peralatan Pemancar	overhaul	> 0% s.d 25%	2
			> 25% s.d 50%	3
			> 50% s.d 75%	4
			> 75% s.d 100%	5
18	Peralatan Komunikasi Navigasi	overhaul	> 0% s.d 25%	2
			> 25% s.d 50%	5
			> 50% s.d 75%	7
			> 75% s.d 100%	9
	Alat Kedokteran dan Kesehatan			

No	Uraian	Jenis	Persentasi biaya overhaul/ renovasi aset dari biaya perolehan sebelum overhaul/renovasi	Penambahan Masa Manfaat (tahun)
19	Alat Kedokteran	overhaul	> 0% s.d 25%	0
			> 25% s.d 50%	1
			> 50% s.d 75%	2
			> 75% s.d 100%	3
20	Alat Kesehatan Umum	overhaul	> 0% s.d 25%	0
			> 25% s.d 50%	1
			> 50% s.d 75%	2
			> 75% s.d 100%	3
	Alat Laboratorium			
21	Unit Alat Laboratorium	overhaul	> 0% s.d 25%	2
			> 25% s.d 50%	3
			> 50% s.d 75%	4
			> 75% s.d 100%	4
22	Unit Alat Laboratorium Kimia Nuklir	overhaul	> 0% s.d 25%	3
			> 25% s.d 50%	5
			> 50% s.d 75%	7
			> 75% s.d 100%	8
23	Alat Laboratorium Fisika Nuklir/elektronika	overhaul	> 0% s.d 25%	3
			> 25% s.d 50%	5
			> 50% s.d 75%	7
			> 75% s.d 100%	8
24	Alat Proteksi Radiasi / proteksi Lingkungan	overhaul	> 0% s.d 25%	2
			> 25% s.d 50%	4
			> 50% s.d 75%	5
			> 75% s.d 100%	5
25	Radiation Application & Non Destructive Testing Laboratory	overhaul	> 0% s.d 25%	2
			> 25% s.d 50%	4
			> 50% s.d 75%	5
			> 75% s.d 100%	5
26	Alat Laboratorium Lingkungan Hidup	overhaul	> 0% s.d 25%	1
			> 25% s.d 50%	2
			> 50% s.d 75%	3
			> 75% s.d 100%	4
27	Peralatan Laboratorium Hydrodinamica	overhaul	> 0% s.d 25%	3
			> 25% s.d 50%	5
			> 50% s.d 75%	7
			> 75% s.d 100%	8
28	Alat Laboratorium Standarisasi Kalibrasi & Instrumentasi	overhaul	> 0% s.d 25%	2
			> 25% s.d 50%	4
			> 50% s.d 75%	5
			> 75% s.d 100%	5
	Alat Persenjataan			
29	Senjata Api	overhaul	> 0% s.d 25%	1
			> 25% s.d 50%	2
			> 50% s.d 75%	3
			> 75% s.d 100%	4
30	Persenjataan Non Senjata Api	renovasi	> 0% s.d 25%	0
			> 25% s.d 50%	0
			> 50% s.d 75%	1
			> 75% s.d 100%	1
31	Senjata Sinar	overhaul	> 0% s.d 25%	0
			> 25% s.d 50%	0
			> 50% s.d 75%	0
			> 75% s.d 100%	2
32	Alat Khusus Kepolisian	overhaul	> 0% s.d 25%	1
			> 25% s.d 50%	1
			> 50% s.d 75%	2
			> 75% s.d 100%	2
	Komputer			
33	Komputer Unit	overhaul	> 0% s.d 25%	1
			> 25% s.d 50%	1
			> 50% s.d 75%	2
			> 75% s.d 100%	2
34	Peralatan Komputer	overhaul	> 0% s.d 25%	1
			> 25% s.d 50%	1

No	Uraian	Jenis	Persentasi biaya overhaul/ renovasi aset dari biaya perolehan sebelum overhaul/renovasi	Penambahan Masa Manfaat (tahun)
			> 50% s.d 75%	2
			> 75% s.d 100%	2
	Alat Eksplorasi			
35	Alat Eksplorasi Topografi	overhaul	> 0% s.d 25%	1
			> 25% s.d 50%	2
			> 50% s.d 75%	2
			> 75% s.d 100%	3
36	Alat Eksplorasi Geofisika	overhaul	> 0% s.d 25%	2
			> 25% s.d 50%	4
			> 50% s.d 75%	5
			> 75% s.d 100%	5
	Alat Pengeboran			
37	Alat Pengeboran Mesin	overhaul	> 0% s.d 25%	2
			> 25% s.d 50%	4
			> 50% s.d 75%	6
			> 75% s.d 100%	7
38	Alat Pengeboran Non Mesin	renovasi	> 0% s.d 25%	0
			> 25% s.d 50%	1
			> 50% s.d 75%	1
			> 75% s.d 100%	2
	Alat Produksi, Pengolahan dan Pemurnian			
39	Sumur	renovasi	> 0% s.d 25%	0
			> 25% s.d 50%	1
			> 50% s.d 75%	1
			> 75% s.d 100%	2
40	Produksi	renovasi	> 0% s.d 25%	0
			> 25% s.d 50%	1
			> 50% s.d 75%	1
			> 75% s.d 100%	2
41	Pengolahan Dan Pemurnian	overhaul	> 0% s.d 25%	3
			> 25% s.d 50%	5
			> 50% s.d 75%	7
			> 75% s.d 100%	8
	Alat Bantu Eksplorasi			
42	Alat Bantu Eksplorasi	overhaul	> 0% s.d 25%	2
			> 25% s.d 50%	4
			> 50% s.d 75%	6
			> 75% s.d 100%	7
43	Alat Bantu Produksi	overhaul	> 0% s.d 25%	2
			> 25% s.d 50%	4
			> 50% s.d 75%	6
			> 75% s.d 100%	7
	Alat Keselamatan Kerja			
44	Alat Deteksi	overhaul	> 0% s.d 25%	1
			> 25% s.d 50%	2
			> 50% s.d 75%	2
			> 75% s.d 100%	3
45	Alat Pelindung	renovasi	> 0% s.d 25%	0
			> 25% s.d 50%	0
			> 50% s.d 75%	1
			> 75% s.d 100%	2
46	Alat Sar	renovasi	> 0% s.d 25%	0
			> 25% s.d 50%	1
			> 50% s.d 75%	1
			> 75% s.d 100%	1
47	Alat Kerja Penerbangan	overhaul	> 0% s.d 25%	2
			> 25% s.d 50%	3
			> 50% s.d 75%	4
			> 75% s.d 100%	6
	Alat Peraga			
48	Alat Peraga Pelatihan Dan Percontohan	overhaul	> 0% s.d 25%	2
			> 25% s.d 50%	4
			> 50% s.d 75%	5
			> 75% s.d 100%	5
	Peralatan Proses/Produksi			
49	Unit Peralatan Proses/produksi	overhaul	> 0% s.d 25%	2
			> 25% s.d 50%	3
			> 50% s.d 75%	4

No	Uraian	Jenis	Persentasi biaya overhaul/ renovasi aset dari biaya perolehan sebelum overhaul/renovasi	Penambahan Masa Manfaat (tahun)
			> 75% s.d 100%	4
	Rambu-Rambu			
50	Rambu-rambu Lalu Lintas Darat	overhaul	> 0% s.d 25%	1
			> 25% s.d 50%	2
			> 50% s.d 75%	3
			> 75% s.d 100%	4
51	Rambu-rambu Lalu Lintas Udara	overhaul	> 0% s.d 25%	1
			> 25% s.d 50%	2
			> 50% s.d 75%	2
			> 75% s.d 100%	4
52	Rambu-rambu Lalu Lintas Laut	overhaul	> 0% s.d 25%	1
			> 25% s.d 50%	5
			> 50% s.d 75%	7
			> 75% s.d 100%	9
	Peralatan Olah Raga			
53	Peralatan Olah Raga	overhaul	> 0% s.d 25%	1
			> 25% s.d 50%	1
			> 50% s.d 75%	2
			> 75% s.d 100%	2
	Bangunan Gedung			
54	Bangunan Gedung Tempat Kerja	renovasi	> 0% s.d 30%	5
			> 30% s.d 45%	10
			> 45% s.d 65%	15
			> 76% s.d 100%	50
55	Bangunan Gedung Tempat Tinggal	renovasi	> 0% s.d 30%	5
			> 30% s.d 45%	10
			> 45% s.d 65%	15
			> 76% s.d 100%	50
	Monumen			
56	Candi/tugu Peringatan/prasasti	renovasi	> 0% s.d 30%	5
			> 30% s.d 45%	10
			> 45% s.d 65%	15
			> 65%	50
	Bangunan Menara			
57	Bangunan Menara Perambuan	renovasi	> 0% s.d 30%	5
			> 30% s.d 45%	10
			> 45% s.d 65%	15
			> 65%	40
	Tugu Titik Kontrol/Pasti			
58	Tugu/tanda Batas	renovasi	> 0% s.d 30%	5
			> 30% s.d 45%	10
			> 45% s.d 65%	15
			> 65%	50
	Jalan dan Jembatan			
59	Jalan	renovasi	> 0% s.d 30%	2
			> 30% s.d 60%	5
			> 60% s.d 100%	10
60	Jembatan	renovasi	> 0% s.d 30%	5
			> 30% s.d 45%	10
			> 45% s.d 65%	15
			> 65%	50
	Bangunan Air			
61	Bangunan Air Irigasi	renovasi	> 0% s.d 5%	2
			> 5% s.d 10%	5
			> 10% s.d 20%	10
			> 20%	20
62	Bangunan Pengairan Pasang Surut	renovasi	> 0% s.d 5%	2
			> 5% s.d 10%	5
			> 10% s.d 20%	10
			> 20%	20
63	Bangunan Pengembangan Rawa Dan Polder	renovasi	> 0% s.d 5%	1
			> 5% s.d 10%	3
			> 10% s.d 20%	5
			> 20%	10
64	Bangunan Pengaman Sungai/pantai & Penanggulangan Bencana Alam	renovasi	> 0% s.d 5%	1
			> 5% s.d 10%	2
			> 10% s.d 20%	3

No	Uraian	Jenis	Persentasi biaya overhaul/ renovasi aset dari biaya perolehan sebelum overhaul/renovasi	Penambahan Masa Manfaat (tahun)
			> 20%	5
65	Bangunan Pengembangan Sumber Air Dan Air Tanah	renovasi	> 0% s.d 5%	1
			> 5% s.d 10%	2
			> 10% s.d 20%	3
			> 20%	10
66	Bangunan Air Bersih/air Baku	renovasi	> 0% s.d 30%	5
			> 30% s.d 45%	10
			> 45% s.d 65%	15
			> 65%	40
67	Bangunan Air Kotor	renovasi	> 0% s.d 30%	5
			> 30% s.d 45%	10
			> 45% s.d 65%	15
			> 65%	40
	Instalasi			
68	Instalasi Air Bersih / Air Baku	renovasi	> 0% s.d 30%	2
			> 30% s.d 45%	7
			> 45% s.d 65%	10
			> 65%	30
69	Instalasi Air Kotor	renovasi	> 0% s.d 30%	2
			> 30% s.d 45%	7
			> 45% s.d 65%	10
			> 65%	30
70	Instalasi Pengolahan Sampah	renovasi	> 0% s.d 30%	1
			> 30% s.d 45%	3
			> 45% s.d 65%	5
			> 65%	10
71	Instalasi Pengolahan Bahan Bangunan	renovasi	> 0% s.d 30%	1
			> 30% s.d 45%	3
			> 45% s.d 65%	5
			> 65%	10
72	Instalasi Pembangkit Listrik	renovasi	> 0% s.d 30%	5
			> 30% s.d 45%	10
			> 45% s.d 65%	15
			> 65%	40
73	Instalasi Gardu Listrik	renovasi	> 0% s.d 30%	5
			> 30% s.d 45%	10
			> 45% s.d 65%	15
			> 65%	40
74	Instalasi Pertahanan	renovasi	> 0% s.d 30%	1
			> 30% s.d 45%	3
			> 45% s.d 65%	5
			> 65%	30
75	Instalasi Gas	renovasi	> 0% s.d 30%	5
			> 30% s.d 45%	10
			> 45% s.d 65%	15
			> 65%	30
76	Instalasi Pengaman	renovasi	> 0% s.d 30%	1
			> 30% s.d 45%	1
			> 45% s.d 65%	3
			> 65%	20
77	Instalasi Lain	renovasi	> 0% s.d 30%	1
			> 30% s.d 45%	1
			> 45% s.d 65%	3
			> 65%	5
	Jaringan			
78	Jaringan Air Minum	overhaul	> 0% s.d 30%	2
			> 30% s.d 45%	7
			> 45% s.d 65%	10
			> 65%	30
79	Jaringan Listrik	overhaul	> 0% s.d 30%	5
			> 30% s.d 45%	10
			> 45% s.d 65%	15
			> 65%	40
80	Jaringan Telepon	overhaul	> 0% s.d 30%	2
			> 30% s.d 45%	5
			> 45% s.d 65%	10
			> 65%	20

No	Uraian	Jenis	Persentasi biaya overhaul/ renovasi aset dari biaya perolehan sebelum overhaul/renovasi	Penambahan Masa Manfaat (tahun)
81	Jaringan Gas	overhaul	> 0% s.d 30%	2
			> 30% s.d 45%	7
			> 45% s.d 65%	10
			> 65%	30
	Barang Bercorak Kesenian			
82	Alat Musik Modern/Band	overhaul	> 0% s.d 25%	1
			> 25% s.d 50%	1
			> 50% s.d 75%	2
			> 75% s.d 100%	2
	Aset dalamRenovasi			
83	Peralatan Dan Mesin Dalam Renovasi	overhaul	> 0% s.d 100%	2
84	Gedung Dan Bangunan Dalam Renovasi	renovasi	> 0% s.d 30%	5
			> 30% s.d 45%	5
			> 45% s.d 65%	5
			> 65%	5
85	Jalan, Irigasi, Dan Jaringan Dalam Renovasi	renovas/ overhaul	> 0% s.d 100%	5

4.4. Basis Pengukuran yang Mendasari Penyusunan Laporan Keuangan Dinas Kelautan dan Perikanan

Pengukuran adalah proses penetapan nilai uang kegiatan mengakui dan memasukan setiap pos dalam laporan keuangan. Pengukuran pos-pos Laporan Keuangan menggunakan mata uang rupiah. Transaksi yang menggunakan mata uang asing dikonversi terlebih dahulu dan dinyatakan dalam mata uang rupiah.

Metode pengukuran yang digunakan dalam peLaporan Keuangan adalah:

1. **Berdasarkan biaya perolehan,** apabila diperoleh dengan pembelian. Biaya perolehan persediaan meliputi harga pembelian, biaya pengangkutan, biaya penanganan dan biaya lainnya yang secara langsung dapat dibebankan pada perolehan persediaan. Potongan harga, rabat, dan lainnya yang serupa mengurangi biaya perolehan. Nilai pembelian yang digunakan adalah biaya perolehan persediaan yang terakhir diperoleh. Komponen biaya perolehan :
   - Biaya perolehan suatu aset tetap terdiri dari harga belinya atau biaya konstruksinya, termasuk bea impor dan setiap biaya yang dapat diatribusikan secara langsung dalam membawa aset tersebut ke kondisi yang membuat aset tersebut dapat bekerja untuk penggunaan yang dimaksudkan.
   - Biaya perolehan tanah mencakup harga pembelian atau biaya pembebasan tanah, biaya yang dikeluarkan dalam rangka memperoleh hak, biaya pematangan, pengukuran, penimbunan, dan biaya lainnya yang dikeluarkan maupun yang masih harus dikeluarkan sampai tanah tersebut siap pakai.

Nilai tanah juga meliputi nilai bangunan tua yang terletak pada tanah yang dibeli tersebut jika bangunan tua tersebut dimaksudkan untuk dimusnahkan.

- Biaya perolehan peralatan dan mesin menggambarkan jumlah pengeluaran yang telah dan yang masih harus dilakukan untuk memperoleh peralatan dan mesin tersebut sampai siap pakai. Biaya ini antara lain meliputi harga pembelian, biaya pengangkutan, biaya instalasi, serta biaya langsung lainnya untuk memperoleh dan mempersiapkan sampai peralatan dan mesin tersebut siap digunakan.
- Biaya perolehan gedung dan bangunan menggambarkan seluruh biaya yang dikeluarkan dan yang masih harus dikeluarkan untuk memperoleh gedung dan bangunan sampai siap pakai. Biaya ini antara lain meliputi harga pembelian atau biaya konstruksi, termasuk biaya pengurusan IMB, notaris.
- Biaya perolehan jalan, irigasi, dan jaringan menggambarkan seluruh biaya yang dikeluarkan dan yang masih harus dikeluarkan untuk memperoleh jalan, irigasi, dan jaringan sampai siap pakai. Biaya ini meliputi biaya perolehan atau biaya konstruksi dan biaya-biaya lain yang dikeluarkan sampai jalan, irigasi dan jaringan tersebut siap pakai.
- Biaya perolehan aset tetap lainnya menggambarkan seluruh biaya yang dikeluarkan dan yang masih harus dikeluarkan untuk memperoleh aset tersebut sampai siap pakai.
- Biaya perolehan suatu aset yang dibangun dengan cara swakelola ditentukan menggunakan prinsip yang sama seperti aset yang dibeli.
- Biaya lain (selain harga beli/biaya konstruksi) yang dibayarkan dalam rangka memperoleh beberapa jenis aset tetap sekaligus akan dialokasikan ke jenis-jenis aset yang diperoleh tersebut berdasarkan perbandingan harga belinya. Contoh honor panitia pengadaan barang/PPTK atas pengadaan beberapa jenis item barang secara paket.
- Setiap potongan dagang dan rabat dikurangkan dari harga pembelian.

2. **Berdasarkan biaya standar, apabila diperoleh dengan memproduksisendiri**. Biaya standar persediaan meliputi biaya langsung yang terkait dengan persediaan yang diproduksi dan biaya overhead tetap dan variabel yang dialokasikan secara sistematis, yang terjadi dalam proses konversi bahan menjadi persediaan.

3. **Berdasarkan nilai wajar**, apabila diperoleh dengan cara lainnya seperti donasi/rampasan.Kebijakan pengukuran aset, kewajiban dan ekuitas dana investasi pada Dinas Kelautan dan Perikanan Provinsi Riau adalah Kas dicatat sebesar nilai nominal, Aset Tetap dicatat sebesar biaya perolehan, apabila penilaian aset tetap dengan menggunakan biaya perolehan tidak memungkinkan, maka nilai aset tetap didasarkan pada nilai wajar pada saat penilaian. Pengukuran aset tetap harus memperhatikan kebijakan pemerintah daerah mengenai ketentuan nilai satuan minimum kapitalisasi aset tetap. Jika nilai perolehan aset tetap dibawah nilai satuan minimum kapitulasi maka atas aset tetap tersebut tidak dapat diakui atau disajikan sebagai aset tetap, namun tetap di ungkapkan dalam Catatan atas Laporan Keuangan. Kewajiban dicatat sebesar nilai nominal yang mencerminkan nilai kewajiban Dinas Kelautan dan Perikanan Provinsi Riau pada saat pertamakali transaksi berlangsung.

4.5. Asumsi Dasar

Asumsi dasar dalam Laporan Keuangan di lingkungan pemerintah adalah anggapan yang diterima sebagai suatu kebenaran tanpa perlu dibuktikan agar standar akuntansi dapat dibuktikan, yang terdiri dari:

a) Kemandirian Entitas

Asumsi kemandirian entitas, baik entitas pelaporan maupun entitas akuntansi, berarti bahwa setiap unit organisasi dianggap sebagai unit yang mandiri dan mempunyai kewajiban kegiatan menyajikan Laporan Keuangan sehingga tidak terjadi kekacauan antar unit instansi pemerintah dalam pelaporan keuangan. Salah satu indikasi terpenuhinya asumsi ini adalah adanya kewenangan entitas kegiatan menyusun anggaran dan melaksanakannya dengan tanggung jawab penuh. Entitas bertanggungjawab atas pengelolaan aset dan sumber daya diluar neraca kegiatan kepentingan yurisdiksi tugas pokoknya, termasuk atas kehilangan atau kerusakan aset dan sumber daya dimaksud, utang piutang yang terjadi akibat putusan entitas, serta terlaksana tidaknya program yang telah ditetapkan.

b) Kesinambungan Entitas

Laporan Keuangan disusun dengan asumsi bahwa entitas pelaporan akan berlanjut keberadaannya. Dengan demikian, pemerintah diasumsikan tidak bermaksud melakukan likuidasi atas entitas pelaporan jangka pendek.

c) **Keterukuran dalam Satuan Uang *(Unit Monetary Measurement)***

Laporan Keuangan entitas pelaporan harus menyajikan setiap kegiatan yang diasumsikan dapat dinilai dengan satuan uang. Hal ini diperlukan agar memungkinkan dilakukannya analisis dan pengukuran dalam akuntansi.

4.6. Karakteristik Kualitatif Laporan Keuangan

Karakteristik kualitatif Laporan Keuangan adalah ukuran-ukuran normatif yang perlu diwujudkan dalam informasi akuntansi sehingga dapat memenuhi tujuannya. Keempat karakteristik berikut ini merupakan prasyarat normatif yang diperlukan agar Laporan Keuangan pemerintah dapat memenuhi kualitas yang dikehendaki :

a) Relevan

Laporan Keuangan bisa dikatakan relevan apabila informasi yang termuat didalamnya dapat mempengaruhi keputusan pengguna dengan membantu mereka mengevaluasi peristiwa masa lalu atau masa kini dan memprediksi masa depan, serta menegaskan atau mengoreksi hasil evaluasi di masa lalu. Dengan demikian, informasi keuangan yang relevan dapat dihubungkan dengan:

- Memiliki umpan balik(*feedback value*)
- Memiliki manfaat prediktif (*predictive value*)
- Tepat waktu
- Lengkap

b) Andal

Informasi dalam Laporan Keuangan bebas dari pengertian yang menyesatkan dan kesalahan material, menyajikan setiap fakta secara jujur, serta dapat diverifikasi. Informasi mungkin relevan, tetapi jika hakikat atau penyajianya tidak dapat diandalkan maka penggunaan informasi secara potensial dapat menyesatkan. Informasi yang andal memenuhi beberapa karakteristik sebagai berikut :

- Penyajian jujur
- Dapat diverifikasi (*verifiability)*
- Netralitas (n*etrality*)

c) Dapat dibandingkan

Informasi yang termuat dalam Laporan Keuangan akan lebih berguna jika dapat dibandingkan dengan Laporan Keuangan priode sebelumnya atau Laporan Keuangan entitas pelaporan lain pada umumnya. Perbandingan dapat dilakukan secara internal dan eksternal. Perbandingan secara internal dapat dilakukan bila

suatu entitas menerapkan kebijakan akuntansi yang sama pada periode pelaporan. Perbandingan secara eksternal dapat dilakukan bila entitas yang diperbadingkan menerapkan kebijakan akuntansi yang sama. Apabila entitas pemerintah akan menerapkan kebijakan akuntansi yang lebih baik daripada kebijakan akuntansi yang sekarang diterapkan, perubahan tersebut diungkapkan pada priode terjadinya perubahan.

d) Dapat dipahami

Informasi yang disajikan dalam Laporan Keuangan dapat dipahami oleh pengguna yang dinyatakan dalam bentuk serta istilah yang disesuaikan dengan batas pemahaman para pengguna. Pengguna diasumsikan memiliki pengetahuan yang memadai atas kegiatan dan lingkungan operasi entitas keuangan, serta adanya kemauan pengguna kegiatan mempelajari informasi yang dimaksud.

4.7. Kendala Informasi yang Relevan dan Andal

Kendala informasi akuntansi dalam Laporan Keuangan adalah setiap keadaan yang tidak memungkinkan terwujudnya kondisi yang ideal dalam mewujudkan informasi akuntansi dan Laporan Keuangan yang relevan dan andal akibat keterbatasan (*limitation*) atau karena alasan-alasan kepraktisan. 3 hal yang menimbulkan masalah dalam informasi akuntansi dan Laporan Keuangan Dinas Kelautan dan Perikanan Provinsi Riau, yaitu :

1. Materialitas

Walaupun idealnya memuat segala informasi, Laporan Keuangan Dinas Kelautan dan Perikanan Provinsi Riau hanya memuat informasi yang memenuhi kriteria materialitas. Informasi dipandang material apabila kelalaian kegiatan mencatumkan atau kesalahan dalam mencatat informasi tersebut dapat mempengaruhi keputusan ekonomi pengguna yang diambil atas dasar laporan keuangan.

2. Pertimbangan biaya dan manfaat

Manfaat yang dihasilkan informasi seharusnya melebihi biaya penyusunannya. Oleh karena itu, Laporan Keuangan pemerintah tidak semestinya menyajikan segala informasi yang manfaatnya lebih kecil dari biaya penyusunannya. Namun demikian, evaluasi biaya dan manfaat merupakan proses pertimbangan yang substansial. Biaya itu juga tidak harus dipikul oleh pengguna informasi yang menikmati manfaat. Manfaat mungkin juga dinikmati oleh pengguna lain

disamping mereka menjadi tujuan informasi, misalnya penyediaan informasi lanjutan kepada kreditor mungkin akan mengurangi biaya yang dipikul oleh suatu entitas pelaporan.

3. Keseimbangan antar karakteristik kualitatif

Keseimbangan antar karakterisktik kualitatif diperlukan kegiatan mencapai suatu keseimbangan yang tepat diantara berbagai tujuan normatif yang diharapkan dipenuhi oleh Laporan Keuangan pemerintah. Kepentingan relatif antar karakteristik dalam berbagai kasus berbeda, terutama antara relevansi dan keandalan. Penentuan tingkat kepentingan antara dua karakteristik kualitatif tersebut merupakan masalah pertimbangan professional.

4.8. Penerapan kebijakan akuntansi berkaitan dengan ketentuan yang ada dalam standar akuntansi pemerintahan pada Dinas Kelautan dan Perikanan Provinsi Riau

Kebijakan Akuntansi yang telah diterapkan pada Dinas Kelautan dan Perikanan Provinsi Riau yang sesuai dengan Standar Akuntansi Pemerintahan (SAP) adalah;

1. Penyajian Laporan Keuangan yang sebagaimana diwajibkan dalam rangka meningkatkan keterbandingan Laporan Keuangan baik terhadap anggaran, antar periode, antar entitas telah disusun, terdiri dari Laporan Realisasi Anggaran, Laporan Operasional, Laporan Perubahan Ekuitas, Neraca dan Catatan Atas Laporan Keuangan;
2. Laporan Keuangan kegiatan tujuan umum yang disusun dan disajikan dengan basis akrual. Namun demikian, sepanjang anggaran masih disusun dan dilaksanakan dengan basis kas, Laporan Realisasi Anggaran tetap disusun dengan basis kas;
3. Pengukuran pos-pos dalam Laporan Keuangan pada Dinas Kelautan dan Perikanan Provinsi Riau menggunakan metode biaya perolehan dan berdasarkan biaya standar kegiatan pengukuran persediaan.

BAB 5
PENJELASAN POS – POS LAPORAN KEUANGAN

5.1. PENJELASAN POS-POS LAPORAN REALISASI ANGGARAN

5.1.1. PENDAPATAN LRA

Pendapatan LRA adalah semua penerimaan Kas Umum Daerah yang menambah Saldo Anggaran Lebih dalam periode tahun anggaran yang bersangkutan yang menjadi hak pemerintah dan tidak perlu dibayar kembali oleh pemerintah. Pendapatan diakui pada saat kas diterima pada Kas Umum Daerah.

Pendapatan Asli Daerah Dinas Kelautan dan Perikanan Provinsi Riau adalah pendapatan terdiri dari Pendapatan Retribusi Pemakaian Kekayaan Daerah, Retribusi Penjualan Produksi Usaha Daerah dan Retribusi Izin Usaha Perikanan .

Realisasi Penerimaan Pendapatan per 31 Desember 2021 adalah sebesar Rp1.852.694.500,00 atau 142,51% dari total anggarannya Rp1.300.000.000,00.

Tabel 5.1. Rincian Pendapatan

Sumber: Penjabaran LRA Dinas Kelautan dan Perikanan Provinsi Riau Tahun Anggaran 2021 dan Tahun Anggaran 2020

KETERANGAN	ANGGARAN	REALISASI 2021	%	REALISASI 2020
Retribusi Pemakaian Kekayaan Daerah	**94.350.000**	**426.768.000**	**452,32**	**120.325.000,00**
Retribusi Pemakaian Laboratorium	1.000.000,00	1.878.000,00	**187,80**	
Retribusi Pemakaian Ruangan	40.070.000,00	111.860.000,00	**279,16**	
Retribusi Pemakaian Kendaraan Bermotor	53.280.000,00	313.030.000,00	**587,52**	
Retribusi Pelayanan Kepelabuhanan	**1.000.000,00**	**-**	**0,00**	
Retribusi Pelayanan Kepelabuhanan	1.000.000,00	-	**0,00**	
Retribusi Penjualan Produksi Usaha Daerah	**1.104.650.000,00**	**1.319.583.200,00**	**119,46**	**1.086.071.500,00**
Retribusi Penjualan Produksi hasil Usaha Daerah berupa Bibit atau Benih Ikan	654.650.000,00	860.358.200,00	**131,42**	
Retribusi Penjualan Produksi hasil Usaha Daerah selain Bibit atau Benih Tanaman, Ternak, dan Ikan	450.000.000,00	459.225.000,00	**102,05**	
Retribusi Izin Usaha Perikanan	**100.000.000,00**	**106.343.300,00**	**106,34**	**111.024.550,00**
Retribusi Pemberian Izin Kegiatan Usaha Penangkapan Ikan	100.000.000,00	106.343.300,00	**106,34**	
TOTAL	**1.300.000.000,00**	**1.852.694.500,00**	**142,51**	**1.317.421.050,00**

5.1.2 Belanja Operasi - Belanja Pegawai

Realisasi Belanja Pegawai Dinas Kelautan dan Perikanan Provinsi Riau Tahun Anggaran 2021 adalah sebesar Rp20.427.993.958,00 atau 98,54% dari jumlah anggaran yang ditetapkan pada APBD Tahun Anggaran 2021 sebesar

Rp20.729.936.818,00. Realisasi Belanja Pegawai Tahun Anggaran 2021 turun sebesar Rp676.438.420,00 atau 3,21% dibanding Tahun Anggaran 2020 Rp21.104.432.378,00. Rincian realisasi Belanja Pegawai adalah sebagai berikut:

Uraian	Anggaran 2021	Realisasi 2021	%	Realisasi 2020
Belanja Gaji dan Tunjangan	**9.198.745.846,00**	**9.032.945.112,00**	**98,20**	**9.208.011.270,00**
Belanja Gaji Pokok PNS	6.660.840.878,00	6.605.270.507,00	99,17	7.131.337.100,00
Belanja Tunjangan Keluarga PNS	685.740.982,00	662.052.058,00	96,55	717.875.504,00
Belanja Tunjangan Jabatan PNS	448.540.000,00	443.474.900,00	98,87	438.535.000,00
Belanja Tunjangan Fungsional PNS	16.020.000,00	14.574.950,00	90,98	7.560.000,00
Belanja Tunjangan Fungsional Umum PNS	224.560.000,00	215.015.000,00	95,75	246.000.000,00
Belanja Tunjangan Beras PNS	410.621.400,00	392.226.720,00	95,52	366.083.100,00
Belanja Tunjangan PPh/Tunjangan Khusus PNS	12.306.000,00	8.328.838,00	67,68	8.326.298,00
Belanja Pembulatan Gaji PNS	174.000,00	88.136,00	50,65	92.990,00
Belanja Iuran Jaminan Kesehatan PNS	681.133.323,00	637.686.517,00	93,62	292.201.278,00
Belanja Iuran Jaminan Kecelakaan Kerja PNS	15.653.834,00	13.556.713,00	86,60	
Belanja Iuran Jaminan Kematian PNS	43.155.429,00	40.670.773,00	94,24	
Belanja Tambahan Penghasilan PNS	**11.531.190.972,00**	**11.395.048.846,00**	**98,82**	**11.896.421.108,00**
Tambahan Penghasilan berdasarkan Prestasi Kerja PNS	11.531.190.972,00	11.395.048.846,00	98,82	11.896.421.108,00
Jumlah	**20.729.936.818,00**	**20.427.993.958,00**	**98,54**	**21.104.432.378,00**

5.1.3. Belanja Operasi - Belanja Barang dan Jasa

Realisasi Belanja Barang dan Jasa Tahun Anggaran 2021 sebesar Rp12.803.195.999,60 atau sebesar 18,69% dari total anggarannya Rp15.042.502.576,00. Realisasi Belanja Barang dan Jasa Tahun Anggaran 2021 meningkat sebesar Rp6.270.919.151,60 atau 96.00% dibanding realisasi Tahun Anggaran 2020 Rp6.532.276.848,00 dengan rincian:

Uraian	Anggaran 2021	Realisasi 2021	%	Realisasi 2020
Belanja Barang	**9.023.087.368,00**	**7.236.413.632,60**	**80,20**	**1.504.646.950,00**
Belanja Bahan Pakai Habis	**9.021.587.368,00**	**7.234.913.632,60**	**80,20**	**1.504.646.950,00**
Belanja Bahan-Bahan Bangunan dan Konstruksi	24.350.000,00	24.350.000,00	100,00	0,00
Belanja Bahan-Bahan Kimia	262.315.200,00	258.636.000,00	98,60	0,00
Belanja Bahan-Bahan Bakar dan Pelumas	250.761.892,00	250.747.100,00	99,99	17.000.000,00
Belanja Bahan-Bahan/Bibit Tanaman	150.860.000,00	149.372.400,00	99,01	0,00
Belanja Bahan-Isi Tabung Gas	340.000,00	340.000,00	100,00	310.000,00
Belanja Bahan-Bahan/Bibit Ternak/Bibit Ikan	791.556.640,00	771.016.350,00	97,41	661.749.150,00
Belanja Bahan-Bahan Lainnya	44.534.000,00	44.128.600,00	99,09	190.096.200,00

Uraian	Anggaran 2021	Realisasi 2021	%	Realisasi 2020
Belanja Suku Cadang-Suku Cadang Alat Kedokteran	0,00	0,00		2.260.000,00
Belanja Suku Cadang-Suku Cadang Alat Laboratorium	0,00	0,00		59.337.000,00
Belanja Alat/Bahan untuk Kegiatan Kantor-Alat Tulis Kantor	102.408.959,00	101.740.732,00	99,35	136.302.900,00
Belanja Alat/Bahan untuk Kegiatan Kantor- Kertas dan Cover	41.694.168,00	41.559.340,00	99,68	0,00
Belanja Alat/Bahan untuk Kegiatan Kantor- Bahan Cetak	104.067.255,00	94.945.154,00	91,23	66.035.000,00
Belanja Alat/Bahan untuk Kegiatan Kantor-Benda Pos	13.326.000,00	13.330.000,00	100,03	10.542.000,00
Belanja Alat/Bahan untuk Kegiatan Kantor-Alat Listrik	30.376.212,00	30.323.212,00	99,83	30.833.400,00
Belanja Alat/Bahan untuk Kegiatan Kantor-Perlengkapan Dinas	0,00	0,00		1.200.000,00
Belanja Alat/Bahan untuk Kegiatan Kantor-Alat/Bahan untuk Kegiatan Kantor Lainnya	72.032.033,00	71.825.972,00	99,71	2.150.000,00
Belanja Obat-Obatan-Obat	150.731.690,00	147.940.200,00	98,15	139.577.300,00
Belanja Persediaan untuk Dijual/Diserahkan-Persediaan untuk Dijual/Diserahkan kepada Masyarakat	5.899.118.018,00	4.207.398.190,60	71,32	0,00
Belanja Natura dan Pakan-Natura	674.000,00	650.000,00	96,44	0,00
Belanja Natura dan Pakan-Pakan	800.982.650,00	768.540.850,00	95,95	0,00
Belanja Makanan dan Minuman Rapat	140.180.000,00	124.948.000,00	89,13	155.427.000,00
Belanja Makanan dan Minuman Jamuan Tamu	15.560.000,00	15.488.000,00	99,54	7.167.000,00
Belanja Makanan dan Minuman Aktivitas Lapangan	62.418.000,00	57.748.000,00	92,52	0,00
Belanja Pakaian Dinas Lapangan (PDL)	30.857.359,00	28.762.152,00	93,21	24.660.000,00
Belanja Pakaian Teknik	18.210.432,00	16.920.000,00	92,91	0,00
Belanja Pakaian Pelatihan Kerja	13.733.380,00	13.733.380,00	100,00	0,00
Belanja Pakaian Kerja Laboratorium	499.480,00	470.000,00	94,10	0,00
Belanja Barang Tak Habis Pakai	**1.500.000,00**	**1.500.000,00**	**100,00**	**0,00**
Belanja Pipa-Pipa Plastik PVC (UPVC)	1.500.000,00	1.500.000,00	100,00	0,00
Belanja Jasa	**3.947.381.414,00**	**3.746.546.761,00**	**94,91**	**4.152.136.515,00**
Belanja Jasa Kantor	**3.855.681.524,00**	**3.675.366.481,00**	**95,32**	**4.085.941.515,00**
Honorarium Narasumber atau Pembahas, Moderator, Pembawa Acara, dan Panitia	2.700.000,00	2.700.000,00	100,00	123.600.000,00
Honorarium Pemberi Keterangan Ahli, Saksi Ahli, dan Beracara	3.000.000,00	0,00	0,00	0,00
Belanja Jasa Tenaga Laboratorium	215.901.600,00	190.694.660,00	88,32	2.727.000,00
Belanja Jasa Tenaga Penanganan Prasarana dan Sarana Umum	0,00	0,00		583.676.589,00
Belanja Jasa Tenaga Ketenteraman, Ketertiban Umum, dan Perlindungan Masyarakat	0,00	0,00		208.800.000,00

Uraian	Anggaran 2021	Realisasi 2021	%	Realisasi 2020
Belanja Jasa Tenaga Teknis Pertanian dan Pangan	729.920.400,00	719.100.340,00	98,52	0,00
Belanja Jasa Tenaga Administrasi	48.259.200,00	48.194.400,00	99,87	1.500.000,00
Belanja Jasa Tenaga Operator Komputer	293.174.640,00	284.955.060,00	97,20	243.600.000,00
Belanja Jasa Tenaga Pelayanan Umum	12.064.800,00	12.048.600,00	99,87	0,00
Belanja Jasa Tenaga Ahli	268.259.200,00	208.194.400,00	77,61	53.191.000,00
Belanja Jasa Tenaga Kebersihan	268.321.152,00	266.030.496,00	99,15	70.400.000,00
Belanja Jasa Tenaga Keamanan	529.338.624,00	516.000.512,00	97,48	341.760.000,00
Belanja Jasa Audit/Surveillance ISO	3.000.000,00	3.000.000,00	100,00	0,00
Belanja Jasa Tenaga Informasi dan Teknologi	45.122.352,00	45.061.764,00	99,87	44.880.000,00
Belanja Jasa Pemasangan Instalasi Telepon, Air, dan Listrik	0,00	0,00		1.050.867.910,00
Belanja Jasa Pelaksanaan Transaksi Keuangan	0,00	0,00		78.000.000,00
Belanja Jasa Pembersihan, Pengendalian Hama, dan Fumigasi	0,00	0,00		155.520.000,00
Belanja Jasa Iklan/Reklame, Film, dan Pemotretan	0,00	0,00		12.900.000,00
Belanja Jasa Operator Kapal	246.242.400,00	246.031.800,00	99,91	151.200.000,00
Belanja Jasa Penyelaman	0,00	0,00		925.300.000,00
Belanja Tagihan Telepon	849.600,00	631.920,00	74,38	0,00
Belanja Tagihan Air	12.264.900,00	7.484.000,00	61,02	0,00
Belanja Tagihan Listrik	1.060.324.656,00	1.037.131.470,00	97,81	0,00
Belanja Kawat/Faksimili/Internet/TV Berlangganan	50.700.000,00	37.763.099,00	74,48	28.819.016,00
Belanja Lembur	0,00	0,00		2.100.000,00
Belanja Denda atas Keterlambatan Pelaksanaan Pekerjaan	0,00	0,00		7.100.000,00
Belanja Penambahan Daya	16.496.000,00	9.713.500,00	58,88	0,00
Belanja Pembayaran Pajak, Bea, dan Perizinan	49.742.000,00	40.630.460,00	81,68	0,00
Belanja Sewa Peralatan dan Mesin	**1.870.000,00**	**1.870.000,00**	**100,00**	**695.000,00**
Belanja Sewa Alat Kantor Lainnya	1.620.000,00	1.620.000,00	100,00	500.000,00
Belanja Sewa Mebel	250.000,00	250.000,00	100,00	0,00
Belanja Sewa Meja Kerja Pejabat	0,00	0,00		195.000,00
Belanja Sewa Gedung dan Bangunan	**33.704.000,00**	**30.810.280,00**	**91,41**	**65.000.000,00**
Belanja Sewa Bangunan Gedung Kantor	32.000.000,00	30.000.000,00	93,75	65.000.000,00
Belanja Sewa Hotel	1.704.000,00	810.280,00	47,55	0,00
Belanja Sewa Aset Tetap Lainnya	**0,00**	**0,00**		**500.000,00**
Belanja Sewa Musik Lainnya	0,00	0,00		500.000,00
Belanja Jasa Konsultansi Konstruksi	**33.625.890,00**	**16.000.000,00**	**47,58**	**0,00**
Belanja Jasa Konsultansi Perencanaan Arsitektur-Jasa Arsitektur Lainnya	8.688.053,00	0,00	0,00	0,00
Belanja Jasa Konsultansi Perencanaan Rekayasa-Jasa Nasihat dan Konsultansi Jasa Rekayasa Konstruksi	16.249.785,00	16.000.000,00	98,46	0,00

Uraian	Anggaran 2021	Realisasi 2021	%	Realisasi 2020
Belanja Jasa Konsultansi Pengawasan Rekayasa-Jasa Pengawas Pekerjaan Konstruksi Teknik Sipil Air	8.688.052,00	0,00	0,00	0,00
Belanja Kursus/Pelatihan, Sosialisasi, Bimbingan Teknis serta Pendidikan dan Pelatihan	**22.500.000,00**	**22.500.000,00**	**100,00**	**0,00**
Belanja Kursus Singkat/Pelatihan	22.500.000,00	22.500.000,00	100,00	
Belanja Pemeliharaan	**694.671.181,00**	**677.823.887,00**	**97,57**	**48.100.000,00**
Belanja Pemeliharaan Tanah	**0,00**	**0,00**		**48.100.000,00**
Belanja Pemeliharaan Tanah-Tanah Persil-Tanah Bangunan Perumahan/Gedung Tempat Tinggal	0,00	0,00		48.100.000,00
Belanja Pemeliharaan Peralatan dan Mesin	**404.988.881,00**	**391.237.046,00**	**96,60**	
Belanja Pemeliharaan Alat Besar-Alat Bantu-Electric Generating Set	8.042.015,00	8.038.500,00	99,96	
Belanja Pemeliharaan Alat Angkutan-Alat Angkutan Darat Bermotor-Kendaraan Dinas Bermotor Perorangan	31.650.400,00	31.650.000,00	100,00	
Belanja Pemeliharaan Alat Angkutan-Alat Angkutan Darat Bermotor-Kendaraan Bermotor Penumpang	244.477.320,00	244.441.029,00	99,99	
Belanja Pemeliharaan Alat Angkutan-Alat Angkutan Darat Bermotor-Kendaraan Bermotor Angkutan Barang	5.615.100,00	5.613.917,00	99,98	
Belanja Pemeliharaan Alat Angkutan-Alat Angkutan Darat Bermotor-Kendaraan Bermotor Beroda Dua	2.128.600,00	2.093.600,00	98,36	
Belanja Pemeliharaan Alat Angkutan-Alat Angkutan Darat Bermotor-Alat Angkutan Darat Bermotor Lainnya	4.675.440,00	-	0,00	
Belanja Pemeliharaan Alat Angkutan-Alat Angkutan Apung Bermotor-Alat Angkutan Apung Bermotor Khusus	6.720.000,00	6.720.000,00	100,00	
Belanja Pemeliharaan Alat Bengkel dan Alat Ukur-Alat Bengkel Bermesin-Perkakas Pabrik Es	9.600.000,00	9.600.000,00	100,00	
Belanja Pemeliharaan Alat Bengkel dan Alat Ukur-Alat Ukur-Alat Kalibrasi	15.100.000,00	15.100.000,00	100,00	
Belanja Pemeliharaan Alat Kantor dan Rumah Tangga-Alat Kantor-Alat Reproduksi (Penggandaan)	2.000.000,00	2.000.000,00	100,00	
Belanja Pemeliharaan Alat Kantor dan Rumah Tangga-Alat Rumah Tangga-Alat Pendingin	23.380.006,00	16.820.000,00	71,94	
Belanja Pemeliharaan Komputer-Komputer Unit-Personal Computer	12.980.000,00	12.180.000,00	93,84	

Uraian	Anggaran 2021	Realisasi 2021	%	Realisasi 2020
Belanja Pemeliharaan Komputer-Peralatan Komputer-Peralatan Personal Computer	5.520.000,00	3.880.000,00	70,29	
Belanja Pemeliharaan Alat Produksi, Pengolahan, dan Pemurnian-Pengolahan dan Pemurnian-Alat Pengolahan Air	33.100.000,00	33.100.000,00	100,00	
Belanja Pemeliharaan Gedung dan Bangunan	**286.082.300,00**	**282.986.841,00**	**98,92**	**-**
Belanja Pemeliharaan Bangunan Gedung-Bangunan Gedung Tempat Kerja-Bangunan Gedung Kantor	151.499.300,00	149.026.700,00	98,37	
Belanja Pemeliharaan Bangunan Gedung-Bangunan Gedung Tempat Kerja-Bangunan Gedung Tempat Kerja Lainnya	72.051.000,00	71.817.141,00	99,68	
Belanja Pemeliharaan Bangunan Gedung-Bangunan Gedung Tempat Kerja-Bangunan Gedung Tempat Kerja Lainnya	53.460.000,00	53.071.000,00	99,27	
Belanja Pemeliharaan Bangunan Gedung-Bangunan Gedung Tempat Tinggal-Mess/Wisma/Bungalow/Tempat Peristirahatan	9.072.000,00	9.072.000,00	100,00	
Belanja Pemeliharaan Jalan, Jaringan, dan Irigasi	**3.600.000,00**	**3.600.000,00**	**100,00**	**-**
Belanja Pemeliharaan Jaringan-Jaringan Listrik-Jaringan Listrik Lainnya	3.600.000,00	3.600.000,00	100,00	
Belanja Perjalanan Dinas	**1.377.362.613,00**	**1.142.411.719,00**	**82,94**	**827.393.383,00**
Belanja Perjalanan Dinas Dalam Negeri	**1.377.362.613,00**	**1.142.411.719,00**	**82,94**	**827.393.383,00**
Belanja Perjalanan Dinas Biasa	1.217.482.613,00	999.631.719,00	82,11	142.548.467,00
Belanja Perjalanan Dinas Tetap	53.545.000,00	39.335.000,00	73,46	0,00
Belanja Perjalanan Dinas Dalam Kota	89.250.000,00	89.150.000,00	99,89	684.844.916,00
Belanja Perjalanan Dinas Paket Meeting Dalam Kota	15.443.000,00	12.653.000,00	81,93	0,00
Belanja Perjalanan Dinas Paket Meeting Luar Kota	1.642.000,00	1.642.000,00	100,00	0,00
Jumlah	**15.042.502.576,00**	**12.803.195.999,60**	**85,11**	**6.532.276.848,00**

5.1.4. Belanja Modal

Realisasi Belanja Modal Tahun Anggaran 2021 sebesar Rp5.236.644.457,34 atau sebesar 91,71% dari total anggarannya Rp5.710.016.833,00. Realisasi Belanja Modal Tahun Anggaran 2021 meningkat sebesar Rp 2.339.660.037,34 atau 80,76% dibanding Tahun Anggaran 2020 Rp2.896.984.420,00 dengan rincian:

5.1.4.1. Belanja Modal Peralatan dan Mesin

Realisasi Belanja Modal Peralatan dan Mesin Tahun Anggaran 2021 adalah sebesar Rp1.303.202.081,99 atau 86,73% dari jumlah yang dianggarkan dalam APBD Tahun Anggaran 2021 sebesar Rp1.502.552.126,00. Realisasi Belanja Modal Peralatan dan Mesin Anggaran 2021 meningkat sebesar Rp308.583.182 atau naik 31,03% dibandingkan realisasi Tahun Anggaran 2021 sebesar Rp994.618.900,00.

Rincian realisasi Belanja Modal Peralatan dan Mesin adalah sebagai berikut:

Uraian	Anggaran 2021	Realisasi 2021	%	Realisasi 2020
Belanja Modal Alat Bantu	**81.172.334,00**	**74.305.000,00**	**91,54**	**-**
Belanja Modal Pompa	81.172.334,00	74.305.000,00	91,54	-
Belanja Modal Alat Angkutan Darat Bermotor	**-**	**-**		**73.907.500,00**
Belanja Modal Kendaraan Bermotor Angkutan Barang	-	-		73.907.500,00
Belanja Modal Alat Angkutan Apung Bermotor	**-**	**-**		**112.000.000,00**
Belanja Modal Alat Angkutan Apung Bermotor untuk Penumpang	-	-		112.000.000,00
Belanja Modal Alat Bengkel Tak Bermesin	**12.334.000,00**	**12.334.000,00**	**100,00**	**-**
Belanja Modal Perkakas Bengkel Service	4.884.000,00	4.884.000,00	100,00	-
Belanja Modal Perkakas Pengangkat	650.000,00	650.000,00	100,00	-
Belanja Modal Alat Bengkel Tak Bermesin Lainnya	6.800.000,00	6.800.000,00	100,00	-
Belanja Modal Alat Ukur	**5.700.000,00**	**5.135.000,00**	**90,09**	**-**
Belanja Modal Alat Ukur Lain-Lain	2.400.000,00	2.000.000,00	83,33	-
Belanja Modal Alat Timbangan/Biara	3.300.000,00	3.135.000,00	95,00	-
Belanja Modal Alat Pengolahan	**9.000.000,00**	**8.800.000,00**	**97,78**	**19.360.000,00**
Belanja Modal Alat Produksi Perikanan	9.000.000,00	8.800.000,00	97,78	-
Belanja Modal Alat Pengolahan Lainnya	-	-		19.360.000,00
Belanja Modal Alat Kantor	**26.535.851,00**	**26.230.058,00**	**98,85**	**286.056.000,00**
Belanja Modal Alat Penyimpan Perlengkapan Kantor	18.362.200,00	18.250.058,00	99,39	8.256.000,00
Belanja Modal Alat Kantor Lainnya	8.173.651,00	7.980.000,00	97,63	277.800.000,00
Belanja Modal Alat Rumah Tangga	**148.950.802,00**	**142.157.985,00**	**95,44**	**135.763.000,00**
Belanja Modal Mebel	30.033.412,00	27.033.412,00	90,01	95.953.000,00
Belanja Modal Alat Pembersih	5.000.000,00	4.850.000,00	97,00	-
Belanja Modal Alat Pendingin	63.240.878,00	63.153.693,00	99,86	19.303.000,00
Belanja Modal Alat Dapur	-	-		6.437.000,00
Belanja Modal Alat Rumah Tangga Lainnya (Home Use)	50.676.512,00	47.120.880,00	92,98	14.070.000,00

Uraian	Anggaran 2021	Realisasi 2021	%	Realisasi 2020
Belanja Modal Meja dan Kursi Kerja/Rapat Pejabat	**60.207.003,00**	**59.922.000,00**	**99,53**	**40.522.000,00**
Belanja Modal Meja Kerja Pejabat	35.950.233,00	35.755.500,00	99,46	17.820.000,00
Belanja Modal Kursi Kerja Pejabat	16.584.964,00	16.516.500,00	99,59	22.702.000,00
Belanja Modal Kursi Rapat Pejabat	2.260.958,00	2.260.000,00	99,96	-
Belanja Modal Lemari dan Arsip Pejabat	5.410.848,00	5.390.000,00	99,61	-
Belanja Modal Alat Studio	**2.900.000,00**	**2.900.000,00**	**100,00**	**8.900.000,00**
Belanja Modal Peralatan Studio Audio	2.900.000,00	2.900.000,00	100,00	-
Belanja Modal Peralatan Studio Gambar	-	-		8.900.000,00
Belanja Modal Alat Komunikasi	**-**	**-**		**2.750.000,00**
Belanja Modal Alat Komunikasi Radio HF/FM	-	-		1.800.000,00
Belanja Modal Alat Komunikasi Lainnya	-	-		950.000,00
Belanja Modal Peralatan Pemancar	**200.000.000,00**	**192.500.000,00**	**96,25**	**-**
Belanja Modal Sumber Tenaga	200.000.000,00	192.500.000,00	96,25	-
Belanja Modal Peralatan Komunikasi Navigasi	**11.600.000,00**	**3.600.000,00**	**31,03**	**-**
Belanja Modal Peralatan Komunikasi Navigasi Lainnya	11.600.000,00	3.600.000,00	31,03	-
Belanja Modal Alat Kedokteran	**-**	**-**		**4.000.000,00**
Belanja Modal Alat Kedokteran Lainnya	-	-		4.000.000,00
Belanja Modal Unit Alat Laboratorium	**77.110.000,00**	**76.890.000,00**	**99,71**	**187.963.700,00**
Belanja Modal Alat Laboratorium Biologi Perairan	**-**	**-**		187.963.700,00
Belanja Modal Unit Alat Laboratorium Lainnya	77.110.000,00	76.890.000,00	99,71	-
Belanja Modal Komputer Unit	**73.574.964,00**	**73.503.778,00**	**99,90**	**75.379.800,00**
Belanja Modal Komputer Unit Lainnya	-	-		75.379.800,00
Belanja Modal Komputer Unit Lainnya	73.574.964,00	73.503.778,00	99,90	-
Belanja Modal Peralatan Komputer	**33.000.172,00**	**32.812.334,00**	**99,43**	**32.409.400,00**
Belanja Modal Peralatan Mini Computer	-	-		8.100.000,00
Belanja Modal Peralatan Komputer Lainnya	33.000.172,00	32.812.334,00	99,43	24.309.400,00
Belanja Modal Sumur	**760.467.000,00**	**592.111.926,99**	**77,86**	**-**
Belanja Modal Sumur Lainnya	760.467.000,00	592.111.926,99	77,86	-
Belanja Modal Alat Pelindung	-	-		**15.607.500,00**
Belanja Modal Alat Pelindung Lainnya	-	-		15.607.500,00
Jumlah	**1.502.552.126,00**	**1.303.202.081,99**	**86,73**	**994.618.900,00**

5.1.4.2. Belanja Modal Gedung dan Bangunan

Realisasi Belanja Modal Gedung dan Bangunan Tahun Anggaran 2021 sebesar Rp2.706.117.713,95 atau 93,42% dari jumlah yang dianggarkan dalam Tahun Anggaran 2021 sebesar Rp 2.896.864.707,00. Realisasi Belanja Modal Gedung dan Bangunan Tahun Anggaran 2021 meningkat sebesar Rp 1.052.438.873,95 atau naik 63,64% dibandingkan realisasi Tahun Anggaran 2020 Rp1.653.678.840,00.

Rincian realisasi Belanja Modal Gedung dan Bangunan adalah sebagai berikut:

Uraian	Anggaran 2021	Realisasi 2021	%	Realisasi 2020
Belanja Modal Bangunan Gedung Tempat Kerja	**2.460.564.707,00**	**2.270.807.703,95**	**92,29**	**1.653.678.840,00**
Belanja Modal Bangunan Gedung Kantor	41.638.818,00	41.287.900,00		204.704.000,00
Belanja Modal Bangunan Gudang	183.400.000,00	181.862.428,00	99,16	1.446.974.840,00
Belanja Modal Bangunan Gedung Tempat Pertemuan	472.150.889,00	393.869.811,62	83,42	
Belanja Modal Bangunan Peternakan/Perikanan	.763.375.000,00	1.653.787.564,33	93,79	-
Belanja Modal Bangunan Gedung Tempat Kerja Lainnya	-	-		2.000.000,00
Belanja Modal Bangunan Gedung Tempat Tinggal	**216.300.000,00**	**215.907.107,00**	**99,82**	
Belanja Modal Bangunan Gedung Tempat Tinggal Lainnya	216.300.000,00	215.907.107,00	99,82	
Belanja Modal Tugu/Tanda Batas	**220.000.000,00**	**219.402.903,00**	**99,73**	
Belanja Modal Pagar	220.000.000,00	219.402.903,00	99,73	
Jumlah	**2.896.864.707,00**	**2.706.117.713,95**	**93,42**	**1.653.678.840,00**

5.1.4.3. Belanja Modal Jalan, Irigasi dan Jaringan

Realisasi Belanja Modal Jalan, Irigasi dan Jaringan tahun anggaran 2021 Rp1.227.324.661,40 atau sebesar 93,65% dari jumlah yang dianggarkan dalam Tahun Anggaran 2021 sebesar Rp1.310.600.000,00. Realisasi Belanja Modal Jalan, Irigasi dan Jaringan Tahun Anggaran 2021 meningkat sebesar Rp978.637.981,40 atau naik 393,52% dibandingkan realisasi Tahun 2020 Rp248.686.680,00. Rincian realisasi Belanja Modal Jalan, Irigasi dan Jaringan adalah sebagai berikut:

Uraian	Anggaran 2021	Realisasi 2021	%	Realisasi 2020
Belanja Modal Jalan	**890.079.000,00**	**810.325.376,20**	**91,04**	
Belanja Modal Jalan Lainnya	890.079.000,00	810.325.376,20	91,04	
Belanja Modal Bangunan Air Irigasi	**-**	**-**		**212.718.000,00**
Belanja Modal Bangunan Waduk Irigasi				113741000
Belanja Modal Bangunan Pelengkap Irigasi				98977000
Belanja Modal Bangunan Air Kotor	**199.500.000,00**	**198.126.823,20**	**99,31**	
Belanja Modal Bangunan Air Kotor Lainnya	199.500.000,00	198.126.823,20	99,31	

Belanja Modal Instalasi Air Bersih/Air Baku	**221.021.000,00**	**218.872.462,00**	**99,03**	
Belanja Modal Instalasi Air Bersih/Air Baku Lainnya	221.021.000,00	218.872.462,00	99,03	
Belanja Modal Jaringan Listrik	**-**	**-**		**35.968.680,00**
Belanja Modal Jaringan Listrik Lainnya	-	-		35.968.680,00
Jumlah	**1.310.600.000,00**	**1.227.324.661,40**	**93,65**	**248.686.680,00**

5.1.4.4. Belanja Modal Aset Tetap Lainnya

Realisasi Belanja Modal Aset Tetap Lainnya Tahun Anggaran 2021 adalah Rp0,00 karena tidak ada dianggarkan.

5.1.4.5. Belanja Modal Aset Lainnya

Realisasi Belanja Modal Aset Lainnya Tahun Anggaran 2021 adalah Rp0,00 karena tidak ada dianggarkan.

5.2 PENJELASAN POS - POS LAPORAN OPERASIONAL

5.2.1 Pendapatan Asli Daerah-Retribusi Daerah-LO

Retribusi daerah merupakan Pendapatan Asli Daerah (PAD) yang tarifnya ditetapkan melalui peraturan daerah dan terkait langsung dengan pelayanan yang diberikan oleh Pemerintah Provinsi Riau. Retribusi yang dilaporkan melaui Dinas Kelautan dan Perikanan Provinsi Riau ada 4 (empat) jenis yaitu Retribusi Pemakaian Kekayaan Daerah, Retribusi Pelayanan Kepelabuhanan, Retribusi Penjualan Produksi Usaha Daerah, yang dipungut dan disetor oleh Bendahara Penerimaan Dinas Kelautan dan Perikanan Provinsi Riau Provinsi Riau, serta Retribusi Izin Usaha Perikanan yang disetor langsung ke kas daerah (BUD) oleh pihak ketiga.

Realisasi Pendapatan Retribusi Daerah-LO tahun anggaran 2021 sebesar Rp1.852.694.500,00 terjadi peningkatan sebesar Rp543.683.450,00 atau (41.53%) dibandingkan realisasi per 31 Desember 2020 sebesar Rp1.309.011.050,00. Rincian realisasi Pendapatan Retribusi Daerah Tahun Anggaran 2021 dan per 31 Desember 2020 sebagai berikut:

Uraian	31 Desember 2021	31 Desember 2020	Kenaikan / Penurunan	Tren (%)
Retribusi Pemakaian Kekayaan Daerah-LO	**426.768.000,00**	**112.005.000,00**	**314.763.000,00**	**281,03**
Retribusi Pemakaian Laboratorium-LO	1.878.000,00	90.000,00	1.788.000,00	1986,67
Retribusi Pemakaian Ruangan-LO	111.860.000,00	111.915.000,00	(55.000,00)	(0,05)
Retribusi Pemakaian Kendaraan Bermotor-LO	313.030.000,00	0	313.030.000,00	100,00
Retribusi Penjualan Produksi Usaha Daerah-LO	**1.319.583.200,00**	**1.085.981.500,00**	**233.601.700,00**	**21,51**

Uraian	31 Desember 2021	31 Desember 2020	Kenaikan / Penurunan	Tren (%)
Retribusi Penjualan Hasil Produksi Usaha Daerah berupa Bibit atau Benih Ikan-LO	860.358.200,00	624.581.500,00	235.776.700,00	37,75
Retribusi Penjualan Hasil Produksi Usaha Daerah selain Bibit atau Benih Tanaman, Ternak dan Ikan-LO	459.225.000,00	461.400.000,00	-2.175.000,00	-0,47
Retribusi Izin Usaha Perikanan-LO	**106.343.300,00**	**111.024.550,00**	**(4.681.250,00)**	**(4,22)**
Retribusi Pemberian Izin Kegiatan Usaha Penangkapan Ikan-LO	106.343.300,00	111.024.550,00	(4.681.250,00)	(4,22)
Jumlah	**1.852.694.500,00**	**1.309.011.050,00**	**543.683.450,00**	**(41.53)**

5.2.2 Beban Pegawai - LO

Realisasi Beban Pegawai-LO Tahun Anggaran 2021 sebesar Rp20.427.993.958,00 dan per 31 Desember 2020 Tahun Anggaran 2020 sebesar Rp21.104.432.378,00 terjadi penurunan sebesar (Rp676.438.420,00) atau turun (3.21%). Beban pegawai merupakan jumlah saldo beban pegawai periode 1 Januari 2021 sampai dengan 31 Desember 2021 dengan rincian:

Uraian	31 Desember 2021	31 Desember 2020	Kenaikan / Penurunan	Tren (%)
Beban Gaji dan Tunjangan - LO	**9.032.945.112,00**	**9.208.011.270,00**	**(175.066.158,00)**	**(1,90)**
Beban Gaji Pokok PNS	6.605.270.507,00	7.131.337.100,00	(526.066.593,00)	(7,38)
Beban Tunjangan Keluarga PNS	662.052.058,00	717.875.504,00	(55.823.446,00)	(7,78)
Beban Tunjangan Jabatan PNS	443.474.900,00	438.535.000,00	4.939.900,00	1,13
Beban Tunjangan Fungsional PNS	14.574.950,00	7.560.000,00	7.014.950,00	92,79
Beban Tunjangan Fungsional Umum PNS	215.015.000,00	246.000.000,00	(30.985.000,00)	(12,60)
Beban Tunjangan Beras PNS	392.226.720,00	366.083.100,00	26.143.620,00	7,14
Beban Tunjangan PPh/Tunjangan Khusus PNS	8.328.838,00	8.326.298,00	2.540,00	0,03
Beban Pembulatan Gaji PNS	88.136,00	92.990,00	(4.854,00)	(5,22)
Beban Iuran Jaminan Kesehatan PNS	637.686.517,00		637.686.517,00	100,00
Beban Iuran Jaminan Kecelakaan Kerja PNS	13.556.713,00		13.556.713,00	100,00
Beban Iuran Jaminan Kematian PNS	40.670.773,00		40.670.773,00	100,00
Iuran BPJS Kesehatan - LO		292.201.278,00	(292.201.278,00)	(100,00)
Beban Tambahan Penghasilan PNS - LO	11.395.048.846,00	**11.896.421.108,00**	**(501.372.262,00)**	**(4,21)**
Tambahan Penghasilan berdasarkan prestasi kerja_LO	11.395.048.846,00	11.896.421.108,00	(501.372.262,00)	(4,21)
Jumlah	**20.427.993.958,00**	**21.104.432.378,00**	**(676.438.420,00)**	**(3,21)**

5.2.3 Beban Persediaan - LO

Realisasi Beban Persediaan-LO Tahun Anggaran 2021 sebesar Rp6.807.199.191,60 dan Tahun Anggaran 2020 sebesar Rp1.563.446.794,00 terjadi kenaikan Beban Persediaan-LO sebesar Rp5.243.752.397,60 atau meningkat sebesar 335,40%. Rincian Beban Persediaan-LO sebagai berikut:

Uraian	31 Desember 2021	31 Desember 2020	Kenaikan / Penurunan	Tren (%)
Beban Bahan-Bahan Bangunan dan Konstruksi	24.350.000,000		24.350.000,00	
Beban Bahan-Bahan Kimia	258.636.000,000		258.636.000,00	
Beban Bahan-Bahan Bakar dan Pelumas	250.747.100,000		250.747.100,00	
Beban Bahan-Bahan/Bibit Tanaman	149.372.400,000		149.372.400,00	
Beban Bahan-Isi Tabung Gas	340.000,000	310.000,000	30.000,00	9,68
Beban Bahan-Bahan/Bibit Ternak/Bibit Ikan	572.656.350,000	292.707.750,000	279.948.600,00	95,64
Beban Bahan-Bahan Lainnya	40.076.600,000		40.076.600,00	
Beban Suku Cadang-Suku Cadang Alat Laboratorium	1.350.002,000	59.337.000,000	(57.986.998,00)	(97,72)
Beban Suku Cadang-Suku Cadang Alat Bengkel	2.849.002,000		2.849.002,00	
Beban Suku Cadang-Suku Cadang Lainnya	3.800.000,000		3.800.000,00	
Beban Alat/Bahan untuk Kegiatan Kantor-Alat Tulis Kantor	111.922.552,000	154.487.057,000	(42.564.505,00)	(27,55)
Beban Alat/Bahan untuk Kegiatan Kantor- Kertas dan Cover	41.559.340,000		41.559.340,00	
Beban Alat/Bahan untuk Kegiatan Kantor- Bahan Cetak	94.945.154,000	45.801.000,000	49.144.154,00	107,30
Beban Alat/Bahan untuk Kegiatan Kantor- Benda Pos	15.118.000,000	10.896.000,000	4.222.000,00	38,75
Beban Alat/Bahan untuk Kegiatan Kantor- Perabot Kantor	19,000	30.833.400,000	(30.833.381,00)	(100,00)
Beban Alat/Bahan untuk Kegiatan Kantor-Alat Listrik	30.323.212,000		30.323.212,00	
Beban Alat/Bahan untuk Kegiatan Kantor- Alat/Bahan untuk Kegiatan Kantor Lainnya	60.205.042,000		60.205.042,00	
Beban Obat-Obatan-Obat	172.469.378,000	102.418.582,000	70.050.796,00	68,40
Beban Barang untuk Dijual/Diserahkan kepada Masyarakat	4.207.398.190,600		4.207.398.190,60	
Beban Natura dan Pakan-Natura	650.000,000		650.000,00	
Beban Natura dan Pakan-Pakan	764.730.850,000	543.325.805,000	221.405.045,00	40,75
Beban Pipa-Pipa Plastik PVC (UPVC)	1.500.000,000		1.500.000,00	
Beban Pipa-Pipa Lainnya	2.200.000,000		2.200.000,00	
Beban Persediaan Peralatan Kebersihan dan Bahan Pembersih		36.495.200,000	(36.495.200,00)	(100,00)
Beban Persediaan Bahan Bakar Minyak/Gas		157.980.000,000	(157.980.000,00)	(100,00)
Beban Persediaan Bahan Habis Pakai Material Kesehatan		2.260.000,000	(2.260.000,00)	(100,00)
Beban Persediaan Bahan Pengharum Ruangan		2.616.000,000	(2.616.000,00)	(100,00)
Beban Persediaan Bahan Pelumas		17.000.000,000	(17.000.000,00)	(100,00)
Beban Persediaan Dekorasi		150.000,000	(150.000,00)	(100,00)
Beban Persediaan Bahan Kostum dan Kelengkapan Upacara		1.200.000,000	(1.200.000,00)	(100,00)
Beban Persediaan Bahan Peralatan Perikanan		103.629.000,000	(103.629.000,00)	(100,00)
Beban Persediaan Bahan Praktek		2.000.000,000	(2.000.000,00)	(100,00)
Jumlah	**6.807.199.191,60**	**1.563.446.794,00**	**5.243.752.397,60**	**335,40**

Perhitungan Beban Persediaan–LO I Tahun Anggaran 2021 dapat diuraikan sebagai berikut:

Saldo awal Persediaan	330.794.588,00
Belanja LRA	6.978.344.100,60
Reklas dari aset tetap	19.234.093,00
Saldo Akhir Persediaan	(521.173.590,00)
Beban Persediaan	**6.807.199.191,60**

5.2.4 Beban Barang-LO

Realisasi Beban Barang-LO Tahun Anggaran 2021 sebesar Rp258.069.532,00 dan Tahun Anggaran 2020 sebesar Rp274.136.500,00, terjadi penurunan sebesar (Rp47.190.348,00) atau turun sebesar (17,21%). Rincian Beban Barang-LO sebagai berikut:

Uraian	31 Desember 2021	31 Desember 2020	Kenaikan / Penurunan	Tren (%)
Beban Cetak dan Penggandaan		**20.234.000,00**	**(20.234.000,00)**	**(100,00)**
Beban Penggandaan	-	4.800.000,00	(4.800.000,00)	(100,00)
Beban Penjilidan	-	15.434.000,00	(15.434.000,00)	(100,00)
Beban Makanan dan Minuman	**198.184.000,00**	**162.594.000,00**	**35.590.000,00**	**21,89**
Beban makanan dan minuman rapat	124.948.000,00	63.192.000,00	61.756.000,00	97,73
Beban makanan dan minuman tamu	15.488.000,00	7.167.000,00	8.321.000,00	116,10
Beban Makanan dan Minuman Kegiatan	57.748.000,00	92.235.000,00	(34.487.000,00)	(37,39)
Beban Pakaian Kerja	**59.885.532,00**	**24.660.000,00**	**4.102.152,00**	**16,63**
Beban pakaian kerja lapangan	28.762.152,00	11.300.000,00	17.462.152,00	154,53
Belanja Pakaian Teknik	16.920.000,00			
Belanja Pakaian Pelatihan Kerja	13.733.380,00			
Belanja Pakaian Kerja Laboratorium	470.000,00			
Beban Atribut Kelengkapan Pakaian Kerja Lapangan	-	13.360.000,00	(13.360.000,00)	(100,00)
Beban Hibah Barang dan Jasa kepada Pihak Ketiga/Masyarakat	**-**	**64.548.500,00**	**(64.548.500,00)**	**(100,00)**
Beban Hibah Barang atau Jasa kepada Pihak Ketiga/Masyarakat	-	64.548.500,00	(64.548.500,00)	(100,00)
belanja Uang Saku	**-**	**2.100.000,00**	**(2.100.000,00)**	(100,00)
Uang saku	-	2.100.000,00	(2.100.000,00)	(100,00)
Jumlah	**258.069.532,00**	**274.136.500,00**	**(47.190.348,00)**	**(17,21)**

5.2.5 Beban Jasa

Realisasi Beban Jasa-LO Tahun Anggaran 2021 sebesar Rp 3.751.072.895,00 mengalami penurunan sebesar (Rp467.878.689,00) atau turun sebesar (11,28%) dibandingkan Beban Jasa-LO Tahun Anggaran 2020 Rp4.147.771.304,00 dengan rincian sebagai berikut:

Uraian	31 Desember 2021	31 Desember 2020	Kenaikan / Penurunan	Tren (%)
Beban Jasa Kantor	**3.679.892.615,00**	**1.434.039.715,00**	**2.245.852.900,00**	**156,61**
Beban Honorarium Narasumber atau Pembahas, Moderator, Pembawa Acara, dan Panitia	2.700.000,00		2.700.000,00	
Beban Jasa Tenaga Laboratorium	190.694.660,00		190.694.660,00	
Beban Jasa Tenaga Teknis Pertanian dan Pangan	719.100.340,00		719.100.340,00	
Beban Jasa Tenaga Administrasi	48.194.400,00		48.194.400,00	
Beban Jasa Tenaga Operator Komputer	284.955.060,00		284.955.060,00	
Beban Jasa Tenaga Pelayanan Umum	12.048.600,00		12.048.600,00	
Beban Jasa Tenaga Ahli	208.194.400,00		208.194.400,00	
Beban Jasa Tenaga Kebersihan	266.030.496,00		266.030.496,00	
Beban Jasa Tenaga Keamanan	516.000.512,00		516.000.512,00	
Beban Jasa Audit/Surveillance ISO	3.000.000,00		3.000.000,00	
Beban Jasa Tenaga Informasi dan Teknologi	45.061.764,00		45.061.764,00	
Beban Jasa Operator Kapal	246.031.800,00		246.031.800,00	
Beban Tagihan Telepon	3.001.445,00	11.621.463,00	(8.620.018,00)	
Beban Tagihan Air	7.484.000,00	19.814.500,00	(12.330.500,00)	
Beban Tagihan Listrik	1.039.288.079,00	1.017.166.736,00	22.121.343,00	
Beban Kawat/Faksimili/Internet/TV Berlangganan	37.763.099,00	28.819.016,00	8.944.083,00	
Beban Penambahan Daya	9.713.500,00		9.713.500,00	
Beban Pembayaran Pajak, Bea, dan Perizinan	40.630.460,00		40.630.460,00	
Beban Sertifikasi		1.500.000,00	(1.500.000,00)	(100,00)
Beban Jasa Service Peralatan dan Perlengkapan Kantor		53.191.000,00	(53.191.000,00)	(100,00)
Beban Jasa Analisis di Laboratorium		2.727.000,00	(2.727.000,00)	(100,00)
Beban Jasa Keamanan		208.800.000,00	(208.800.000,00)	(100,00)
Belanja Jasa Publikasi Media Cetak		12.900.000,00	(12.900.000,00)	(100,00)
Beban Jasa Kebersihan Kantor		70.400.000,00	(70.400.000,00)	(100,00)
Belanja jasa penanganan perkara hukum		7.100.000,00	(7.100.000,00)	(100,00)
Beban Perawatan Kendaraan Ber motor		**583.676.589,00**	**(583.676.589,00)**	**(100,00)**
Beban Jasa Service		175.850.491,00	(175.850.491,00)	(100,00)
Beban Penggantian Suku Cadang		108.787.789,00	(108.787.789,00)	(100,00)
Beban Bahan Bakar Minyak/Gas dan Pelumas		259.875.079,00	(259.875.079,00)	(100,00)
Beban jasa KIR		654.000,00	(654.000,00)	(100,00)
Beban Surat Tanda Nomor Kendaraan		38.509.230,00	(38.509.230,00)	(100,00)
Beban Sewa Peralatan dan Mesin	**1.870.000,00**		**1.870.000,00**	
Beban Sewa Alat Kantor Lainnya	1.620.000,00		1.620.000,00	
Beban Sewa Mebel	250.000,00		250.000,00	
Beban Sewa Gedung dan Bangunan	**30.810.280,00**		**30.810.280,00**	
Beban Sewa Bangunan Gedung Kantor	30.000.000,00		30.000.000,00	
Beban Sewa Hotel	810.280,00		810.280,00	
Beban Jasa Konsultansi Konstruksi	**16.000.000,00**		**16.000.000,00**	
Beban Jasa Konsultansi Perencanaan Rekayasa-Jasa Nasihat dan Konsultansi Jasa Rekayasa Konstruksi	16.000.000,00		16.000.000,00	

Uraian	31 Desember 2021	31 Desember 2020	Kenaikan / Penurunan	Tren (%)
Beban Kursus/Pelatihan, Sosialisasi, Bimbingan Teknis serta Pendidikan dan Pelatihan	**22.500.000,00**		**22.500.000,00**	
Beban Kursus Singkat/Pelatihan	22.500.000,00		22.500.000,00	
Beban Sewa Rumah/Gedung/Gudang/Parkir	**-**	**65.000.000,00**	**(65.000.000,00)**	**(100,00)**
Beban sewa gedung/ kantor/tempat		65.000.000,00	(65.000.000,00)	(100,00)
Beban Sewa Perlengkapan dan Peralatan Kantor		**1.195.000,00**	**(1.195.000,00)**	**(100,00)**
Beban Sewa Meja Kursi		195.000,00	(195.000,00)	(100,00)
Beban Sewa Tenda		500.000,00	(500.000,00)	(100,00)
Beban Sewa Sound System dan Alat Elektronik		500.000,00	(500.000,00)	(100,00)
Beban Honorarium Non Pegawai		**123.600.000,00**	**(123.600.000,00)**	**(100,00)**
Honorarium Tenaga Ahli/Narasumber/Instruktur		123.600.000,00	(123.600.000,00)	(100,00)
Beban Jasa Kegiatan Urusan Ketentraman, Ketertiban Umum Dan Perlindungan Masyarakat		**341.760.000,00**	**(341.760.000,00)**	**(100,00)**
Petugas Jaga Harian		341.760.000,00	(341.760.000,00)	(100,00)
Beban Jasa Kegiatan Urusan Lingkungan Hidup		**155.520.000,00**	**(155.520.000,00)**	**(100,00)**
Petugas Kebersihan Harian		113.280.000,00	(113.280.000,00)	(100,00)
Tukang Kebun Harian		42.240.000,00	(42.240.000,00)	(100,00)
Beban Jasa Kegiatan Urusan Komunikasi Dan Informatika		**288.480.000,00**	**(288.480.000,00)**	**(100,00)**
Operator Komputer		219.600.000,00	(219.600.000,00)	(100,00)
Operator Sistem Informasi		24.000.000,00	(24.000.000,00)	(100,00)
System Administrator		44.880.000,00	(44.880.000,00)	(100,00)
Beban Jasa Kegiatan Urusan Kelautan Dan Perikanan		**1.076.500.000,00**	**(1.076.500.000,00)**	**(100,00)**
Tenaga Teknis Pembenihan Perikanan		237.000.000,00	(237.000.000,00)	(100,00)
Nelayan / Petugas Pengelola Kenelayanan		30.000.000,00	(30.000.000,00)	(100,00)
Tenaga Analis Laboratorium Kelautan dan Perikanan		231.600.000,00	(231.600.000,00)	(100,00)
Tenaga Teknisi Pemberian Ikan / Petugas Pendataan Perikanan		84.000.000,00	(84.000.000,00)	(100,00)
Tenaga Penjaga Kapal, Nahkoda, KKM		151.200.000,00	(151.200.000,00)	(100,00)
Tenaga Teknisi Pendamping Lapangan Perikanan		84.000.000,00	(84.000.000,00)	(100,00)
Tenaga Teknisi Mekanik Perikanan		90.000.000,00	(90.000.000,00)	(100,00)
Petugas Pengelola Data Perairan Umum		24.000.000,00	(24.000.000,00)	(100,00)
Petugas Pengelola Perizinan Perikanan Tangkap		24.000.000,00	(24.000.000,00)	(100,00)
Petugas Perhitungan Angka Konsumsi Ikan		24.000.000,00	(24.000.000,00)	(100,00)
Petugas Informasi Pasar		28.800.000,00	(28.800.000,00)	(100,00)
Petugas Pengelola Data Tindak Pidana Perikanan (TPP)		48.000.000,00	(48.000.000,00)	(100,00)
Petugas Pengelola Data Kelompok Masyarakat Pengawas (POKMASWAS)		19.900.000,00	(19.900.000,00)	(100,00)
Beban Jasa Kegiatan Urusan Keuangan		**78.000.000,00**	**(78.000.000,00)**	(100,00)
Tenaga Administrasi Keuangan		78.000.000,00	(78.000.000,00)	(100,00)
Beban Jasa	**3.751.072.895,00**	**4.147.771.304,00**	**(467.878.689,00)**	**(11,28)**

Perhitungan Beban Jasa-LO Tahun Anggaran 2020 dapat diuraikan sebagai berikut:

Belanja Jasa-LRA	3.746.546.761,00
Hutang Belanja Jasa tahun lalu	(87.070.085,00)
Hutang Belanja Jasa tahun berjalan	91.596.219,00
Beban Jasa-LO	**3.751.072.895,00**

5.2.6. Beban Pemeliharan-LO

Realisasi Beban Pemeliharaan-LO Tahun Anggaran 2021 sebesar Rp 677.823.887,00 dan Tahun Anggaran 2020 sebesar Rp122.007.500,00 naik sebesar Rp555.816.387,00 atau 455,56 % dengan dirinci sebagai berikut:

Uraian	31 Desember 2021	31 Desember 2020	Kenaikan / Penurunan	Tren (%)
Beban Pemeliharaan	**677.823.887,00**	**122.007.500,00**	**555.816.387,00**	**455,56**
Beban Pemeliharan Peralatan dan Mesin	391.237.046,00	122.007.500,00	269.229.546,00	220,67
Beban Pemeliharan Gedung dan Bangunan	282.986.841,00	-	282.986.841,00	
Beban Pemeliharan Jaringan	3.600.000,00	-	3.600.000,00	
Jumlah	**677.823.887,00**	**122.007.500,00**	**555.816.387,00**	**455,56**

5.2.7 Beban Perjalanan Dinas-LO

Realisasi Perjalanan Dinas-LO Tahun Anggaran 2021 sebesar Rp1.142.411.719,00 dan Tahun Anggaran 2020 sebesar Rp809.568.433,00 terjadi peningkatan sebesar Rp332.843.286,00 atau naik sebesar 41,11% dengan rincian sebagai berikut:

Uraian	31 Desember 2021	31 Desember 2020	Kenaikan / Penurunan	Tren (%)
Beban perjalanan dinas dalam daerah	**1.142.411.719,00**	**667.019.966,00**	**475.391.753,00**	**71,27**
Beban Perjalanan Dinas Biasa	999.631.719,00		999.631.719,00	
Beban Perjalanan Dinas Tetap	39.335.000,00		39.335.000,00	
Beban Perjalanan Dinas Dalam Kota	89.150.000,00		89.150.000,00	
Beban Perjalanan Dinas Paket Meeting Dalam Kota	12.653.000,00		12.653.000,00	
Beban Perjalanan Dinas Paket Meeting Luar Kota	1.642.000,00		1.642.000,00	
Beban perjalanan dinas luar daerah		**142.548.467,00**	**(142.548.467,00)**	**(100,00)**
Jumlah	**1.142.411.719,00**	**809.568.433,00**	**332.843.286,00**	**41,11**

5.2.8 Beban Penyusutan dan Amortisasi - LO

Realisasi Beban Penyusutan dan Amortisasi-LO Tahun Anggaran 2021 sebesar Rp4.329.339.383,04 dan Tahun Anggaran 2020 sebesar Rp4.933.411.246,75

mengalami penurunan sebesar (Rp604.071.863,71) atau (12,24%). Beban Penyusutan dan Amortisasi-LO adalah sebagai berikut:

Uraian	31 Desember 2021	31 Desember 2020	Kenaikan / Penurunan	Tren (%)
Beban Penyusutan dan Amortisasi - LO	**4.329.339.383,04**	**4.933.411.246,75**	**(604.071.863,71)**	**(12,24)**
Beban Penyusutan Peralatan dan Mesin-LO	2.454.563.659,48	3.186.796.289,09	(732.232.629,61)	(22,98)
Beban Penyusutan Gedung dan Bangunan -LO	914.833.486,85	529.032.241,00	385.801.245,85	72,93
Beban Penyusutan Jalan, Irigasi, dan Jaringan - LO	959.569.736,71	1.195.929.966,66	(236.360.229,95)	(19,76)
Beban Penyusutan Aset Tetap Lainnya	372.500,00	2.840.250,00	(2.467.750,00)	(86,88)
Beban Amortisasi Aset Tidak Berwujud- LO	-	18.812.500,00	(18.812.500,00)	(100,00)
Jumlah	**4.329.339.383,04**	**4.933.411.246,75**	**(604.071.863,71)**	**(12,24)**

5.2.9 Surplus/Defisit dari Kegiatan Operasional

Surplus/Defisit dari Kegiatan Operasional Tahun Anggaran 2021 sebesar (Rp35.541.216.065,64) mengalami kenaikan sebesar (Rp3.889.336.959,89) atau 12,29% dibanding Tahun Anggaran 2020 sebesar (Rp31.651.879.105,75). Surplus/Defisit dari Kegiatan Operasional merupakan selisih antara pendapatan-LO dan beban-LO selama satu Periode pelaporan dari kegiatan operasi. Surplus/Defisit dari operasi selama 1 Januari 2021 sampai dengan 31 Desember 2021 dan 31 Desember 2020 adalah sebagai berikut:

Uraian	31 Desember 2021	31 Desember 2020	Kenaikan / Penurunan	Tren (%)
Pendapatan	1.852.694.500,00	1.309.011.050,00	543.683.450,00	41,53
Beban	37.393.910.565,64	32.960.890.155,75	4.433.020.409,89	13,45
Surplus/Defisit LO	**(35.541.216.065,64)**	**(31.651.879.105,75)**	**(3.889.336.959,89)**	**12,29**

5.2.10 Surplus/ Defisit-LO

Surplus/Defisit-LO merupakan jumlah antara Surplus/defisit kegiatan operasional, surplus/defisit kegiatan non operasional dan pos luar biasa. Surplus/defisit dari kegiatan non operasional Dinas Kelautan dan Perikanan Provinsi Riau Tahun Anggaran 2021 adalah nihil sehingga Surplus/Defisit-LO Dinas Kelautan dan Perikanan Provinsi Riau tahun 2021 sama dengan surplus/defisit kegiatan Operasional, yaitu (Rp35.541.216.065,64).

5.3. PENJELASAN POS-POS LAPORAN PERUBAHAN EKUITAS

Laporan Perubahan Ekuitas merupakan laporan penghubung antara Laporan Operasional dengan Neraca tentang kenaikan atau penurunan ekuitas atas aktivitas operasional pada tahun pelaporan. Terdapat dampak perubahan kebijakan/kesalahan mendasar karena perubahan basis akuntansi dengan rincian sebagai berikut.

a. Ekuitas Awal

Ekuitas Awal per 1 Januari 2021 sebesar Rp 92.348.233.378,71 dan saldo awal 1 Januari 2020 Rp101.156.302.336,55.

3. Surplus/Defisit LO

Surplus/Defisit LO per 31 Desember 2021 sebesar (Rp35.541.216.065,64) dan Surplus/Defisit LO per 31 Desember 2020 (Rp31.651.879.105,75).

4. RK-PPKD

RK-PPKD merupakan akun resiprokal transaksi antara akun Bendahara Umum Daerah (BUD) Provinsi Riau dengan Bendahara Pengeluaran Dinas Kelautan dan Perikanan Provinsi Riau. Saldo RK-PPKD per 31 Desember 2021 adalah Rp46.706.916.701,94 dan saldo RK-PPKD per 31 Desember 2020 Rp22.178.908.657,21. Rincian RK-PPKD adalah sebagai berikut:

	Tahun 2021	Tahun 2020
Jumlah Pencairan SP2D	38.618.435.044,94	30.818.440.038,00
Jumlah Penyetoran PAD	(1.852.694.500,00)	(1.316.821.050,00)
Penyetoran UP/TU/LS	(150.600.630,00)	(264.495.450,00)
Jumlah Penyetoran Kas dibendahara penerimaan TA 2020	(600.000,00)	
Mutasi mobil dari pengelola	158.080.000,00	
Hibah Kementerian Kelautan dan Perikanan Republik Indonesia Direktorat Jenderal Pengolahan dan Pemasaran Hasil Perikanan	1.208.466.594,00	
Hibah Kementerian Kelautan dan Perikanan Republik Indonesia Direktorat Jenderal Perikanan Tangkap tahun 2018	2.494.875.000,00	

	Tahun 2021	Tahun 2020
Hibah Kementerian Kelautan dan Perikanan Republik Indonesia Direktorat Jenderal Penguatan Daya Saing Produk Kelautan dan Perikanan	1.737.240.000,00	
Hibah Kementerian Kelautan dan Perikanan Republik Indonesia Direktorat Jenderal Perikanan Budidaya	4.493.710.921,00	
Aset Hibah Tanah ke Kabupaten Bengkalis		(3.400.000.000,00)
Aset Hibah Kapal ke Kelompok Masyarakat		(1.222.777.500,00)
Akumulasi Penyusutan Kapal		183.416.625,00
Aset Hibah ke Kota Pekanbaru		(2.933.001.232,00)
Akumulasi Penyusutan Barang Hibah ke kota Pekanbaru		577.837.039,02
Penghapusan Aset Rusak Berat		(326.001.079,90)
Mutasi Aset ke Pengelola		(1.696.075.722,00)
Akum Penyusutan Aset Rusak Berat yang di hapus		326.001.079,90
Akum Penyusutan Aset Mutasi ke Pengelola		1.425.933.322,00
Mutasi Aset Ke Dinas Pendidikan Provinsi Riau		(621.126.500,00)
Akumulasi Penyusutan Aset Mutasi ke Dinas Pendidikan Provinsi Riau		434.788.550,00
Mutasi Aset dari Sekretariat Daerah Provinsi Riau		198.500.000,00
Akumulasi Penyusutan Aset Mutasi Dari Sekretariat Daerah Provinsi Riau		(170.142.857,16)
Mutasi Aset Dari DISDUKCAPIL		198.500.000,00
Akumulasi Penyusutan Aset Mutasi dari DISDUKCAPIL		(170.142.857,12)
Mutasi Aset Dari Dinas SATPOL PP		381.013.504,10
Akumulasi Penyusutan Aset Mutasi dari Dinas SATPOL PP		(244.937.252,63)
RK-PPKD	**46.706.912.429,94**	**22.178.908.657,21**

5. Dampak kumulatif perubahan kebijakan/kesalahan mendasar

Dampak perubahan kebijakan/kesalahan mendasar per 31 desember 2021 sebesar (Rp5.783.883.749,07) dan per 31 desember 2020 sebesar Rp664.901.490,70 yang dapat dirinci sebagai berikut:

	Tahun 2021	Tahun 2020
Penambahan/catat baru Tanah	525.000.000,00	254.088.000,00
Penambahan/catat baru Peralatan dan Mesin		32.712.000,00
Koreksi Penyisihan Piutang		42.050,00
Koreksi penyusutan Aset Tetap Peralatan dan Mesin		(31.012.000,00)
koreksi Akumulasi Penyusutan hibah Kementerian Kelautan dan Perikanan Republik Indonesia Direktorat Jenderal Pengolahan dan Pemasaran Hasil Perikanan	(1.208.466.594,00)	
koreksi Akumulasi Penyusutan Hibah Kementerian Kelautan dan Perikanan Republik Indonesia Direktorat Jenderal Perikanan Tangkap tahun 2018	(849.899.500,00)	
koreksi Akumulasi Penyusutan Hibah Kementerian Kelautan dan Perikanan Republik Indonesia Direktorat Jenderal Penguatan Daya Saing Produk Kelautan dan Perikanan	(1.735.890.000,00)	
Koreksi Akumulasi Penyusutan Hibah Kementerian Kelautan dan Perikanan Republik Indonesia Direktorat Jenderal Perikanan Budidaya	(2.511.778.475,07)	
Koreksi penyusutan Aset Tetap Gedung dan Bangunan sd 2020	(2.849.180,00)	409.071.440,70
DAMPAK KUMULATIF PERUBAHAN KEBIJAKAN/KESALAHAN MENDASAR	**(5.783.883.749,07)**	**664.901.490,70**

6. Ekuitas Akhir

Ekuitas Akhir per 31 Desember 2021 sebesar Rp 97.730.050.265,94 dan ekuitas akhir per 31 Desember 2020 sebesar Rp 92.348.233.378,71.

	Tahun 2021	Tahun 2020
Ekuitas Awal	92.348.233.378,71	101.156.302.336,55
Surplus/Defisit LO	(35.541.216.065,64)	(31.651.879.105,75)
RK-PPKD	46.706.916.701,94	22.178.908.657,21
Jumlah Dampak Kumulatif	(5.783.883.749,07)	664.901.490,70
Ekuitas Akhir	**97.730.050.265,94**	**92.348.233.378,71**

5.4. PENJELASAN POS-POS NERACA

5.4.1. ASET

Aset adalah sumber daya ekonomi yang dikuasai dan/atau dimiliki oleh pemerintah sebagai akibat dari peristiwa masa lalu dan dari mana manfaat ekonomi/sosial di masa depan diharapkan dapat diperoleh, baik oleh pemerintah maupun masyarakat, serta dapat diukur dalam satuan uang, termasuk sumber daya non keuangan yang diperlukan untuk penyediaan jasa bagi masyarakat umum dan sumber-sumber daya yang dipelihara karena alasan sejarah dan budaya. Dalam pengertian aset ini tidak termasuk sumber daya alam seperti hutan, kekayaan didasar laut dan kandungan pertambangan. Aset diakui pada saat diterima atau pada saat hak kepemilikan berpindah.

Aset diklasifikasikan menjadi :

5.4.1.1. ASET LANCAR

Aset lancer adalah aset yang diharapkan segera untuk direalisasi, dipakai, atau dimiliki untuk dijual dalam waktu 12 bulan sejak tanggal pelaporan atau berupa kas dan setara kas. Meliputi:

1. **Kas di Bendahara Penerimaan**,

Kas di Bendahara Penerimaan adalah saldo kas yang masih ada di brankas atau rekening bank Bendahara Penerimaan hingga tanggal neraca belum disetorkan ke Kas Daerah digunakan untuk menampung penerimaan daerah setiap hari. Saldo Kas di Bendahara Penerimaan pada Dinas Kelautan dan Perikanan Provinsi Riau per 31 Desember 2021 adalah Rp0,00 karena penerimaan Pendapatan asli Daerah (PAD) telah disetor tanggal 31 Desember 2021.

2. **Kas di Bendahara Pengeluaran**,

Kas di Bendahara Pengeluaran adalah saldo kas yang masih ada di brankas atau rekening bank Bendahara Pengeluaran hingga tanggal neraca belum dipertanggungjawabkan. Saldo Kas di Bendahara Pengeluaran pada Dinas Kelautan dan Perikanan Provinsi Riau 31 Desember 2021 adalah Rp0,00.

3. **Kas Lainnya dibendahara pengeluaran,**

Kas Lainnya dibendahara pengeluaran adalah saldo kas atas: Dana Hibah BOS yang masih ada di rekening bank Bendahara BOS hingga tanggal neraca; uang jaminan (retensi) yang disetorkan oleh pihak ketiga sebagai bentuk jaminan pemeliharaan atau

perbaikan atas suatu pekerjaan yang mereka lakukan; dan Saldo pemotongan dan pemungutan pajak atau PFK yang dilakukan oleh Kuasa BUD ataupun Bendahara Pengeluaran yang sampai dengan akhir periode pelaporan belum disetorkan ke Kas Negara atau pihak terkait. Kas ini merupakan kas selain yang berasal dari Uang Persediaan. Saldo kas lainnya per 31 Desember 2021 Rp4.272,00 merupakan bunga jasa giro yang belum disetor ke Kas Daerah.

4. Piutang,

Adalah semua hak atau klaim terhadap pihak lain atas uang, barang atau jasa yang dapat dijadikan kas dan belum diselesaikan pada tanggal neraca, yang diharapkan dapat diterima dalam jangka waktu tidak lebih dari 12 bulan setelah tanggal neraca.

Saldo Piutang pada Dinas Kelautan dan Perikanan Provinsi Riau per 31 Desember 2021 adalah sebesar Rp0,00 (nihil).

5. Persediaan,

Adalah merupakan jenis aset dalam bentuk barang atau perlengkapan (supplies) pada tanggal neraca, yang diperoleh dengan maksud untuk mendukung kegiatan rutin pemerintah dan barang-barang yang dimaksudkan untuk dijual dan/atau diserahkan dalam rangka pelayanan kepada masyarakat.

Saldo Persediaan Dinas Kelautan dan Perikanan Provinsi Riau pada tanggal per 31 Desember 2021 sebesar Rp521.173.590,00. Rincian persediaan tersebut dapat dilihat pada lampiran Daftar Persediaan.

5.4.1.2. ASET TETAP,

Aset tetap adalah aset berwujud yang mempunyai masa manfaat lebih dari 12 bulan untuk digunakan dalam kegiatan pemerintahan atau dimanfaatkan oleh masyarakat umum. Nilai Aset Tetap per 31 Desember 2021 sebesar Rp92.163.284.417,84. Penambahan pengurangan aset dapat dilihat pada tabel 5.3:

Tabel 5.3. Daftar Mutasi Aset Tetap Tahun 2021

URAIAN	Saldo Awal 2021	Mutasi Bertambah	Mutasi Berkurang	Saldo Akhir
Tanah	**21.979.698.000,00**	**683.080.000,00**	**-**	**22.662.778.000,00**
Tanah	21.979.698.000,00	683.080.000,00		22.662.778.000,00
Peralatan dan Mesin	**79.022.250.517,03**	**5.177.984.112,00**	**6.923.105.021,02**	**77.277.129.608,01**
AlatBesar	3.931.229.000,00	84.305.000,00	7.149.000,00	4.008.385.000,00
AlatAngkutan	17.228.815.746,90	1.675.174.094,00	1.195.200,00	18.902.794.640,90
AlatBengkeldanAlatUkur	1.263.073.575,01	123.635.000,00	518.598.300,00	868.110.275,01
AlatPertanian	37.233.014.418,23	725.282.363,00	3.052.057.532,40	34.906.239.248,83
AlatKantordanRumahTangga	11.868.181.156,94	426.701.543,00	2.690.918.587,70	9.603.964.112,24
AlatStudio,Komunikasi,dan Pemancar	1.386.933.332,50	205.500.000,00	16.667.500,00	1.575.765.832,50
AlatKedokterandanKesehatan	53.600.000,00	-	-	53.600.000,00
AlatLaboratorium	2.102.613.216,51	1.659.960.000,00	119.219.437,92	3.643.353.778,59
AlatPersenjataan	195.603.400,00	-	62.052.000,00	133.551.400,00
Komputer	3.759.186.670,94	277.426.112,00	455.247.463,00	3.581.365.319,94
Gedung dan Bangunan	**33.069.043.363,26**	**18.047.361.401,75**	**-**	**51.116.404.765,01**
BangunanGedung	30.709.883.863,26	17.827.958.498,75		48.537.842.362,01
TuguTitikKontrol/Pasti	2.359.159.500,00	219.402.903,00		2.578.562.403,00
Jalan, Irigasi dan Jaringan	**48.350.240.772,18**	**3.351.048.366,39**	**12.284.285.600,80**	**39.417.003.537,77**
JalandanJembatan	9.164.336.022,03	1.130.484.376,20		10.294.820.398,23
BangunanAir(Irigasi)	36.594.680.388,31	2.220.563.990,19	12.051.179.900,80	26.764.064.477,70
Instalasi	752.410.537,64		233.105.700,00	519.304.837,64
Jaringan	1.838.813.824,20			1.838.813.824,20
Aset Tetap Lainnya	**2.617.300.947,37**	**473.450.000,00**	**-**	**3.090.750.947,37**
Buku dan Perpustakaan	883.135.500,00	149.000.000,00		1.032.135.500,00
Barang Bercorak Kesenian/Kebudayaan	22.632.000,00	98.800.000,00		121.432.000,00
Hewan/Ternak dan Tumbuhan	1.611.783.447,37	225.650.000,00		1.837.433.447,37
Aset Tetap Renovasi	99.750.000,00			99.750.000,00
Konstruksi dalam Pengerjaan	**2.362.426.100,00**	**-**	**-**	**2.362.426.100,00**
Konstruksi Dalam Pengerjaan	2.362.426.100,00			2.362.426.100,00
Akumulasi Penyusutan Aset Tetap	**(100.064.572.649,13)**	**(10.638.223.132,11)**	(6.939.587.240,92)	**(103.763.208.540,32)**
JUMLAH ASET TETAP	**87.336.387.050,71**	**17.094.700.748,03**	**12.267.803.380,90**	**92.163.284.417,84**

1. **Tanah,** adalah aset tetap yang diperoleh dengan maksud untuk dipakai dalam kegiatan operasional pemerintah dan dalam kondisi siap dipakai. Termasuk dalam klasifikasi tanah ini adalah tanah yang digunakan untuk gedung, bangunan, jalan, irigasi, dan jaringan.

	31 Desember 2021	31 Desember 2020	Tambah / Kurang
Tanah	22.662.778.000,00	21.979.698.000,00	683.080.000,00
	22.662.778.000,00	**21.979.698.000,00**	**683.080.000,00**

Nilai Tanah per 31 Desember 2021 Rp22.662.778.000,00. Terdapat penambahan sebesar Rp683.080.000,00 merupakan penambahan berasal dari pencatatan baru yaitu tanah kantor UPT. PSDKP Wilayah II di Kabupaten Bengkalis sebesar Rp525.000.000,00 dan mutasi tanah dari Badan Pengelola Keuangan dan Aset

Daerah Provinsi Riau untuk UPT. PSDKP Wilayah I sebesar sebesar Rp158.080.000,00.

2. **Peralatan dan Mesin.** Peralatan dan mesin mencakup mesin-mesin dan kendaraan bermotor, alat elektonik, dan seluruh inventaris kantor, dan peralatan lainnya yang nilainya signifikan dan masa manfaatnya lebih dari 12 (dua belas) bulan dan dalam kondisi siap pakai.

   Nilai Peralatan dan Mesin per 31 Desember 2021 adalah Rp77.277.129.608,01. Pada selama tahun 2021 mengalami penambahan sebesar Rp5.170.835.112,00 berasal dari pengadaan peralatan dan mesin tahun 2021 sebesar Rp695.406.155,00 dan hibah sebesar Rp4.475.428.957,00 dikurangi aset yang dihapuskan sebesar Rp3.242.729.451,90 dan direklas ke aset lainnya sebesar Rp3.673.226.569,12.

   a. Alat-Alat Besar

   Nilai Alat-Alat Berat per 31 Desember 2021 adalah sebesar Rp4.008.385.000,00. Saldo awal tahun 2021 Rp3.931.229.000,00 mengalami penambahan sebesar Rp84.305.000,00 berasal dari pengadaan tahun 2021 sebesar Rp74.305.000 dan hibah dari Kementerian Kelautan dan Perikanan Republik Indonesia Direktorat Jenderal Perikanan Budidaya sebesar Rp10.000.000,00, dikurangi dengan reklas ke alat kantor dan rumahtangga sebesar Rp7.149.000,00. Penambahan Alat-Alat Besar dirinci sebagai berikut:

NAMA BARANG	JUMLAH BARANG	SATUAN	JUMLAH HARGA	KET
Pompa Air (SHIMIZU)	2	unit	4.070.000,00	Pembelian
Pompa Submersible	2	unit	12.760.000,00	Pembelian
Submersible Pump, 4 Inch	1	unit	8.910.000,00	Pembelian
Submersible Pump, 6 Inch	2	unit	27.940.000,00	Pembelian
Pompa Alcon	3	unit	20.625.000,00	Pembelian
Uninterruptible Power Supply (UPS)	1	unit	10.000.000,00	Hibah
TOTAL			**84.305.000,00**	

   b. Alat-Alat angkutan

   Nilai Alat-alat angkutan per 31 Desember 2021 adalah sebesar Rp18.902.794.640,90. Saldo awal tahun 2021 Rp17.228.815.746,90 mengalami penambahan sebesar Rp 1.675.174.094,00 yaitu hibah

Kementerian Kelautan dan Perikanan Republik Indonesia Dirjen Pengolahan dan Pengolahan Hasil perikanan sebesar Rp1.174.174.094,00, hibah dari Kementerian Kelautan dan Perikanan Republik Indonesia Direktorat Jenderal Penguatan Daya Saing Produk Kelautan dan Perikanan sebesar Rp198.000.000,00 dan hibah dari Kementerian Kelautan dan Perikanan Republik Indonesia Direktorat Jenderal Perikanan Budidaya Rp303.000.000,00 ,dikurangi reklas keaset lain-lain sebesar Rp1.195.200,00. Rincian penambahan aset sebagai berikut:

NAMA BARANG	JUMLAH BARANG	SATUAN	JUMLAH HARGA	KET
Mobil Mini Bus	1	unit	290.500.000,00	Hibah
Mobil ATI-GEMARIKAN	1	unit	490.246.737,00	Hibah
SPG Roda 4 Berefrigasi	1	unit	393.427.357,00	Hibah
Mobil work Shop/Service	1	unit	198.000.000,00	Hibah
Mobil Unit Kesehatan Hewan	1	unit	273.300.000,00	Hibah
Perahu Motor Tempel	1	unit	29.700.000,00	Hibah
TOTAL			**1.675.174.094,00**	

c. Alat Bengkel dan Alat Ukur

Nilai Alat Bengkel dan Alat Ukur per 31 Desember 2021 sebesar Rp868.110.275,01. Saldo awal per 1 Januari 2021 sebesar Rp1.263.073.575,01. penambahan selama periode tahun anggaran 2021 adalah Rp123.635.000,00 berasal dari pengadaan Tahun Anggaran 2021 sebesar Rp10.585.000,00 dan Rp113.050.000,00 berasal dari hibah Kementerian Kelautan dan Perikanan Republik Indonesia Direktorat Jenderal Penguatan Daya Saing Produk Kelautan dan Perikanan. berkurang sebesar Rp518.598.300,00 yaitu penghapusan sebesar Rp4.300.000,00 dan reklas ke aset Lain-lain sebesar Rp514.298.300,00. Penambahan Alat Bengkel dan Alat Ukur dirinci sebagai berikut:

NAMA BARANG	JUMLAH BARANG	SATUAN	JUMLAH HARGA	KET
Gerobak Sorong	1	unit	650.000,00	Pembelian
Katrol	1	unit	6.800.000,00	Pembelian
Timbangan100 kg Digital	1	unit	1.650.000,00	Pembelian
Timbangan 100 kg Biasa	1	unit	1.485.000,00	Pembelian
PH Meter / Alat Ukur Universal	1	unit	10.300.000,00	Hibah
Timbangan / Neraca	1	unit	61.300.000,00	Hibah
Analitical Balance	1	unit	41.450.000,00	Hibah
TOTAL			**123.635.000,00**	

d. Alat Pertanian

Nilai Alat Pertanian 31 Desember 2021 sebesar Rp34.906.239.248,83. Saldo awal per 1 Januari 2021 Rp37.233.014.418,23. Penambahan selama periode tahun anggaran 2021 adalah sebesar Rp725.282.363,00 berasal dari hibah Kementerian Kelautan dan Perikanan Republik Indonesia Direktorat Jenderal Perikanan Budidaya. Berkurang sebesar Rp3.052.057.532,40 yaitu penghapusan sebesar Rp1.616.267.000,00 dan reklas ke aset Lain-lain sebesar Rp1.435.790.532,40. Penambahan Alat Pertanian dirinci sebagai berikut:

NAMA BARANG	JUMLAH BARANG	SATUAN	JUMLAH HARGA	KET
Mesin Proses Lainnya	2	unit	59.356.000,00	Hibah
Mesin Pembuat Pelet	2	unit	99.440.000,00	Hibah
Alat Bantun Uji Tumbuh	1	unit	1.100.000,00	Hibah
Bak Pemeliharaan Sementara	4	unit	8.800.000,00	Hibah
Keramba (Jaring Apung)	9	unit	187.232.724,00	Hibah
Keramba (Jaring Apung)	1	unit	20.803.639,00	Hibah
Mesin Pembuat Pellet	1	unit	150.000.000,00	Hibah
Mesin Pembuat Pelet	1	unit	198.550.000,00	Hibah
TOTAL			**725.282.363,00**	

e. Alat-Alat Kantor dan Rumah Tangga

Nilai Alat-Alat Kantor dan Rumah Tangga per 31 Desember 2021 adalah sebesar Rp9.603.964.112,24. Saldo awal tahun 2021 Rp11.868.181.156,94 mengalami penambahan sebesar Rp426.701.543,00, yaitu pengadaan selama periode tahun anggaran 2021 sebesar Rp228.310.043,00 , reklas dari alat-alat besar sebesar Rp7.149.000,00 dan hibah dari Kementerian Kelautan dan Perikanan Republik Indonesia Direktorat Jenderal Pengolahan dan pemasaran Hasil Perikanan Rp34.292.500,00, hibah dari Kementerian Kelautan dan Perikanan Republik Indonesia Direktorat Jenderal Penguatan Daya Saing Produk Kelautan dan Perikanan Rp83.190.000,00 dan hibah dari Kementerian Kelautan dan Perikanan Republik Indonesia Direktorat Jenderal Perikanan Budidaya sebesar Rp73.760.000,00. Berkurang sebesar Rp2.690.918.587,70, yaitu penghapusan sebesar Rp1.150.857.574,90 dan reklas ke aset lain-lain sebesar Rp1.540.061.012,80. Penambahan aset Alat-Alat Kantor dan Rumah Tangga dirinci sebagai berikut:

NAMA BARANG	JUMLAH BARANG	SATUAN	JUMLAH HARGA	KET
Tangga Alumunium	1	unit	4.149.000,00	Reklas
Tangga Alumunium	1	Unit	3.000.000,00	Reklas
Filling Cabinet 5 Laci	2	unit	7.000.000,00	Pembelian
Filling Cabinet 2 Pintu	1	Unit	2.000.000,00	Pembelian
Filling Cabinet 4 Laci	2	Unit	5.390.000,00	Pembelian
CCTV	1	unit	7.980.000,00	Pembelian
kursi tunggu Y 4	2	unit	6.033.412,00	Pembelian
Rak Pakan Alami	6	Unit	21.000.000,00	Pembelian
Mesin Potong Rumput Gendong	2	Unit	4.850.000,00	Pembelian
AC	1	Unit	4.600.000,00	Pembelian
AC	2	Unit	10.811.854,00	Pembelian
AC	1	Unit	7.108.125,00	Pembelian
AC 1 PK	2	Unit	13.603.000,00	Pembelian
AC	2	Unit	9.302.872,00	Pembelian
AC	1	Unit	4.650.000,00	Pembelian
AC	2	Unit	13.077.842,00	Pembelian
Vacum Cleaner	1	Unit	8.980.000,00	Pembelian
Roller Bling	4	Unit	5.840.000,00	Pembelian
Roller Bling	6	Unit	13.320.000,00	Pembelian
Roller Bling	1	Unit	2.960.000,00	Pembelian
Roller Bling	1	Unit	1.480.000,00	Pembelian
Dispenser	2	Unit	2.638.202,00	Pembelian
Alat Pemotong Rumput	1	Unit	2.334.678,00	Pembelian
Jet Pressure	1	Unit	5.800.000,00	Pembelian
Tong Sampah	5	Unit	3.768.000,00	Pembelian
Meja Kerja	11	Unit	35.755.500,00	Pembelian
Kursi Kerja	11	Unit	16.516.500,00	Pembelian
Kursi Pejabat	2	Unit	2.260.000,00	Pembelian
Lemari Arsip	2	Unit	9.250.058,00	Pembelian
Lemari Besi / Metal	5	unit	11.350.000,00	Hibah
Lemari Kayu	4	unit	9.080.000,00	Hibah
Rak Kayu	4	unit	5.440.000,00	Hibah
Kursi Kayu	1	unit	6.720.000,00	Hibah
Kursi Kayu	1	unit	1.270.000,00	Hibah
Kursi Kayu	1	unit	2.600.000,00	Hibah
Kursi Kayu	1	unit	1.130.000,00	Hibah
Chest Freezer 194 liter	1	unit	19.756.000,00	Hibah
Cool Box 210 liter	1	unit	14.536.500,00	Hibah
Freezer / Alat Lab. Pertanian	1	unit	12.400.000,00	Hibah
Freezer / Alat Lab. Pertanian	1	unit	32.200.000,00	Hibah
Kompor Gas (Alat Dapur)	1	unit	1.000.000,00	Hibah
Meja Komputer	2	unit	2.800.000,00	Hibah
Mesin Pemotong Rumput	4	unit	20.000.000,00	Hibah
Kompor Gas (Alat Dapur)	1	unit	1.760.000,00	Hibah
Sumersible Pump (Peralatan Hatchery)	2	unit	2.200.000,00	Hibah
Panel Pameran	1	unit	47.000.000,00	Hibah
TOTAL			**426.701.543,00**	

f. Alat-Alat Studio dan Komunikasi

Nilai Alat-Alat studio dan Komunikasi per 31 Desember 2021 adalah sebesar Rp1.575.765.832,50. Saldo awal Rp1.386.933.332,50 mengalami penambahan sebesar Rp205.500.000,00 berasal dari pengadaan tahun 2021 sebesar Rp199.000.000,00 dan Hibah dari Kementerian Kelautan dan Perikanan Republik Indonesia Direktorat Jenderal Perikanan Tangkap sebesar Rp6.500.000,00. Berkurang sebesar Rp16.667.500,00**,** yaitu penghapusan sebesar Rp2.217.500,00 dan reklas ke asset lain-lain sebesar Rp14.450.000,00. Rincian penambahan Alat-Alat studio dan Komunikasi tahun anggaran 2021 ialah sebagai berikut:

NAMA BARANG	JUMLAH BARANG	SATUAN	JUMLAH HARGA	KET
Microphone Dynamic	1	unit	1.300.000,00	Pembelian
Speaker Portable Wireless	1	unit	1.600.000,00	Pembelian
Lampu Solar Cell	10	unit	192.500.000,00	Pembelian
GPS	1	unit	3.600.000,00	Pembelian
Camera Digital	1	unit	6.500.000,00	Hibah
TOTAL			**205.500.000,00**	

g. Alat Kedokteran dan Kesehatan

Nilai Alat-Alat kedokteran dan kesehatan per 31 Desember 2021 adalah sebesar Rp53.600.000,00. Tidak ada penambahan selama tahun anggaran 2021**.**

h. Alat Laboratorium

Nilai Alat Laboratorium per 31 Desember 2021 sebesar Rp3.643.353.778,59. Saldo awal Rp2.102.613.216,51 mengalami penambahan sebesar Rp1.659.960.000,00 yang berasal dari pengadaan tahun anggaran 2021 sebesar Rp76.890.000,00, hibah Kementerian Kelautan dan Perikanan Republik Indonesia Direktorat Jenderal Penguatan Daya Saing Produk Kelautan dan Perikanan sebesar Rp1.341.650.000,00 dan hibah Kementerian Kelautan dan Perikanan Republik Indonesia Direktorat Jenderal Perikanan Budidaya sebesar Rp241.420.002,00**.** Berkurang sebesar Rp119.219.437,92 yaitu penghapusan sebesar Rp83.887.377,00 dan reklas ke asset lain-lain

Rp35.332.060,92. Rincian penambahan Alat Laboratorium tahun anggaran 2021 sebagai berikut:

NAMA BARANG	JUMLAH BARANG	SATUAN	JUMLAH HARGA	KET
Water Sampler Vertical	1	unit	14.850.000,00	Pembelian
Ph Meter/Conducivity/tds meter	1	unit	38.280.000,00	Pembelian
Oven Laboratorium	1	unit	23.760.000,00	Pembelian
Autoclave Table	1	unit	54.000.000,00	Hibah
Motuary Refrigerator	1	unit	14.500.000,00	Hibah
Refrigerator	1	unit	43.100.000,00	Hibah
Syringe Pump	1	unit	16.500.000,00	Hibah
Reflek Hammer Stainless Steel	1	unit	5.900.000,00	Hibah
Cell Unit	1	unit	52.950.000,00	Hibah
Vacum Pump	5	unit	20.900.000,00	Hibah
Putision Incubator Bm	1	unit	40.400.000,00	Hibah
Alat Destilasi Air	1	unit	34.300.000,00	Hibah
Laminar Air Flow	1	unit	93.000.000,00	Hibah
Sentrifuge Untuk Microplate	1	unit	126.300.000,00	Hibah
Hotplate	1	unit	4.500.000,00	Hibah
Desicator	1	unit	11.700.000,00	Hibah
Chloridemeter	1	unit	18.100.000,00	Hibah
High Performance Liquid Chromatology /HPLC	1	unit	458.000.000,00	Hibah
Waterbath / Shake Still	1	unit	31.000.000,00	Hibah
Tungku	1	unit	19.000.000,00	Hibah
Heating Mantle / Alat Lab. Lainnya	1	unit	4.300.000,00	Hibah
Cooling / Refregerating Bath	1	unit	207.000.000,00	Hibah
Cooling / Refregerating Bath	1	unit	22.000.000,00	Hibah
Vacuum Drying Oven	1	unit	40.900.000,00	Hibah
Colony Counter / Alat Lab. Makanan	1	unit	5.450.000,00	Hibah
Meja Kerja / Alat Lab. Lainnya	1	unit	1.360.000,00	Hibah
Meja Kerja / Alat Lab. Lainnya	1	unit	680.000,00	Hibah
Water Filter	1	unit	9.000.000,00	Hibah
Rak Peralatan	3	unit	6.810.000,00	Hibah
Tabung o2	1	unit	2.970.000,00	Hibah
Corong	2	unit	4.950.000,00	Hibah
Alat Ukur Kadar Air (Alat Laboratorium Umum)	8	unit	15.400.000,00	Hibah
Refractometer (Alat Laboratorium Umum)	1	unit	16.500.000,00	Hibah
Stabilizer	1	unit	1.320.000,00	Hibah
Mikroskop Binokuler	1	unit	11.880.000,00	Hibah
Pompa Airasil	2	unit	1.100.000,00	Hibah
Oxigenmeter	1	unit	48.959.454,00	Hibah
Rod Blower	1	unit	2.750.000,00	Hibah
DO Meter (Alat Laboratorium Kwalitas Air dan Tanah)	1	unit	15.384.000,00	Hibah
Digital Caliper	1	unit	6.380.546,00	Hibah
Digital Caliper	1	unit	6.050.000,00	Hibah
PH Meter Digital Portable	1	unit	13.556.000,00	Hibah
Regulator	1	unit	6.600.000,00	Hibah
Blower	1	unit	4.950.000,00	Hibah

NAMA BARANG	JUMLAH BARANG	SATUAN	JUMLAH HARGA	KET
Water Testing Kit	1	unit	41.470.000,00	Hibah
Water Analysis Test Kitt	1	unit	41.200.000,00	Hibah
TOTAL			**1.659.960.000,00**	

i. Alat Keamanan

Nilai Alat Keamanan per 31 Desember 2021 sebesar Rp195.603.400. Tidak ada penambahan selama tahun anggaran 2021

j. Komputer

Nilai Komputer per 31 Desember 2021 sebesar Rp3.581.365.319,94. Saldo awal Rp 3.759.186.670,94 mengalami penambahan sebesar Rp277.426.112,00 yang berasal dari pengadaan tahun anggaran 2021 sebesar Rp106.316.112,00, Hibah dari Kementerian Kementerian Kelautan dan Perikanan Republik Indonesia Direktorat Jenderal Perikanan Tangkap sebesar Rp138.410.000,00 dan Kementerian Kementerian Kelautan dan Perikanan Republik Indonesia Direktorat Jenderal Perikanan Budidaya sebesar Rp32.700.000,00. Berkurang sebesar Rp455.247.463,00, yaitu penghapusan aset sebesar Rp385.200.000,00 dan reklas ke aset lain-lain sebesar Rp70.047.463,00. Rincian penambahan komputer tahun anggaran 2021 sebagai berikut:

NAMA BARANG	JUMLAH BARANG	SATUAN	JUMLAH HARGA	KET
Laptop	1	unit	24.975.000,00	Pembelian
Komputer	1	unit	19.750.000,00	Pembelian
Laptop/Notebook	1	unit	9.884.493,00	Pembelian
Laptop/Notebook	1	unit	18.894.285,00	Pembelian
Printer	6	unit	11.580.000,00	Pembelian
Printer	1	unit	3.350.000,00	Pembelian
Printer	1	unit	4.050.000,00	Pembelian
Printer	2	unit	5.029.940,00	Pembelian
Printer	2	unit	8.802.394,00	Pembelian
Laptop	1	unit	24.070.000,00	Hibah
Laptop	1	unit	14.330.000,00	Hibah
Laptop	1	unit	15.500.000,00	Hibah
Laptop	1	unit	15.500.000,00	Hibah
Note Book	1	unit	10.000.000,00	Hibah
PC Unit	1	unit	13.100.000,00	Hibah
PC Unit	1	unit	13.100.000,00	Hibah
Laptop	1	unit	12.000.000,00	Hibah
Printer	1	unit	2.500.000,00	Hibah
Printer	1	unit	1.710.000,00	Hibah
Printer	1	unit	2.200.000,00	Hibah

NAMA BARANG	JUMLAH BARANG	SATUAN	JUMLAH HARGA	KET
Printer	1	unit	3.500.000,00	Hibah
Printer	1	unit	3.500.000,00	Hibah
Peralatan Komputer lainnya	1	unit	1.800.000,00	Hibah
Peralatan Komputer lainnya	1	unit	1.800.000,00	Hibah
Eksternal Plask Disk	1	unit	1.000.000,00	Hibah
Modem	1	unit	1.400.000,00	Hibah
Modem	1	unit	1.400.000,00	Hibah
P.C Unit	2	unit	21.700.000,00	Hibah
Uninterruptible Power Supply (UPS)	2	unit	1.600.000,00	Hibah
Stabilizer	2	unit	1.800.000,00	Hibah
Printer (Peralatan Personal Komputer)	2	unit	7.600.000,00	Hibah
TOTAL			**277.426.112,00**	

3. Gedung dan Bangunan.

Gedung dan bangunan mencakup seluruh gedung dan bangunan yang diperoleh dengan maksud untuk dipakai dalam kegiatan operasional pemerintah dan dalam kondisi siap dipakai. Nilai Gedung dan Bangunan per 31 Desember 2021 adalah Rp51.116.404.765,01. Saldo awal gedung dan bangunan Rp33.069.043.363,26. Adanya penambahan tahun anggaran 2021 sebesar Rp18.047.361.401,75 berasal pengadaan sebesar Rp2.283.541.895,95, reklas dari Jalan, Jaringan, dan Irigasi Rp11.890.992.000,80, hibah dari Kementerian Kementerian Kelautan dan Perikanan Republik Indonesia Direktorat Jenderal Perikanan Tangkap sebesar Rp2.349.965.000,00 dan hibah Kementerian Kelautan dan Perikanan Republik Indonesia Direktorat Jenderal Perikanan Budidaya sebesar Rp1.522.862.505,00. Rincian penambahan gedung dan bangunan adalah sebagai berikut:

NAMA BARANG	JUMLAH BARANG	SATUAN	JUMLAH HARGA	KET
Bangunan Dermaga	1	unit	11.890.992.000,80	Reklas
Pintu Selasar Kaca	1	unit	41.287.900,00	Pembelian
Gudang Peralatan	1	unit	181.862.428,00	Pembelian
Balai Pertemuan Nelayan	1	unit	393.869.811,62	Pembelian
Rehabilitasi Hatchery Induk	1	unit	208.499.797,00	Pembelian
Gedung Tempat Pelelangan Ikan	1	unit	1.022.711.949,33	Pembelian
Rumah Petugas	1	unit	215.907.107,00	Pembelian
Pagar di BBIP Rupat	1	unit	219.402.903,00	Pembelian
Bangunan Dermaga	1	unit	2.349.965.000,00	Hibah
Bangunan Gudang Lainnya	1	unit	91.774.316,00	Hibah
Bangunan Gudang Pertemuan Permanen	1	unit	131.985.600,00	Hibah
Bangunan Dermaga	1	unit	855.955.000,00	Hibah

NAMA BARANG	JUMLAH BARANG	SATUAN	JUMLAH HARGA	KET
Bangunan Lainnya (Gedung Hatchery)	1	unit	330.729.311,00	Hibah
Bangunan Lainnya (Rumah Jaga)	1	unit	79.025.876,00	Hibah
Bangunan Lainnya (Rumah Genset)	1	unit	33.392.402,00	Hibah
	TOTAL		**18.047.361.401,75**	

4. Jalan, Irigasi dan Jaringan,

Jalan, irigasi, dan jaringan mencakup jalan, irigasi, dan jaringan yang dibangun oleh pemerintah serta dimiliki dan/atau dikuasai oleh pemerintah dan dalam kondisi siap dipakai. Jalan, irigasi, dan jaringan tersebut selain digunakan dalam kegiatan pemerintah juga dimanfaatkan oleh masyarakat umum. Termasuk dalam klasifikasi jalan, irigasi, dan jaringan adalah jalan raya, jembatan, bangunan air, instalasi air bersih, instalasi pembangkit listrik, jaringan air minum, jaringan listrik, dan jaringan telepon.

Nilai Jalan, irigasi dan jaringan per 31 Desember 2021 adalah Rp39.417.003.537,77. Saldo awal Jalan, irigasi dan jaringan Rp48.350.240.772,18 penambahan selama periode tahun 2021 sebesar Rp3.351.048.366,39 berasal pengadaan sebesar Rp2.242.012.406,39, dan hibah Kementerian Kementerian Kelautan dan Perikanan Republik Indonesia Direktorat Jenderal Perikanan Budidaya sebesar Rp1.111.235.960,00.

Rincian aset Jalan, Irigasi dan Jaringan pada Tahun Anggaran 2021 dijelaskan sebagai berikut :

a. Jalan dan Jembatan

Saldo Jalan dan Jembatan per 31 Desember 2021 sebesar Rp10.294.820.398,23. Saldo awal jalan dan jembatan per 1 Januari 2021 Rp9.164.336.022,03. Penambahan selama periode tahun 2021 sebesar Rp1.130.484.376,20 berasal pengadaan tahun anggaran 2021 sebesar Rp810.325.376,20 dan hibah Kementerian Kementerian Kelautan dan Perikanan Republik Indonesia Direktorat Jenderal Perikanan Budidaya sebesar Rp320.159.000,00. Rincian penambahan jalan dan Jembatan tahun anggaran 2021 ialah sebagai berikut:

NAMA BARANG	JUMLAH BARANG	SATUAN	JUMLAH HARGA	KET
Jalan BBI Rupat	1	unit	445.793.107,00	Pembelian
Jalan Kompleks Beton	1	unit	364.532.269,20	Pembelian
Jalan Khusus Kompleks	1	unit	320.159.000,00	Hibah
TOTAL			**1.130.484.376,20**	

b. Bangunan Air (Irigasi)

Saldo Bangunan Air (Irigasi) per 31 Desember 2021 sebesar Rp26.764.064.477,70. Saldo awal Rp36.594.680.388,31 mengalami penambahan sebesar Rp2.220.563.990,19 berasal dari pengadaan selama tahun 2021 Rp1.431.687.030,19, hibah Kementerian Kelautan dan Perikanan Republik Indonesia Direktorat Jenderal Perikanan Budidaya sebesar Rp788.876.960,00. Berkurang sebesar Rp12.051.179.900,80 yaitu reklas ke gedung dan bangunan sebesar Rp11.890.992.000,80 dan reklas ke asset lain-lain sebesar Rp160.187.900,00. Rincian penambahan Bangunan Air (Irigasi) tahun anggaran 2021 ialah sebagai berikut:

NAMA BARANG	JUMLAH BARANG	SATUAN	JUMLAH HARGA	KET
Rehab Bak Pakan Alami (Bak Plankton)	1	unit	210.777.372,00	Pembelian
Tower Air	1	unit	218.872.462,00	Hibah
Kolam	1	unit	211.798.446,00	Hibah
Sumur Bor Artesis, Pompa, Instalasi Air Tawar Bersih, Menara dan Tanki	1	unit	592.111.926,99	Hibah
Drainase	1	unit	198.126.823,20	Hibah
Bak Penampung/Kolam/Menara Penampung	1	unit	22.164.240,00	Hibah
Bangunan Kolam/Bak Ikan	1	unit	293.889.000,00	Hibah
Bangunan Kolam/Bak Ikan	1	unit	166.654.900,00	Hibah
Bangunan Kolam/Bak Ikan	1	unit	222.130.000,00	Hibah
Bangunan Kolam/Bak Ikan (BAK RESERVIOR)	1	unit	84.038.820,00	Hibah
TOTAL			**2.220.563.990,19**	

c. Instalasi

Saldo Instalasi per 31 Desember 2021 sebesar Rp519.304.837,64. Saldo awal per 1 Januari 2021 sebesar Rp752.410.537,64 mengalami pengurangan karena direklas ke asset lain-lain sebesar Rp233.105.700,00.

d. Jaringan

Saldo Jaringan per 31 Desember 2021 masih sama dengan saldo awal per 1 Januari 2021 sebesar Rp1.838.813.824,20. Tidak ada penambahan selama periode tahun anggaran 2021.

5. Aset Tetap Lainnya.

Aset tetap lainnya mencakup aset tetap yang tidak dapat dikelompokkan ke dalam kelompok aset tetap di atas, yang diperoleh dan dimanfaatkan untuk kegiatan operasional pemerintah dan dalam kondisi siap pakai. Saldo Aset tetap lainnya per 31 Desember 2021 Rp3.090.750.947,37. Saldo awal Rp2.617.300.947,37 mengalami penambahan sebesar Rp473.450.000,00 berasal dari hibah Kementerian Kelautan dan Perikanan Republik Indonesia Direktorat Jenderal Perikanan Budidaya. Aset tetap lainnya terdiri atas :

a. Buku dan Perpustakaan

Saldo buku dan perpustakaan per 31 Desember 2021 Rp1.032.135.500,00. Saldo awal per 1 Januari 2021 Rp883.135.500,00. Mengalami penambahan sebesar Rp149.000.000,00 berasal dari hibah Kementerian Kementerian Kelautan dan Perikanan Republik Indonesia Direktorat Jenderal Perikanan Budidaya. Rincian penambahan Buku dan Perpustakaan tahun anggaran 2021 ialah sebagai berikut:

NAMA BARANG	JUMLAH BARANG	SATUAN	JUMLAH HARGA	KET
Laporan	1		149.000.000,00	Hibah
TOTAL			**149.000.000,00**	

b. Barang Bercorak Kesenian/Kebudayaan

Saldo barang bercorak kesenian/kebudayaan per 31 Desember 2021 Rp121.432.000,00. Saldo awal per 1 Januari 2021 Rp22.632.000,00. Mengalami penambahan sebesar Rp98.800.000,00 berasal dari hibah Kementerian Kementerian Kelautan dan Perikanan Republik Indonesia Direktorat Jenderal Perikanan Budidaya. Rincian penambahan Barang Bercorak Kesenian/Kebudayaan tahun anggaran 2021 ialah sebagai berikut:

NAMA BARANG	JUMLAH BARANG	SATUAN	JUMLAH HARGA	KET
Ukiran dan Lukisan Lainnya	1		49.500.000,00	Hibah
Ukiran dan Lukisan Lainnya	1		49.300.000,00	Hibah
TOTAL			**98.800.000,00**	

c. Hewan/Ternak dan Tumbuhan

Saldo hewan/ternak dan tumbuhan per 31 Desember 2021 Rp1.837.433.447,37. Saldo awal per 1 Januari 2021 Rp 1.611.783.447,37. Mengalami penambahan sebesar Rp225.650.000,00 berasal dari hibah Kementerian Kementerian Kelautan dan Perikanan Republik Indonesia Direktorat Jenderal Perikanan Budidaya. Rincian penambahan Hewan/Ternak dan Tumbuhantahun anggaran 2021 ialah sebagai berikut:

NAMA BARANG	JUMLAH BARANG	SATUAN	JUMLAH HARGA	KET
Ikan Air Tawar Budidaya	100		49.000.000,00	Hibah
Ikan Air Tawar Budidaya	350		14.700.000,00	Hibah
Ikan Air Tawar Budidaya	200		9.800.000,00	Hibah
Ikan Air Tawar Budidaya	100		39.200.000,00	Hibah
Ikan Air Tawar Budidaya	125		14.700.000,00	Hibah
Ikan Air Tawar Budidaya	15		4.950.000,00	Hibah
Udang	140		49.700.000,00	Hibah
Biota Perairan Lainnya	400		43.600.000,00	Hibah
TOTAL			**225.650.000,00**	

d. Aset Tetap Renovasi

Saldo aset tetap renovasi per 31 Desember 2021 masih sama dengan saldo awal per 1 Januari 2021 Rp99.750.000,00. Tidak ada penambahan selama periode tahun anggaran 2021.

6. Konstruksi dalam Pengerjaan,

Konstruksi Dalam Pengerjaan (KDP) adalah aset-aset yang sedang dalam proses pembangunan. Konstruksi Dalam Pengerjaan mencakup tanah, peralatan dan mesin, gedung dan bangunan, jalan, irigasi dan jaringan, dan aset tetap lainnya, yang proses perolehannya dan/atau pembangunannya membutuhkan suatu periode waktu tertentu dan belum selesai.

Nilai KDP per 31 Desember 2021 Rp2.362.426.100,00 masih sama dengan saldo awal per 1 Januari 2021 Rp2.362.426.100,00. Tidak ada penambahan selama periode tahun anggaran 2021.

7. Akumulasi Penyusutan Aset Tetap

Penyusutan merupakan alokasi yang sistematis atas nilai suatu aset tetap yang dapat disusutkan selama masa manfaat aset yang bersangkutan. Akumulasi penyusutan

merupakan penyusutan tahun sebelumnya ditambah dengan beban penyusutan tahun berjalan. Nilai ini harus dicatat di neraca sebagai pengurang nilai tercatat aset tetap.

Nilai akumulasi penyusutan aset tetap per 31 Desember 2021 (Rp103.763.208.540,32). Akumulasi Penyusutan per 1 Januari 2021 sebesar (Rp100.064.572.649,13). Rincian penambahan akumulasi penyusutan adalah sebagai berikut

SALDO AWAL	**(100.064.572.649,13)**
Beban Penyusutan TA 2021	(4.329.339.383,04)
koreksi Penyusutan hibah Kementerian Kementerian Kelautan dan Perikanan Republik Indonesia Direktorat Jenderal Pengolahan dan Pengolahan Hasil perikanan	(1.208.466.594,00)
koreksi Penyusutan Hibah Kementerian Kelautan dan Perikanan Republik Indonesia Direktorat Jenderal Perikanan Tangkap tahun 2018	(849.899.500,00)
koreksi Penyusutan Hibah Kementerian Kelautan dan Perikanan Republik Indonesia Direktorat Jenderal Penguatan Daya saing Produk kelautan dan Perikanan	(1.735.890.000,00)
koreksi Penyusutan Kementerian Kelautan dan Perikanan Republik Indonesia Direktorat Jenderal Perikanan Budidaya	(2.511.778.475,07)
koreksi akumulasi penyusutan gedung dan bangunan (kurang catat)	(2.849.180,00)
Reklas Akumulasi Penyusutan Aset Tetap ke Akumulasi penyusutan aset lain-lain karena reklas Aset Tetap ke Aset Lain-lain karena rusak berat	3.696.857.789,02
Penghapusan akumulasi penyusutan aset tetap karena adanya penghapusan aset tetap dari inventaris Barang Milik Daerah	3.242.729.451,90
Akumulasi Penyusutan Aset Tetap sd 2021	**(103.763.208.540,32)**

5.4.1.3 ASET LAINNYA, adalah aset yang tidak dapat dikelompokkan ke dalam aset lancar dan aset tetap pada neraca.

Aset Lainnya terdiri atas:

1. **Tagihan Penjualan Angsuran**, jumlah yang diterima dari penjualan rumah dan kendaraaan dan tagihan angsuran lainnya kepada pegawai pemerintah yang jatuh temponya lebih dari 12 bulan. Saldo Tagihan Penjualan Angsuran per 31 Desember 2021 adalah Rp0,00 (nihil);

2. **Tagihan Tuntutan Ganti Kerugian daerah,** merupakan piutang Tuntutan Ganti Kerugian Daerah yang tidak tertagih, pada Neraca per 31 Desember 2021 adalah Rp0,00 (nihil);
3. **Kemitraan dengan Pihak Ketiga** nilai hak yang akan diperoleh atas suatu bangunan yang dibangun dengan cara kemitraan pemerintah dan swasta berdasarkan perjanjian. Saldo Kemitraan dengan pihak ketiga per 31 Desember 2021 Rp0,00 (nihil);
4. **Aset Tak Berwujud,** Aset Tak Berwujud adalah aset tetap yang secara fisik tidak dapat dinyatakan atau tidak mempunyai wujud fisik serta dimiliki untuk digunakan dalam menghasilkan barang atau jasa atau digunakan untuk tujuan lainnya termasuk hak atas kekayaan intelektual.

   Nilai bersih Aset Tak Berwujud per 31 Desember 2021 Rp49.800.000,00. Dari nilai aset tak berwujud Rp220.800.000,00 dengan akumulasi penyusutan aset tak berwujud (Rp171.000.000,00)
5. **Aset Lain-lain** merupakan kelompok aset lainnya yang tidak dapat dikelompokkan pada Tagihan penjualan angsuran dan kemitraan dengan pihak ketiga dan aset tak berwujud. Nilai bersih Aset lain pada per 31 Desember 2021 sebesar Rp5.092.978.105,10. Dari nilai aset lain-lain Rp18.263.697.333,76 dengan akumulasi penyusutan aset lain-lain (Rp13.170.719.228,66).

5.4.2. KEWAJIBAN

Kewajiban adalah utang yang timbul dari peristiwa masa lalu, yang penyelesaiannya akan mengakibatkan aliran keluar sumber daya ekonomi pemerintah.

5.4.2.1. Kewajiban Jangka Pendek, merupakan kewajiban yang diharapkan akan dibayar kembali atau jatuh tempo dalam waktu 12 (dua belas) bulan setelah tanggal neraca. Berupa hutang perhitungan pihak ke tiga, utang bunga, utang pajak, bagian lancar utang jangka panjang, pendapatan diterima dimuka/pendapatan yang ditangguhkan, utang jangka pendek lainnya. Nilai Kewajiban jangka pendek per 31 Desember 2021 bersaldo Rp97.190.119,00 yang terdiri dari :

a. Utang tagihan listrik pemakaian bulan Desember 2021 sebesar Rp88.404.559,00 dan tagihan kawat/Faksimili/Internet/TV berlangganan untuk pemakaian bulan Desember 2021 sebesar Rp3.191.660,00.

b. Utang belanja modal per 31 Desember 2021 sebesar Rp5.593.900,00 merupakan utang belanja modal pada tahun 2017 yang belum diselesaikan sampai dengan tahun anggaran 2021 (belanja modal konstruksi jalan pada Kegiatan Peningkatan Sarana Dan Prasarana UPT. Pembenihan Perikanan 20.016).

5.4.2.2. Kewajiban Jangka Panjang, Kewajiban jangka panjang merupakan kewajiban yang jatuh tempo lebih dari 12 bulan, berupa utang dalam negeri, utang luar negeri, utang jangka panjang lainnya. Nilai Kewajiban jangka panjang per 31 Desember 2021 bersaldo Rp.0,00 (Nihil).

5.4.3. EKUITAS

Merupakan kekayaan bersih pemerintah, yaitu selisih antara aset dengan kewajiban pemerintah. Saldo ekuitas di Neraca berasal dari saldo akhir ekuitas pada Laporan Perubahan Ekuitas (LPE). Ekuitas akhir pada LPE dihitung dengan menambah/mengurangi saldo ekuitas awal tahun dengan surplus/defisit LO tahun berjalan dan koreksi-koreksi yang secara langsung menambah/mengurangi ekuitas. Perhitungan ekuitas akhir dapat dilihat pada Laporan Perubahan Ekuitas berikut ini:

PEMERINTAH PROVINSI RIAU
DINAS KELAUTAN DAN PERIKANAN PROVINSI RIAU
LAPORAN PERUBAHAN EKUITAS
Untuk Tahun yang Berakhir sd. 31 Desember 2021 dan 2020

URAIAN	2021	2020
1	2	3
EKUITAS AWAL	**92.348.233.378,71**	**101.156.302.336,55**
SURPLUS/DEFISIT LO	(35.541.216.065,64)	(31.651.879.105,75)
RK-PPKD	46.706.916.701,94	22.178.908.657,21
Jumlah Ekuitas Akhir Sebelum Dampak Kumulatif	**103.513.934.015,01**	**91.683.331.888,01**
DAMPAK KUMULATIF PERUBAHAN KEBIJAKAN/ KESALAHAN MENDASAR	**(5.783.883.749,07)**	**664.859.440,70**
Koreksi Nilai Persediaan		
Koreksi Lain-lain	**(5.783.883.749,07)**	**664.859.440,70**
Koreksi Pencatatan Aset Lancar		
Koreksi Pencatatan Penyisihan Aset Lancar		
Koreksi Pencatatan Aset Tetap	525.000.000,00	286.800.000,00
Koreksi Pencatatan Aset Lainnya		
Koreksi Penyusutan Aset Tetap	(6.308.883.749,07)	378.059.440,70
Koreksi Amortisasi Aset Lainnya		
Koreksi Pencatatan Kewajiban		
Koreksi Lain-Lain		
EKUITAS AKHIR	**97.730.050.265,94**	**92.348.191.328,71**

Keterangan:

- Saldo awal merupakan Nilai Ekuitas awal per 1 Januari 2021
- Surplus/defisit merupakan surplus/defisit Laporan Operasional:

Pendapatan LO	
Pendapatan Retribusi Daerah	1.852.694.500,00
Beban LO	
Beban Pegawai	(20.427.993.958,00)
Beban Persediaan	(6.807.199.191,60)
Beban Barang	(258.069.532,00)
Beban Jasa	(3.751.072.895,00)
Beban Pemeliharaan	(677.823.887,00)
Beban perjalanan dinas	(1.142.411.719,00)
Beban Penyusutan dan Amortisasi	(4.329.339.383,04)
Surplus/Defisit LO	**(35.541.216.065,64)**

- RK-PPKD dapat diuraikan sbb:

SP2D	38.618.435.044,94
Penyetoran PAD	(1.852.694.500,00)
Penyetoran kas di bendahara penerimaan TA 2020	(600.000,00)
Penyetoran UP/TU/LS	(150.600.630,00)
saldo rekening koran	4.272,00
mutasi mobil dari pengelola	158.080.000,00
hibah Kementerian Kelautan dan Perikanan Republik Indonesia Direktorat Jenderal Penguatan Daya Saing Produk Kelautan dan Perikanan	1.208.466.594,00
Hibah Kementerian Kelautan dan Perikanan Republik Indonesia Direktorat Jenderal Perikanan Tangkap tahun 2018	2.494.875.000,00
Hibah Kementerian Kelautan dan Perikanan Republik Indonesia Direktorat Jenderal Penguatan Daya Saing Produk Kelautan dan Perikanan	1.737.240.000,00
Hibah Kementerian Kelautan dan Perikanan Republik Indonesia Direktorat Jenderal Perikanan Budidaya	4.493.710.921,00
RK-PPKD	**46.706.916.701,94**

- Dampak Komulatif dapat diuraikan sbb:

Aset tanah catat baru	525.000.000,00
koreksi akumulasi penyusutan gedung dan bangunan (kurang catat)	(2.849.180,00)

koreksi akumulasi penyusutan hibah Kementerian Kelautan dan Perikanan Republik Indonesia Direktorat Jenderal Pengolahan dan Pengolahan Hasil perikanan	(1.208.466.594,00)
koreksi Penyusutan Hibah Kementerian Kelautan dan Perikanan Republik Indonesia Direktorat Jenderal Perikanan Tangkap tahun 2018	(849.899.500,00)
koreksi Penyusutan Hibah Kementerian Kelautan dan Perikanan Republik Indonesia Direktorat Jenderal Penguatan Daya saing Produk kelautan dan Perikanan	(1.735.890.000,00)
koreksi akumulasi penyusutan Hibah Kementerian Kelautan dan Perikanan Republik Indonesia Direktorat Jenderal Perikanan Budidaya	(2.511.778.475,07)
Koreksi penyusutan aset tetap	**(5.783.883.749,07)**

BAB 6
PENJELASAN ATAS INFORMASI-INFORMASI LAIN

6.1. Domisili dan Bentuk Hukum Dinas Kelautan dan Perikanan Provinsi Riau Provinsi Riau

Dinas Kelautan dan Perikanan Provinsi Riau merupakan salah satu Organisasi Perangkat Daerah (OPD) Provinsi Riau yang melaksanakan kegiatan dibidang Kelautan dan Perikanan. Dinas Kelautan dan Perikanan Provinsi Riau di pimpin oleh Kepala Dinas yang berkedudukan dibawah dan bertanggungjawab kepada Gubernur Riau melalui Sekretaris Daerah. Pada tahun 2021 Jabatan Kepala Dinas Kelautan dan Perikanan Provinsi Riau di jabat oleh Ir. H. Herman, M.Si

Dinas Kelautan dan Perikanan Provinsi Riau berkantor di Jalan Patimura No. 6 Pekanbaru dan memiliki sarana dan prasarana kantor antara lain Gedung UPT. Pelabuhan Perikanan dan UPT. Penerapan Mutu Hasil Perikanan berada di PPI Pangkalan Sesai Kota Dumai, Gedung UPT. Budidaya Perikanan yang berada di Jalan Tanjung Batu Pekanbaru, di Kabupaten Kampar dan Pulau Rupat Kabupaten Bengkalis dan Gedung UPT. Pengawasan Sumberdaya Kelautan dan Perikanan Wilayah II di Kabupaten Bengkalis

6.2. Struktur Organisasi dan Fungsi Dinas Kelautan dan Perikanan

Dinas Kelautan dan Perikanan Provinsi Riau dibentuk berdasarkan Peraturan Gubernur Riau Nomor Nomor 73 Tahun 2019 tentang Perubahan atas Peraturan Gubernur Riau No. 84 Tahun 2016 tentang Kedudukan, Susunan Organisasi, Tugas dan Fungsi, serta Tata Kerja Dinas Kelautan dan Perikanan Provinsi Riau, Peraturan Gubernur Nomor 54 tahun 2017 yang ditetapkan pada tanggal 7 November 2017 dibentuklah Unit Pelaksana Teknis pada dinas Kelautan dan Perikanan Provinsi Riau yaitu UPT. Pengendalian Sumberdaya Kelautan dan Perikanan Wilayah I, UPT. Pengendalian Sumberdaya Kelautan dan Perikanan Wilayah II, UPT. Pengendalian Sumberdaya Kelautan dan Perikanan Wilayah III, dan Peraturan Gubernur Nomor 73 tahun 2017 tanggal 27 Desember 2017 dibentuk UPT. Budidaya Perikanan, UPT. Penerapan Mutu Hasil Perikanan, UPT. Pelabuhan Perikanan sehingga unit kerja yang terdapat pada Dinas Kelautan dan Perikanan Provinsi Riau terdiri dari 1 (satu) Sekretariat, 4 (empat) Bidang, dan 6 (enam) Unit Pelaksana Teknis (UPT). Bidang-bidang dimaksud yaitu Bidang Perikanan Budidaya, Bidang Perikanan Tangkap, Bidang Pengolahan dan Pemasaran Hasil Kelautan dan Perikanan, Bidang Kelautan dan

Pengawasan Dinas Kelautan dan Perikanan Provinsi Riau mempunyai tugas membantu Gubernur melaksanakan urusan pemerintahan yang menjadi kewenangan daerah dan tugas pembantuan yang ditugaskan kepada daerah. Dinas Kelautan dan Perikanan Provinsi Riau dalam melaksanakan tugas menyelenggarakan fungsi:

1. Kepala Dinas

   Kepala Dinas Kelautan dan Perikanan mempunyai tugas membantu Gubernur melaksanakan urusan pemerintahan yang menjadi kewenangan daerah dan tugas pembantuan yang ditugaskan kepada daerah pada bidang Kelautan dan Perikanan.

   Untuk melaksanakan tugas sebagaimana dimaksud pada ayat (1) Kepala Dinas Kelautan dan Perikanan menyelenggarakan fungsi perumusan kebijakan, pelaksanaan kebijakan, pelaksanaan evaluasi dan pelaporan, pelaksanaan administrasi dan pelaksanaan fungsi lain yang diberikan oleh Gubernur terkait dengan tugas dan fungsi pada Dinas Kelautan dan Perikanan.

2. Sekretariat

   Sekretariat dipimpin oleh seorang Sekretaris yang berkedudukan dibawah dan bertanggung jawab kepada Kepala Dinas. Sekretariat mempunyai tugas melakukan koordinasi, fasilitasi dan evaluasi pada Sub bagian Perencanaan Program, Sub bagian Keuangan, Perlengkapan dan Pengelolaan Barang Milik Daerah, dan Sub bagian Kepegawaian dan Umum. Untuk melaksanakan tugas sebagaimana dimaksud, Sekretariat menyelenggarakan fungsi :

   a. Penyusunan program kerja dan rencana operasional pada Sekretariat;
   b. Penyelenggaraan pelaksanaan koordinasi, fasilitasi dan memeriksa hasil pelaksanaan tugas di lingkungan Sekretariat;
   c. Penyelenggaraan pemantauan, evaluasi dan pelaporan pelaksanaan tugas sesuai dengan tugas yang telah dilaksanakan kepada kepala Dinas Kelautan dan Perikanan; dan
   d. Pelaksanaan tugas kedinasan lain yang diberikan pimpinan sesuai tugas dan fungsinya.

3. Bidang Perikanan Budidaya

   Bidang Perikanan Budidaya dipimpin oleh Kepala Bidang yang berkedudukan dibawah dan bertanggung jawab kepada Kepala Dinas. Kepala Bidang Perikanan Budidaya mempunyai tugas melakukan koordinasi, fasilitasi dan evaluasi pada Seksi Produksi dan Usaha Budidaya, Seksi Pengembangan Kawasan Budidaya, dan

Seksi Kesehatan Ikan dan Lingkungan. Untuk melaksanakan tugas Kepala Bidang menyelenggarakan fungsi:

a. Penyusunan program kerja dan rencana operasional pada bidang perikanan budidaya;
b. Penyelenggaraan pelaksanaan koordinasi, fasilitasi dan memeriksa hasil pelaksanaan tugas di lingkungan bidang perikanan budidaya;
c. Penyelenggaraan pemantauan, evaluasi dan pelaporan pelaksanaan tugas sesuai dengan tugas yang telah dilaksanakan kepada Kepala Dinas Kelautan dan Perikanan; dan
d. Pelaksanaan tugas kedinasan lain yang diberikan pimpinan sesuai tugas dan fungsinya.

4. Bidang Perikanan Tangkap

Kepala Bidang Perikanan Tangkap, mempunyai tugas melakukan koordinasi, fasilitasi dan evaluasi pada Seksi Penataan Pengelolaan dan Pemanfaatan Sumber Daya Perairan, Seksi Kenelayanan, dan Seksi Pengendalian Penangkapan Ikan. Untuk melaksanakan tugas Kepala Bidang menyelenggarakan fungsi:

a. Penyusunan program kerja dan rencana operasional pada bidang perikanan tangkap;
b. Penyelenggaraan pelaksanaan koordinasi, fasilitasi dan memeriksa hasil pelaksanaan tugas di lingkungan bidang perikanan tangkap;
c. Penyelenggaraan pemantauan, evaluasi dan pelaporan pelaksanaan tugas sesuai dengan tugas yang telah dilaksanakan kepada Kepala Dinas Kelautan dan Perikanan; dan
d. Pelaksanaan tugas kedinasan lain yang diberikan pimpinan sesuai tugas dan fungsinya.

5. Bidang Pengolahan dan Pemasaran Hasil Kelautan dan Perikanan

Kepala Bidang Pengolahan dan Pemasaran Hasil Kelautan dan Perikanan mempunyai tugas melakukan koordinasi, fasilitasi dan evaluasi pada Seksi Usaha dan Kelembagaan, Seksi Pemasaran dan Promosi, dan Seksi Pembinaan Mutu Produk. Untuk melaksanakan tugas Kepala Bidang menyelenggarakan fungsi:

a. Penyusunan program kerja dan rencana operasional pada Bidang Pengolahan dan Pemasaran Hasil Kelautan dan Perikanan;

b. Penyelenggaraan pelaksanaan koordinasi, fasilitasi dan memeriksa hasil pelaksanaan tugas di lingkungan Bidang Pengolahan dan Pemasaran Hasil Kelautan dan Perikanan;

c. Penyelenggaraan pemantauan, evaluasi dan pelaporan pelaksanaan tugas sesuai dengan tugas yang telah dilaksanakan kepada Kepala Dinas Kelautan dan Perikanan; dan

d. Pelaksanaan tugas kedinasan lain yang diberikan pimpinan sesuai tugas dan fungsinya.

6. Bidang Kelautan dan Pengawasan

Kepala Bidang Kelautan dan Pengawasan mempunyai tugas melakukan koordinasi, fasilitasi dan evaluasi pada Seksi Tata Ruang Laut dan Pendayagunaan Pesisir dan Pulau-Pulau Kecil, Seksi Konservasi dan Rehabilitasi Ekosistem, dan Seksi Pengawasan Sumber Daya Kelautan dan Perikanan. Untuk melaksanakan tugas kepala bidang menyelenggarakan fungsi:

a. Penyusunan program kerja dan rencana operasional pada bidang kelautan dan pengawasan;

b. Penyelenggaraan pelaksanaan koordinasi, fasilitasi dan memeriksa hasil pelaksanaan tugas di lingkungan bidang kelautan dan pengawasan;

c. Penyelenggaraan pemantauan, evaluasi dan pelaporan pelaksanaan tugas sesuai dengan tugas yang telah dilaksanakan kepada Kepala Dinas Kelautan dan Perikanan; dan

d. Pelaksanaan tugas kedinasan lain yang diberikan pimpinan sesuai tugas dan fungsinya.

7. UPT. Budidaya Perikanan

UPT. Budidaya Perikanan mempunyai tugas pokok melaksanakan sebagian kegiatan teknis operasional dan/atau kegiatan teknis penunjang Dinas Kelautan dan Perikanan Provinsi Riau yang secara langsung berhubungan dengan masyarakat untuk mendukung pelaksanaan tugas Dinas Kelautan dan Perikanan Provinsi Riau dibidang budidaya. Untuk melaksanakan tugas UPT. Budidaya Perikanan menyelenggarakan fungsi:

a. Penyelenggaraan perencanaan dan pelaksanaan tugas pada Sub bagian Tata Usaha, Seksi Produksi Benih, dan Seksi Pengembangan Benih;

b. Penyelenggaraan koordinasi dan fasilitasi dalam rangka penyelenggaraan tugas dan fungsi pada Sub bagian Tata Usaha, Seksi Produksi Benih, dan Seksi Pengembangan Benih;
c. Penyelenggaraan pemantauan, evaluasi dan pelaporan dalam rangka penyelenggaraan tugas pada Sub bagian Tata Usaha, Seksi Produksi Benih, dan Seksi Pengembangan Benih;
d. Penyelenggaraan pengendalian sumberdaya kelautan dan perikanan;
e. Peningkatan kerjasama penegakan hukum kelautan dan perikanan; dan
f. Pelaksanaan fungsi lain yang diberikan Kepala Dinas terkait tugas dan fungsinya.

Kepala UPT. Budidaya Perikanan dalam menjalankan tugas melakukan koordinasi dan evaluasi pada sub bagian Tata usaha, Seksi Produksi Benih, dan Seksi Pengembangan Benih.

8. UPT. Penerapan Mutu Hasil Perikanan

UPT. Penerapan Mutu Hasil Perikanan mempunyai tugas pokok melaksanakan sebagian kegiatan teknis operasional dan/atau kegiatan teknis penunjang Dinas Kelautan dan Perikanan Provinsi Riau di bidang Pengendalian sumberdaya. Untuk melaksanakan tugas UPT. Penerapan Mutu Hasil Perikanan menyelenggarakan fungsi:

a. Penyelenggaraan perencanaan dan pelaksanaan tugas pada Sub bagian Tata Usaha, Seksi Penerapan Mutu Hasil Perikanan, dan Seksi Pengujian Mutu Hasil Perikanan;
b. Penyelenggaraan koordinasi dan fasilitasi dalam rangka penyelenggaraan tugas dan fungsi pada Sub bagian Tata Usaha, Seksi Penerapan Mutu Hasil Perikanan, dan Seksi Pengujian Mutu Hasil Perikanan;
c. Penyelenggaraan pemantauan, evaluasi dan pelaporan dalam rangka penyelenggaraan tugas pada Sub bagian Tata Usaha, Seksi Penerapan Mutu Hasil Perikanan, dan Seksi Pengujian Mutu Hasil Perikanan;
d. Penyelenggaraan pengendalian sumberdaya kelautan dan perikanan;
e. Peningkatan kerjasama penegakan hukum kelautan dan perikanan; dan
f. Pelaksanaan fungsi lain yang diberikan Kepala Dinas terkait tugas dan fungsinya.

Kepala UPT Penerapan Mutu Hasil Perikanan dalam melaksanakan tugas melakukan koordinasi, fasilitasi dan evaluasi pada Sub bagian Tata Usaha, Seksi Penerapan Mutu Hasil Perikanan, dan Seksi Pengujian Mutu Hasil Perikanan.

9. UPT. Pelabuhan Perikanan

UPT. Pelabuhan Perikanan mempunyai tugas pokok melaksanakan sebagian kegiatan teknis operasional dan/atau kegiatan teknis penunjang Dinas Kelautan dan Perikanan Provinsi Riau di bidang Pengendalian sumberdaya. Untuk melaksanakan tugas UPT. Pelabuhan Perikanan menyelenggarakan fungsi:

a. Penyelenggaraan perencanaan dan pelaksanaan tugas pada Sub bagian Tata Usaha, Seksi Tata Operasional Pelabuhan dan Kesyahbandaran dan Seksi Pelayanan Usaha Perikanan;
b. Penyelenggaraan koordinasi dan fasilitasi dalam rangka penyelenggaraan tugas dan fungsi pada Sub bagian Tata Usaha, Seksi Tata Operasional Pelabuhan dan Kesyahbandaran dan Seksi Pelayanan Usaha Perikanan;
c. Penyelenggaraan pemantauan, evaluasi dan pelaporan dalam rangka penyelenggaraan tugas pada Sub bagian Tata Usaha, Seksi Tata Operasional Pelabuhan dan Kesyahbandaran dan Seksi Pelayanan Usaha Perikanan;
d. Penyelenggaraan pengendalian sumberdaya kelautan dan perikanan;
e. Peningkatan kerjasama penegakan hukum kelautan dan perikanan; dan
f. Pelaksanaan fungsi lain yang diberikan Kepala Dinas terkait tugas dan fungsinya.

Kepala UPT. Pelabuhan Perikanan mempunyai tugas melakukan koordinasi, fasilitasi dan evaluasi pada Sub bagian Tata Usaha, Seksi Tata Operasional Pelabuhan dan Kesyahbandaran dan Seksi Pelayanan Usaha Perikanan diwiiayah kerjanya.

10. UPT. Pengendalian Sumberdaya Kelautan dan Perikanan Wilayah I

UPT. Pengendalian Sumberdaya Kelautan dan Perikanan Wilayah I berkedudukan di Kabupaten Inderagiri Hilir dengan wilayah kerja Kabupaten Inderagiri Hilir dan Kabupaten Pelalawan. UPT. Pengendalian Sumberdaya Kelautan dan Perikanan Wilayah I mempunyai tugas pokok melaksanakan sebagian kegiatan teknis operasional dan/atau kegiatan teknis penunjang Dinas Kelautan dan Perikanan di bidang Pengendalian sumberdaya. Untuk melaksanakan tugas UPT. Pengendalian Sumberdaya Kelautan dan Perikanan Wilayah I menyelenggarakan fungsi:

a. Penyelenggaraan perencanaan dan pelaksanaan tugas pada Sub bagian Tata Usaha, Seksi Pengendalian dan Pengawasan Sumberdaya Kelautan dan Seksi Kerjasama Penegakan Hukum Kelautan dan Perikanan;
b. Penyelenggaraan koordinasi dan fasilitasi dalam rangka penyelenggaraan tugas dan fungsi pada Sub bagian Tata Usaha, Seksi Pengendalian dan Pengawasan Sumberdaya Kelautan dan Seksi Kerjasama Penegakan Hukum Kelautan dan Perikanan;
c. Penyelenggaraan pemantauan, evaluasi dan pelaporan dalam rangka penyelenggaraan tugas pada Sub bagian Tata Usaha, Seksi Pengendalian dan Pengawasan Sumberdaya Kelautan dan Seksi Kerjasama Penegakan Hukum Kelautan dan perikanan;
d. Penyelenggaraan pengendalian sumberdaya kelautan dan perikanan;
e. Peningkatan kerjasama penegakan hukum kelautan dan perikanan; dan
f. Pelaksanaan fungsi lain yang diberikan Kepala Dinas terkait tugas dan fungsinya.

Kepala UPT. Pengendalian Sumberdaya Kelautan dan Perikanan Wilayah I mempunyai tugas melakukan koordinasi fasilitasi dan evaluasi pada Sub bagian Tata Usaha, Seksi Pengendalian dan Pengawasan Sumberdaya Kelautan dan Perikanan Wilayah I, Seksi Kerjasama Penegakan Hukum Kelautan dan Perikanan Wilayah I.

11. UPT. Pengendalian Sumberdaya Kelautan dan Perikanan Wilayah II

UPT. Pengendalian Sumberdaya Kelautan dan Perikanan Wilayah II berkedudukan di Kabupaten Bengkalis dengan wilayah kerja kabupaten Bengkalis, Kabupaten Kepulauan Meranti, dan Kabupaten Siak. UPT. Pengendalian Sumberdaya Kelautan dan Perikanan Wilayah II mempunyai tugas pokok melaksanakan sebagian kegiatan teknis operasional dan/atau kegiatan teknis penunjang Dinas Kelautan dan Perikanan di bidang Pengendalian sumberdaya. Untuk melaksanakan tugas UPT. Pengendalian Sumberdaya Kelautan dan Perikanan Wilayah II menyelenggarakan fungsi:

a. Penyelenggaraan perencanaan dan pelaksanaan tugas pada Sub bagian Tata Usaha, Seksi Pengendalian dan Pengawasan Sumberdaya Kelautan dan Seksi Kerjasama Penegakan Hukum Kelautan dan Perikanan;
b. Penyelenggaraan koordinasi dan fasilitasi dalam rangka penyelenggaraan tugas dan fungsi pada Sub bagian Tata Usaha, Seksi Pengendalian dan

Pengawasan Sumberdaya Kelautan dan Seksi Kerjasama Penegakan Hukum Kelautan dan Perikanan;

c. Penyelenggaraan pemantauan, evaluasi dan pelaporan dalam rangka penyelenggaraantugas pada Sub bagian Tata Usaha, Seksi Pengendalian dan Pengawasan Sumberdaya Kelautan dan Seksi Kerjasama Penegakan Hukum Kelautan dan Perikanan;

d. Penyelenggaraan pengendalian sumberdaya kelautan dan perikanan;

e. Peningkatan kerjasama penegakan hukum kelautan dan perikanan; dan

f. pelaksanaan fungsi lain yang diberikan Kepala Dinas terkait tugas dan fungsinya.

Kepala UPT. Pengendalian Sumberdaya Kelautan dan Perikanan Wilayah II mempunyai tugas melakukan koordinasi fasilitasi dan evaluasi pada Sub bagian Tata Usaha, Seksi Pengendalian dan Pengawasan Sumberdaya Kelautan dan Perikanan Wilayah II, Seksi Kerjasama Penegakan Hukum Kelautan dan Perikanan Wilayah II.

12. UPT. Pengendalian Sumberdaya Kelautan dan Perikanan Wilayah III

UPT. Pengendalian Sumberdaya Kelautan dan Perikanan Wilayah III berkedudukan di Kabupaten Rokan Hilir dengan wilayah kerja Kabupaten Rokan Hilir dan Kota Dumai UPT. Pengendalian Sumberdaya Kelautan dan Perikanan Wilayah III mempunyai tugas pokok melaksanakan sebagian kegiatan teknis operasional dan/atau kegiatan teknis penunjang Dinas Kelautan dan Perikanan di bidang Pengendalian sumberdaya. Untuk melaksanakan tugas UPT. Pengendalian Sumberdaya Kelautan dan Perikanan Wilayah III menyelenggarakan fungsi:

a. Penyelenggaraan perencanaan dan pelaksanaan tugas pada Sub bagian Tata Usaha, Seksi Pengendalian dan pengawasan Sumberdaya Kelautan dan Seksi Kerjasama Penegakan Hukum Kelautan dan Perikanan;

b. Penyelenggaraan koordinasi dan fasilitasi dalam rangka penyelenggaraan tugas dan fungsi pada Sub bagian Tata Usaha, Seksi Pengendalian dan pengawasan Sumberdaya Kelautan dan Seksi Kerjasama Penegakan Hukum Kelautan dan Perikanan;

c. Penyelenggaraan pemantauan, evaluasi dan pelaporan dalam rangka penyelenggaraan tugas pada Sub bagian Tata Usaha, Seksi Pengendalian dan pengawasan Sumberdaya Kelautan dan Seksi Kerjasama Penegakan Hukum Kelautan dan Perikanan;

d. Penyelenggaraan pengendalian sumberdaya kelautan dan perikanan;
e. Peningkatan kerjasama penegakan hukum kelautan dan perikanan; dan
f. Pelaksanaan fungsi lain yang diberikan Kepala Dinas terkait tugas dan fungsinya.

Kepala UPT. Pengendalian Sumberdaya Kelautan dan Perikanan Wilayah III mempunyai tugas melakukan koordinasi fasilitasi dan evaluasi pada Sub bagian Tata Usaha, Seksi Pengendalian dan Pengawasan Sumberdaya Kelautan dan Perikanan Wilayah III, Seksi Kerjasama Penegakan Hukum Kelautan dan Perikanan Wilayah III.

13. Kelompok Jabatan Fungsional

Untuk menunjang pelaksanaan tugas dan fungsi Dinas Kelautan dan Perikanan dapat mengangkat kelompok jabatan fungsional sesuai dengan keahlian, profesi, keterampilan dan spesialisasi yang dibutuhkan. Pengangkatan kelompok jabatan fungsional ditetapkan dengan keputusan Gubernur. Kelompok jabatan fungsional terdiri dari sejumlah tenaga fungsional yang diatur dan ditetapkan berdasarkan ketentuan peraturan perundang-undangan. Kelompok jabatan fungsional dipimpin oleh seorang tenaga fungsional senior yang ditunjuk. Jumlah tenaga fungsional ditentukan berdasarkan kebutuhan dan beban kerja dengan jenis dan jenjang jabatan fungsional diatur berdasarkan ketentuan peraturan perundang-undangan. Kelompok jabatan fungsional mempunyai tugas sesuai dengan ketentuan peraturan perundang-undangan.

6.3. Visi dan Misi Dinas Kelautan dan Perikanan Provinsi Riau

Penyusunan RPJMD Provinsi Riau 2019 – 2024 berpedoman pada Peraturan Daerah Provinsi Riau Nomor 12 Tahun 2017 tentang Perubahan Atas Peraturan Daerah Provinsi Riau Nomor 9 Tahun 2009 tentang RPJPD Provinsi Riau Tahun 2005-2025 dengan visi "Terwujudnya Provinsi Riau sebagai Pusat Perekonomian dan Kebudayaan Melayu dalam Lingkungan Masyarakat yang Agamis, Sejahtera Lahir dan Bathin, di Asia Tenggara Tahun 2025" dengan cara menyelaraskan sasaran, strategi, arah kebijakan dan program pembangunan jangka menengah dengan arah kebijakan dan sasaran pokok pembangunan jangka panjang daerah khususnya pada tahap/periode keempat RPJPD.

Visi Riau untuk pembangunan selama kurun waktu 2019-2024 memiliki makna berdaya saing, sejahtera, bermartabat, dan unggul dengan penjelasan sebagai berikut:

Berdaya Saing	Kondisi kemampuan daerah yang mapan didukung pertumbuhan ekonomi, infrastruktur, dan sumber daya manusia yang handal dan lingkungan hidup yang lestari.
Sejahtera	Kondisi kemakmuran masyarakat Riau yang dicirikan dengan meningkatnya pendapatan masyarakat, berkurangnya ketimpangan sosial, menurunnya kemiskinan dan pengangguran.
Bermartabat	Mengangkat marwah Provinsi Riau menjadi yang terdepan dan berintegritas melalui pengamalan nilai-nilai agama serta penerapan falsafah budaya Melayu dalam sendi kehidupan bermasyarakat.
Unggul	Menjadikan Riau berprestasi di bidang keagamaan, budaya, seni, dan olahraga serta terbaik dan terdepan dalam inovasi, pelayanaan publik dan penyelenggaraan pemerintahan

Sedangkan **Misi Provinsi Riau tahun 2019 – 2024** adalah sebagai berikut:

1. Mewujudkan sumber daya manusia yang beriman, berkualitas dan berdaya saing global melalui pembangunan manusia seutuhnya
2. Mewujudkan pembangunan infrastruktur daerah yang merata dan berwawasan lingkungan
3. Mewujudkan pembangunan ekonomi yang inklusif, mandiri dan berdaya saing
4. Mewujudkan budaya melayu sebagai payung negeri dan mengembangkan
5. Pariwisata yang berdaya saing
6. Mewujudkan tata kelola pemerintahan yang baik dan pelayanan publik yang prima berbasis teknologi informasi

Pembangunan di bidang kelautan dan perikanan adalah mewujudkan misi Provinsi Riau yang ketiga yaitu mewujudkan pembangunan ekonomi yang inklusif, mandiri dan berdaya saing. Disamping itu melaksanakan 10 program prioritas pembangunan ke enam yaitu mewujudkan kemandirian dan daya saing ekonomi daerah dengan menggerakkan sektor unggulan dan produktif lainnya secara optimal.

Pembangunan Kelautan dan Perikanan dalam mewujudkan Ketahanan Pangan melalui:

1. Pengembangan perikanan budidaya laut, payau dan air tawar;
2. Pengembangan hasil olahan perikanan;
3. Penangkapan ramah lingkungan dan berkelanjutan;
4. Pengembangan SD Kelautan, wilayah pesisir dan pulau-pulau kecil

Wilayah pesisir dan laut di Provinsi Riau yang luas beserta kekayaan alamnya memiliki berbagai fungsi penting sebagai penyangga kehidupan dan untuk dimanfaatkan oleh masyarakat Provinsi Riau guna mewujudkan kesejahteraan hidupnya, baik pada masa kini maupun masa yang akan datang. Sumberdaya laut wilayah pesisir dan pulau-pulau kecil di Provinsi Riau menyimpan potensi untuk tumpuan masa depan. Baik sumber daya alam hayati termasuk ikan, terumbu karang, mangrove, padang lamun dan biota laut lainnya serta sumber daya non hayati seperti minyak bumi, mineral, pasir laut, maupun energi laut lainnya serta jasa lingkungan dan kelautan dapat dimanfaatkan untuk industri berbasis kelautan seperti perikanan, pelayaran, wisata bahari, budidaya laut, industri mineral dan bioteknologi.

Dalam rangka mewujudkan visi dan misi Pemerintah Provinsi Riau, Dinas Kelautan dan Perikanan Provinsi Riau mempunyai peran dalam mencapai sasaran dari misi kepala daerah yaitu:

1. Mewujudkan pembangunan infrastruktur daerah yang merata, berwawasan lingkungan yang berkelanjutan, sasaran misi kepala daerah yang kedua adalah meningkatnya indeks kualitas lingkungan hidup
2. Mewujudkan pembangunan ekonomi yang inklusif, mandiri dan berdaya saing. sasaran misi Kepala Daerah yang ketiga adalah menurunnya angka kemiskinan dan pengangguran. Untuk mencapai sasaran dari misi tersebut, Dinas Kelautan dan Perikanan Provinsi Riau menetapkan tujuan dan sasaran pembangunan jangka menengah Dinas Kelautan dan Perikanan Provinsi Riau yang akan dicapai.

Dalam pembangunan kelautan dan perikanan, keseimbangan antara pemanfaatan dan kelestarian sumberdaya menjadi pertimbangan utama dan harus diupayakan secara konsisten. Kekayaan sumberdaya perikanan tidak saja dimanfaatkan untuk masyarakat saat ini, tetapi juga untuk generasi yang akan datang. Pada sisi lain, kesadaran untuk menjadikan pembangunan berbasis sumber daya perikanan sebagai motor penggerak pembangunan daerah, tercermin dalam pencapaian peningkatan produksi perikanan budidaya pada beberapa kabupaten/kota, seperti di Kabupaten Kampar, Kabupaten Kuantan Singingi dan Kota Pekanbaru.

Kawasan peruntukan perikanan terdiri atas perikanan tangkap dan budidaya perikanan, yakni:

1. Kawasan peruntukan perikanan tangkap direncanakan untuk berlokasi di:
    a. Kabupaten Bengkalis yaitu di perairan Selat Malaka dan sekitar Pulau Rupat dengan potensi perikanan dari jenis ikan pelagis kecil, udang dan kepiting;

b. Kabupaten Rokan Hilir yaitu di perairan Selat Malaka dan sekitar Pulau Jemur dengan potensi perikanan dari jenis ikan pelagis kecil, udang dan kepiting;

c. Kabupaten Indragiri Hilir (perairan Indragiri Hilir) dengan potensi perikanan dari jenis ikan pelagis kecil, udang dan kepiting.

2. Kawasan peruntukan budidaya perikanan terdiri atas:

a. Budidaya perikanan darat tersebar di seluruh wilayah kabupaten dan kota. Mayoritas kawasan ini terdapat di sepanjang aliran sungai dan anak-anak sungai

b. Budidaya perikanan laut diantaranya dikembangkan di Kabupaten Bengkalis, di pesisir dan perairan laut dangkal sekitar Pulau Bengkalis dan Pulau Rupat. Di Kabupaten Kepulauan Meranti, Pulau Padang, Pulau Tebing Tinggi, dan Pulau Rangsang. Di Kabupaten Rokan Hilir, di pesisir dan perairan laut dangkal Selat Malaka.

Disamping itu dalam rangka mendukung misi kelima dari Kepala Daerah yakni Mewujudkan Tata Kelola Pemerintahan yang Baik dan Pelayanan Publik yang Prima Berbasis Teknologi Informasi, maka Dinas Kelautan dan Perikanan menetapkan tujuan ke dua dari dinas yakni Meningkatkan Kinerja ASN dan Pelayanan Publik dengan sasaran meningkatnya kualitas pelayanan internal OPD

6.4. Susunan Organisasi dan Sumberdaya Manusia Dinas Kelautan dan Perikanan Provinsi Riau

STRUKTUR ORGANISASI	PANGKAT/GOLONGAN	PEJABAT
Kepala Dinas	**IV/d**	**Ir. H. Herman, M. Si**
Sekretaris	**IV/b**	**Fajriyani, SE, M.Si**
Kepala Subbag Perencanaan Program	III/C	Dedi Erianto, S.Pi, M.Si
Kepala Subbag Kepegawaian dan Umum	III/c	Mardianis, S.ST
Kepala Subbag Keuangan, Perlengkapan dan Pengolahan Barang Milik Daerah	III/d	Nurhasna, S.Pi
Kepala Bidang Perikanan Budidaya	**III/d**	**Odor Juliana Sidabutar, S.Pi**
Kepala Seksi Pengembangan Kawasan Budidaya	III/C	Mulyadi, S.Pi, M.Si
Kepala Seksi Produksi dan Usaha Budidaya	III/C	Nenny Indrawaty, S.Pi, M.Si
Kepala Seksi Kesehatan Ikan dan Lingkungan	III/D	Ir. Lastri Mei Situmeang
Kepala Bidang Perikanan Tangkap	**IV/B**	**Baikal, S.Pi, M.Si**
Kepala Seksi Pengendalian Penangkapan Ikan	IV/A	Marahalim, APi, M.Si
Kepala Seksi Penataan Pengelolaan dan Pemanfaatan Sumberdaya Perairan	III/D	Reny Devi, S.Pi

STRUKTUR ORGANISASI	PANGKAT/GOLONGAN	PEJABAT
Kepala Seksi Kenelayanan	III/D	Humardani, S.Pi
Kepala Bidang Kelautan dan Pengawasan	**IV/b**	**Ir. Herry Mufti, M.Si**
Kepala Seksi Tata Ruang Laut dan Pendayagunaan Pesisir dan Pulau-pulau Kecil	IV/A	Zulmasri, S.Pi, M.Si
Kepala Seksi Konservasi dan Rehabilitasi Ekosistem	III/C	Aprilla Yunita, S.Pi, M.Si
Kepala Seksi Pengawasan Sumberdaya Kelautan dan Perikanan	III/C	Dedek Purwanto, S.Si
Kepala Bidang Pengolahan dan Pemasaran Hasil Kelautan dan Perikanan	**IV/b**	**Wiwik Puji Rahayu, S.Pi, M.Si**
Kepala Seksi Pelayanan Usaha dan Kelembagaan	IV/A	Ir. Yanti Agustina, M.Si
Kepala Seksi Pembinaan Mutu dan Produk	III/D	Yarni Rizal, S.Pi
Kepala Seksi Pemasaran dan Promosi	III/B	Hery Firmansyah Napitupulu, S.Pi
Kepala UPT. Budidaya Perikanan	IV/b	Salman, S.Pi, M.Si
Kepala Subbag Tata Usaha	III/c	Sinwanus
Kepala Seksi Produksi Benih	III/d	Haspami, S.Pi
Kepala Seksi Pengembangan Benih	III/d	Sasprijon, S.Pi
Kepala UPT. Penerapan Mutu Hasil Perikanan	**III/d**	**Ir. Fetrina Ampera**
Kepala Subbag Tata Usaha	III/c	Asih Yuliati, S.Si
Kepala Seksi Penerapan Mutu Hasil Perikanan	III/c	Lucky Syarif, S.Pi
Kepala Seksi Pengujian Mutu Hasil Perikanan	III/d	Ir. Dian Sofiaty
Kepala UPT. Pelabuhan Perikanan	**IV/B**	**Indra Rahman, S.STP, M.S**
Kepala Subbag Tata Usaha	III/d	Susilawati, S.Pi
Kepala Seksi Pelayanan Usaha Perikanan	III/d	DR. Fauzul Amri, S.Pi, M.Si
Kepala Seksi Tata Operasional Pelabuhan dan Kesyahbandaran	III/d	Ir. Bernadine
Kepala UPT. Pengendalian Sumberdaya Kelautan dan Perikanan Wilayah I	**IIId**	**Syahjuri, ST, MH**
Kepala Subbag Tata Usaha	III/c	H. Ruslan, S.PdI
Kepala Seksi Pengendalian dan Pengawasan Sumberdaya Kelautan dan Perikanan	III/d	Apriansyah, S.Pi
Kepala Seksi Kerja Sama Penegakan Hukum Kelautan dan Perikanan	III/c	Said Abdullah, S.Pi
Kepala UPT. Pengendalian Sumbedaya Kelautan dan Perikanan Wilayah II	**IV/B**	**Drs. Tarman, M.Si**
Kepala Subbag Tata Usaha	III/c	Rahmat Hidayat, S.Sos
Kepala Seksi Kerja Sama Penegakan Hukum Kelautan dan Perikanan	III/d	Zuhdi Irfan, S.Pi
Kepala Seksi Pengendalian dan Pengawasan Sumberdaya Kelautan dan Perikanan	III/d	Drs. Kamar Arifin
Kepala UPT. Pengendalian Sumbedaya Kelautan dan Perikanan Wilayah III	**IV/A**	**Hermanto, S.Pi**
Kepala Subbag Tata Usaha	III/d	Willi Irawan, S.Pi

STRUKTUR ORGANISASI	PANGKAT/GOLONGAN	PEJABAT
Kepala Seksi Kerja Sama Penegakan Hukum Kelautan dan Perikanan	IV/A	Marahalim Silalahi, A.Pi, M.Si
Kepala Seksi Pengendalian dan Pengawasan Sumberdaya Kelautan dan Perikanan	III/c	Hidayat, S.Pi

Bagan Struktur Organisasi Unit Pelaksanan Teknis pada Dinas Kelautan dan Perikanan, Provinsi Riau

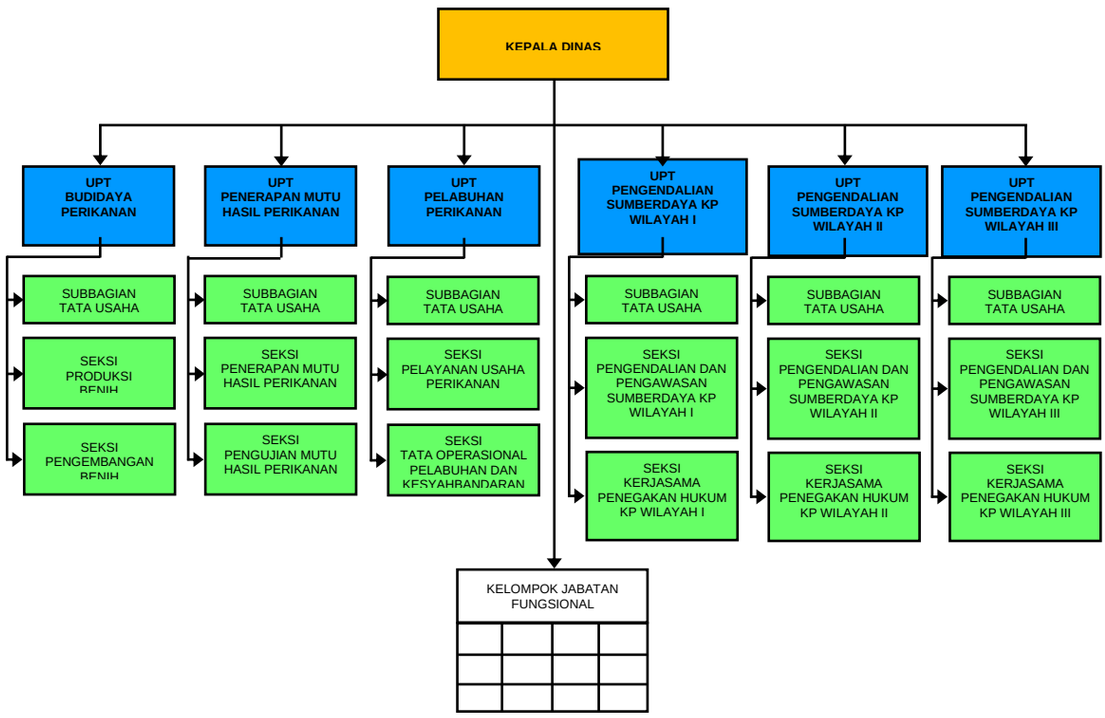

Untuk membantu dalam pelaksanaan tugas dan fungsi Dinas Kelautan dan Perikanan Provinsi Riau didukung oleh sumberdaya manusia (SDM). SDM Dinas Kelautan dan Perikanan Provinsi Riau terdiri dari Aparatur Sipil Negara (ASN) dan Tenaga Harian Lepas (THL). Jumlah ASN pada Dinas Kelautan dan Perikanan Provinsi Riau sampai dengan tanggal 31 Desember 2021 berjumlah 126 orang dan Jumlah THL berjumlah 94 orang yang terdiri dari:

a. Golongan IV : 18 orang
b. Golongan III : 94 orang
c. Golongan II : 14 orang
d. Golongan I : 0 orang
e. Honorer : 94 orang

Jumlah : 220 orang

Tabel 6.1
Jumlah ASN Dinas Kelautan dan Perikanan Provinsi Riau Tahun 2021

GOLONGAN/ RUANG	ESELON				NON ESELON					JUMLAH
	I	II	III	IV	TENAGA FUNGSIONAL			STAF	HOHORER	
					PENDIDIKAN	KESEHATAN	LAINNYA			
1	**2**	**3**	**4**	**5**	**6**	**7**	**8**	**9**	**10**	**11**
Golongan IV/e										
Golongan IV/d		1								1
Golongan IV/c								1		1
Golongan IV/b			4					1		5
Golongan IV/a			4	3				4		11
Jumlah Golongan IV	**-**	**1**	**8**	**3**	**-**	**-**	**-**	**6**	**-**	**18**
Golongan III/d			3	16				23		42
Golongan III/c				14			1	12		27
Golongan III/b								17		17
Golongan III/a							2	6		8
Jumlah Golongan III	**-**	**-**	**3**	**30**	**-**	**-**	**3**	**58**	**-**	**94**
Golongan II/d								8		8
Golongan II/c								3		4
Golongan II/b								2		2
Golongan II/a										
Jumlah Golongan II	**-**	**-**	**-**	**-**	**-**	**-**	**-**	**14**	**-**	**14**
Golongan I/d										
Golongan I/c										
Golongan I/b										
Golongan I/a										
Jumlah Golongan I	**-**	**-**	**-**	**-**	**-**	**-**	**-**	**-**	**-**	**-**
Total Jumlah Pegawai	**-**	**1**	**11**	**33**	**-**	**-**	**3**	**78**	**-**	**126**
Jumlah Honorer									**94**	**94**

BAB 7
PENUTUP

Nilai bersih aset Organisasi Perangkat Daerah (OPD) Dinas Kelautan dan Perikanan Propinsi Riau per 31 Desember 2021 adalah sebesar Rp97.827.240.384,94, kewajiban per 31 Desember 2021 Rp97.190.119,00 dan nilai ekuitas per 31 Desember 2021 Rp97.730.050.265,94

Surplus/defisit Laporan Operasional periode Tahun Anggaran 2021 adalah (Rp35.541.216.065,64) berasal dari penerimaan pendapatan sebesar Rp1.852.694.500,00 dikurangi beban operasional sebesar Rp37.393.910.403.565,64.

Realisasi pendapatan Dinas Kelautan dan Perikanan Provinsi Riau sebesar pada Tahun 2021 sebesar Rp1.852.694.500,00 atau 142.51% dari yang dianggarkan sebesar Rp1,300,000,000.00 sedangkan Realisasi belanja Dinas Kelautan dan Perikanan Provinsi Riau Tahun Anggaran 2021 adalah sebesar Rp 38.467.834.414,94 atau 92.73% dari jumlah yang dianggarkan sebesar Rp 41.482.456.227,00 dengan sisa anggaran Rp3.014.621.812,06 atau 7.27%.

Secara keseluruhan pencapaian realisasi belanja selama Tahun Anggaran 2021 dapat diuraikan sebagai berikut:

- Realisasi Belanja Operasi sebesar Rp 33.231.189.957,60 atau 92.90% dari jumlah yang dianggarkan sebesar Rp 35.772.439.394,00 dengan sisa anggaran sebesar Rp2.541.249.436,40 atau 7.10%
- Realisasi Belanja Modal sebesar Rp 5.236.644.457,34 atau 91.71% dari jumlah yang dianggarkan sebesar Rp5.710.016.833,00 dengan sisa anggaran sebesar Rp 473.372.375,66 atau 8.29%.

Demikian Catatan atas Laporan Keuangan Tahun Anggaran 2021 Dinas Kelautan dan Perikanan Provinsi Riau yang dapat kami sampaikan.

Pekanbaru, 24 Mei 2022
KEPALA DINAS KELAUTAN DAN PERIKANAN PROVINSI RIAU

Ir. H. HERMAN, M.Si
Pembina Utama Madya
NIP. 19630512 199303 1 006

PEMERINTAH PROVINSI RIAU
DINAS KELAUTAN DAN PERIKANAN
DAFTAR REALISASI PENAMBAHAN DAN PENGURANGAN ASET TETAP DAERAH
TAHUN ANGGARAN 2021

KODE REKENING	URAIAN	SALDO AWAL	PENAMBAHAN	PENGURANGAN	SALDO AKHIR
1	2	3	4	5	6
1.3.01.	**Tanah**	**21,979,698,000.00**	**10,794,878,000.00**	**10,111,798,000.00**	**22,662,778,000.00**
1.3.01.01.01.	Tanah Persil	11,867,900,000.00	10,794,878,000.00	-	22,662,778,000.00
1.3.01.01.02.	Tanah Non Persil	9,692,000,000.00	-	9,692,000,000.00	-
1.3.01.01.03.	Lapangan	419,798,000.00	-	419,798,000.00	-
.					
1.3.02.	**Peralatan dan Mesin**	**79,022,250,517.03**	**44,374,043,442.97**	**46,119,164,351.99**	**77,277,129,608.01**
1.3.02.01.01.	Alat Besar Darat	3,449,040,000.00	-	-	3,449,040,000.00
1.3.02.01.02.	Alat Besar Apung	-	-	-	-
1.3.02.01.03.	Alat Bantu	482,189,000.00	84,305,000.00	7,149,000.00	559,345,000.00
1.3.02.02.01.	Alat Angkutan Darat Bermotor	4,313,863,598.70	1,645,474,094.00	-	5,959,337,692.70
1.3.02.02.02.	Alat Angkutan Darat Tak Bermotor	89,864,900.00	2.00	1,195,202.00	88,669,700.00
1.3.02.02.03.	Alat Angkutan Apung Bermotor	12,565,273,248.20	29,700,000.00	-	12,594,973,248.20
1.3.02.02.04.	Alat Angkutan Apung Tak Bermotor	259,814,000.00	259,814,000.00	259,814,000.00	259,814,000.00
1.3.02.02.05.	Alat Angkutan Bermotor Udara	-	-	-	-
1.3.02.03.01.	Alat Bengkel Bermesin	827,581,950.00	-	329,955,200.00	497,626,750.00
1.3.02.03.02.	Alat Bengkel Tak Bermesin	31,601,300.00	12,334,000.00	5,434,000.00	38,501,300.00
1.3.02.03.03.	Alat Ukur	403,890,325.01	122,185,000.00	194,093,100.00	331,982,225.01
1.3.02.04.01.	Alat Pengolahan	37,233,014,418.23	36,740,240,554.92	39,067,015,724.32	34,906,239,248.83
1.3.02.05.01.	Alat Kantor	3,194,173,711.09	515,001,568.35	1,135,851,316.49	2,573,323,962.95
1.3.02.05.02.	Alat Rumah Tangga	7,805,319,561.27	943,562,191.14	2,460,660,698.70	6,288,221,053.71
1.3.02.05.03.	Meja dan Kursi Kerja/Rapat Pejabat	868,687,884.58	63,782,058.00	190,050,847.00	742,419,095.58
1.3.02.06.01.	Alat Studio	712,979,579.62	568,693,923.00	386,524,923.00	895,148,579.62
1.3.02.06.02.	Alat Komunikasi	673,953,752.88	182,371,308.51	371,807,808.51	484,517,252.88
1.3.02.06.03.	Peralatan Pemancar	-	192,500,000.00	-	192,500,000.00
1.3.02.06.04.	Peralatan Komunikasi Navigasi	-	3,600,000.00	-	3,600,000.00
1.3.02.07.01.	Alat Kedokteran	53,600,000.00	4,000,000.00	4,000,000.00	53,600,000.00
1.3.02.07.02.	Alat Kesehatan Umum	-	-	-	-
1.3.02.08.01.	Unit Alat Laboratorium	1,761,858,916.51	1,578,640,002.00	120,569,439.92	3,219,929,478.59
1.3.02.08.02.	Unit Alat Laboratorium Kimia Nuklir	-	-	-	-
1.3.02.08.03.	Alat Peraga Praktik Sekolah	-	-	-	-
1.3.02.08.04.	Alat Laboratorium Fisika Nuklir/Elektronika	-	-	-	-
1.3.02.08.05.	Alat Proteksi Radiasi/Proteksi Lingkungan	-	-	-	-
1.3.02.08.06.	Radiation Application and Non Destructive Testing Laboratory Lainnya	-	-	-	-
1.3.02.08.07.	Alat Laboratorium Lingkungan Hidup	340,754,300.00	82,670,000.00	-	423,424,300.00
1.3.02.08.08.	Peralatan Laboratorium Hydrodinamica	-	-	-	-
1.3.02.08.09.	Alat Laboratorium Standarisasi Kalibrasi dan Instrumentasi	-	-	-	-
1.3.02.09.01.	Senjata Api	-	-	-	-
1.3.02.09.02.	Persenjataan Non Senjata Api	195,603,400.00	-	62,052,000.00	133,551,400.00
1.3.02.10.01.	Komputer Unit	2,754,170,826.86	212,803,778.00	363,052,500.00	2,603,922,104.86
1.3.02.10.02.	Peralatan Komputer	1,005,015,844.08	540,254,036.06	567,826,665.06	977,443,215.08
1.3.02.11.01.	Alat Eksplorasi Topografi	-	-	-	-
1.3.02.11.02.	Alat Eksplorasi Geofisika	-	-	-	-
1.3.02.12.01.	Alat Pengeboran Mesin	-	-	-	-
1.3.02.12.02.	Alat Pengeboran Non Mesin	-	-	-	-
1.3.02.13.01.	Sumur	-	592,111,926.99	592,111,926.99	-
1.3.02.13.02.	Produksi	-	-	-	-
1.3.02.13.03.	Pengolahan dan Pemurnian	-	-	-	-
1.3.02.14.01.	Alat Bantu Eksplorasi	-	-	-	-
1.3.02.14.02.	Alat Bantu Produksi	-	-	-	-
1.3.02.15.01.	Alat Deteksi	-	-	-	-
1.3.02.15.02.	Alat Pelindung	-	-	-	-
1.3.02.15.03.	Alat SAR	-	-	-	-
1.3.02.15.04.	Alat Kerja Penerbangan	-	-	-	-
1.3.02.16.01.	Alat Peraga Pelatihan dan Percontohan	-	-	-	-
1.3.02.17.01.	Unit Peralatan Proses/Produksi	-	-	-	-
1.3.02.18.01.	Rambu-rambu Lalu Lintas Darat	-	-	-	-
1.3.02.18.02.	Rambu-rambu Lalu Lintas Udara	-	-	-	-
1.3.02.18.03.	Rambu-rambu Lalu Lintas Laut	-	-	-	-
1.3.02.19.01.	Peralatan Olahraga	-	-	-	-
.					
1.3.03.	**Gedung dan Bangunan**	**33,069,043,363.26**	**18,723,037,916.75**	**675,676,515.00**	**51,116,404,765.01**
1.3.03.01.01.	Bangunan Gedung Tempat Kerja	30,081,328,463.26	18,287,727,906.75	675,676,515.00	47,693,379,855.01
1.3.03.01.02.	Bangunan Gedung Tempat Tinggal	628,555,400.00	215,907,107.00	-	844,462,507.00
1.3.03.02.01.	Candi/Tugu Peringatan/Prasasti	-	-	-	-
1.3.03.03.01.	Bangunan Menara Perambuan	-	-	-	-
1.3.03.04.01.	Tugu/Tanda Batas	2,359,159,500.00	219,402,903.00	-	2,578,562,403.00
.					
1.3.04.	**Jalan, Jaringan, dan Irigasi**	**48,350,240,772.18**	**3,572,120,828.39**	**12,505,358,062.80**	**39,417,003,537.77**
1.3.04.01.01.	Jalan	3,163,580,281.87	1,130,484,376.20	-	4,294,064,658.07
1.3.04.01.02.	Jembatan	6,000,755,740.16	-	-	6,000,755,740.16
1.3.04.02.01.	Bangunan Air Irigasi	16,625,435,812.51	24,364,240.00	2,200,000.00	16,647,600,052.51
1.3.04.02.02.	Bangunan Pengairan Pasang Surut	4,580,667,075.00	-	-	4,580,667,075.00
1.3.04.02.03.	Bangunan Pengembangan Rawa dan Polder	744,741,000.00	-	-	744,741,000.00
1.3.04.02.04.	Bangunan Pengaman Sungai/Pantai dan Penanggulangan Bencana Alam	-	-	-	-
1.3.04.02.05.	Bangunan Pengembangan Sumber Air dan Air Tanah	267,000,000.00	803,910,372.99	-	1,070,910,372.99
1.3.04.02.06.	Bangunan Air Bersih/Air Baku	13,752,958,425.80	1,196,362,554.00	12,051,179,900.80	2,898,141,079.00
1.3.04.02.07.	Bangunan Air Kotor	623,878,075.00	198,126,823.20	-	822,004,898.20
1.3.04.03.01.	Instalasi Air Bersih/Air Baku	286,542,492.64	218,872,462.00	451,978,162.00	53,436,792.64
1.3.04.03.02.	Instalasi Air Kotor	-	-	-	-
1.3.04.03.03.	Instalasi Pengolahan Sampah	-	-	-	-
1.3.04.03.04.	Instalasi Pengolahan Bahan Bangunan	-	-	-	-

KODE REKENING	URAIAN	SALDO AWAL	PENAMBAHAN	PENGURANGAN	SALDO AKHIR
1	2	3	4	5	6
1.3.04.03.05.	Instalasi Pembangkit Listrik	-	-	-	-
1.3.04.03.06.	Instalasi Gardu Listrik	465,868,045.00	-	-	465,868,045.00
1.3.04.03.07.	Instalasi Pertahanan	-	-	-	-
1.3.04.03.08.	Instalasi Gas	-	-	-	-
1.3.04.03.09.	Instalasi Pengaman	-	-	-	-
1.3.04.03.10.	Instalasi Lain	-	-	-	-
1.3.04.04.01.	Jaringan Air Minum	300,942,317.93	-	-	300,942,317.93
1.3.04.04.02.	Jaringan Listrik	1,456,259,206.27	-	-	1,456,259,206.27
1.3.04.04.03.	Jaringan Telepon	81,612,300.00	-	-	81,612,300.00
1.3.04.04.04.	Jaringan Gas	-	-	-	-
.					
1.3.05.	**Aset Tetap Lainnya**	**2,617,300,947.37**	**2,039,863,747.37**	**1,566,413,747.37**	**3,090,750,947.37**
1.3.05.01.01.	Bahan Perpustakaan Tercetak	502,500,500.00	149,000,000.00	-	651,500,500.00
1.3.05.01.02.	Bahan Perpustakaan Terekam dan Bentuk Mikro	-	-	-	-
1.3.05.01.03.	Kartografi, Naskah dan Lukisan	380,635,000.00	98,800,000.00	-	479,435,000.00
1.3.05.01.04.	Musik	-	-	-	-
1.3.05.01.05.	Karya Grafika (Graphic Material)	-	-	-	-
1.3.05.01.06.	Three Dimensional Artifacts and Realita	-	-	-	-
1.3.05.01.07.	Tarscalt	-	-	-	-
1.3.05.02.01.	Barang Bercorak Kesenian	1,400,000.00	-	-	1,400,000.00
1.3.05.02.02.	Alat Bercorak Kebudayaan	21,232,000.00	-	-	21,232,000.00
1.3.05.02.03.	Tanda Penghargaan	-	-	-	-
1.3.05.03.01.	Hewan Piaraan	-	-	-	-
1.3.05.03.02.	Ternak	255,856,097.77	-	255,856,097.77	-
1.3.05.03.03.	Hewan Lainnya	1,310,557,649.60	-	1,310,557,649.60	-
1.3.05.04.01.	Ikan Bersirip (Pisces/Ikan Bersirip)	-	1,698,763,747.37	-	1,698,763,747.37
1.3.05.04.02.	Crustacea (Udang, Rajungan, Kepiting, dan Sebangsanya)	-	49,700,000.00	-	49,700,000.00
1.3.05.04.03.	Mollusca (Kerang, Tiram, Cumi-Cumi, Gurita, Siput, dan Sebangsanya)	-	-	-	-
1.3.05.04.04.	Coelenterata (Ubur-Ubur dan Sebangsanya)	-	-	-	-
1.3.05.04.05.	Echinodermata (Tripang, Bulu Babi dan Sebangsanya)	-	-	-	-
1.3.05.04.06.	Amphibia (Kodok dan Sebangsanya)	-	-	-	-
1.3.05.04.07.	Reptilia (Buaya, Penyu, Kura-Kura, Biawak, Ular Air, dan Sebangsanya)	-	-	-	-
1.3.05.04.08.	Mammalia (Paus, Lumba-Lumba, Pesut, Duyung, dan Sebangsanya)	-	-	-	-
1.3.05.04.09.	Algae (Rumput Laut dan Tumbuh-Tumbuhan Lain yang Hidup di dalam Air)	-	-	-	-
1.3.05.04.10.	Biota Perairan Lainnya	-	43,600,000.00	-	43,600,000.00
1.3.05.05.01.	Tanaman	45,369,700.00	-	-	45,369,700.00
1.3.05.06.01.	Barang Koleksi Non Budaya	-	-	-	-
1.3.05.07.01.	Aset Tetap Dalam Renovasi	99,750,000.00	-	-	99,750,000.00
.					
1.3.06.	**Konstruksi Dalam Pengerjaan**	**2,362,426,100.00**	**-**	**-**	**2,362,426,100.00**
1.3.06.01.01.	Konstruksi Dalam Pengerjaan	2,362,426,100.00	-	-	2,362,426,100.00
.					
1.3.07.	**Akumulasi Penyusutan**	**(100,064,572,649.13)**	**(94,849,283,221.79)**	**(91,150,647,330.60)**	**(103,763,208,540.32)**
1.3.07.01.01.	Akumulasi Penyusutan Alat Besar	(2,980,936,071.30)	(3,392,713,571.24)	(2,965,956,857.02)	(3,407,692,785.52)
1.3.07.01.02.	Akumulasi Penyusutan Alat Angkutan	(15,966,961,287.48)	(18,431,130,847.72)	(15,708,342,487.48)	(18,689,749,647.72)
1.3.07.01.03.	Akumulasi Penyusutan Alat Bengkel dan Alat Ukur	(1,075,427,130.01)	(911,781,130.00)	(1,210,366,065.00)	(776,842,195.01)
1.3.07.01.04.	Akumulasi Penyusutan Alat Pertanian	(36,928,097,485.47)	(37,557,138,150.35)	(39,730,764,074.49)	(34,754,471,561.33)
1.3.07.01.05.	Akumulasi Penyusutan Alat Kantor dan Rumah Tangga	(10,756,135,317.97)	(6,945,241,044.16)	(8,920,326,736.04)	(8,781,049,626.09)
1.3.07.01.06.	Akumulasi Penyusutan Alat Studio, Komunikasi, dan Pemancar	(1,299,504,201.52)	(990,355,213.57)	(922,305,393.01)	(1,367,554,022.08)
1.3.07.01.07.	Akumulasi Penyusutan Alat Kedokteran dan Kesehatan	(50,400,000.00)	(51,200,000.00)	(50,400,000.00)	(51,200,000.00)
1.3.07.01.08.	Akumulasi Penyusutan Alat Laboratorium	(1,602,370,980.05)	(2,599,352,778.26)	(1,019,481,102.06)	(3,182,242,656.25)
1.3.07.01.09.	Akumulasi Penyusutan Alat Persenjataan	(166,809,400.00)	(32,860,200.00)	(75,712,700.00)	(123,956,900.00)
1.3.07.01.10.	Akumulasi Penyusutan Komputer	(3,591,085,051.54)	(3,599,093,014.06)	(3,786,185,702.05)	(3,403,992,363.55)
1.3.07.01.11.	Akumulasi Penyusutan Alat Eksplorasi	-	-	-	-
1.3.07.01.12.	Akumulasi Penyusutan Alat Pengeboran	-	-	-	-
1.3.07.01.13.	Akumulasi Penyusutan Alat Produksi, Pengolahan, dan Pemurnian	-	-	-	-
1.3.07.01.14.	Akumulasi Penyusutan Alat Bantu Eksplorasi	-	-	-	-
1.3.07.01.15.	Akumulasi Penyusutan Alat Keselamatan Kerja	-	-	-	-
1.3.07.01.16.	Akumulasi Penyusutan Alat Peraga	-	-	-	-
1.3.07.01.17.	Akumulasi Penyusutan Peralatan Proses/Produksi	-	-	-	-
1.3.07.01.18.	Akumulasi Penyusutan Rambu-Rambu	-	-	-	-
1.3.07.01.19.	Akumulasi Penyusutan Peralatan Olahraga	-	-	-	-
1.3.07.02.01.	Akumulasi Penyusutan Bangunan Gedung	(14,018,161,986.56)	(7,464,984,655.02)	(5,375,259,025.16)	(16,107,887,616.42)
1.3.07.02.02.	Akumulasi Penyusutan Monumen	-	-	-	-
1.3.07.02.03.	Akumulasi Penyusutan Bangunan Menara	-	-	-	-
1.3.07.02.04.	Akumulasi Penyusutan Tugu Tanda Batas	-	(761,660,859.53)	-	(761,660,859.53)
1.3.07.03.01.	Akumulasi Penyusutan Jalan dan Jembatan	(4,123,159,293.13)	(4,738,350,105.88)	(4,123,159,293.13)	(4,738,350,105.88)
1.3.07.03.02.	Akumulasi Penyusutan Bangunan Air	(6,398,508,747.24)	(6,559,196,660.13)	(6,435,885,923.89)	(6,521,819,483.48)
1.3.07.03.03.	Akumulasi Penyusutan Instalasi	(175,852,130.43)	(40,847,180.46)	(118,422,067.50)	(98,277,243.39)
1.3.07.03.04.	Akumulasi Penyusutan Jaringan	(809,712,816.43)	(673,255,311.41)	(608,329,903.77)	(874,638,224.07)
1.3.07.04.01.	Akumulasi Penyusutan Barang Bercorak Kesenian/Kebudayaan/Olahraga	(121,450,750.00)	(372,500.00)	(99,750,000.00)	(22,073,250.00)
1.3.07.04.02.	Akumulasi Penyusutan Aset Tetap Dalam Renovasi	-	(99,750,000.00)	-	(99,750,000.00)
	JUMLAH	**87,336,387,050.71**	**(15,345,339,286.31)**	**(20,172,236,653.44)**	**92,163,284,417.84**

PEKANBARU, 24 MEI 2022
KEPALA DINAS KELAUTAN DAN PERIKANAN
PROVINSI RIAU

KODE REKENING	URAIAN	SALDO AWAL	PENAMBAHAN	PENGURANGAN	SALDO AKHIR
1	2	3	4	5	6

Ir. H. HERMAN, M.Si
Pembina Utama Madya
NIP. 19630512 199303 1 006

PEMERINTAH PROVINSI RIAU
DINAS KELAUTAN DAN PERIKANAN
DAFTAR REALISASI PENAMBAHAN DAN PENGURANGAN ASET LAINNYA
TAHUN ANGGARAN 2021

Kode Rekening	Uraian	Saldo Awal	Penambahan	Pengurangan	Saldo Akhir
1	2	3	4	5	6
1.5.01.	**Tagihan Jangka Panjang**	**-**	**-**	**-**	**-**
1.5.01.01.01.	Tagihan Angsuran Penjualan Rumah Negara Golongan III	-	-	-	-
1.5.01.01.02.	Tagihan Angsuran Penjualan Kendaraan Perorangan Dinas	-	-	-	-
1.5.01.02.01.	Tuntutan Ganti Kerugian Daerah Terhadap Bendahara	-	-	-	-
1.5.01.02.02.	Tuntutan Ganti Kerugian Daerah Terhadap Pegawai Negeri Bukan Bendahara atau Pejabat Lain	-	-	-	-
.					
1.5.02.	**Kemitraan dengan Pihak Ketiga**	**-**	**-**	**-**	**-**
1.5.02.01.01.	Kemitraan dengan Pihak Ketiga	-	-	-	-
.					
1.5.03.	**Aset Tidak Berwujud**	**220,800,000.00**	**-**	**-**	**220,800,000.00**
1.5.03.01.01.	Aset Tidak Berwujud	220,800,000.00	-	-	220,800,000.00
.					
1.5.04.	**Aset Lain-lain**	**14,218,222,164.64**	**4,066,520,169.12**	**21,045,000.00**	**18,263,697,333.76**
1.5.04.01.01.	Aset Lain-lain	14,218,222,164.64	4,066,520,169.12	21,045,000.00	18,263,697,333.76
.					
1.5.05.	**Akumulasi Amortisasi Aset Tidak Berwujud**	**(171,000,000.00)**	**(171,000,000.00)**	**(171,000,000.00)**	**(171,000,000.00)**
1.5.05.01.01.	Akumulasi Amortisasi Aset Tidak Berwujud	(171,000,000.00)	(171,000,000.00)	(171,000,000.00)	(171,000,000.00)
.					
1.5.06.	**Akumulasi Penyusutan Aset Lainnya**	**(9,494,906,439.64)**	**(3,696,857,789.02)**	**(21,045,000.00)**	**(13,170,719,228.66)**
1.5.06.01.01.	Akumulasi Penyusutan Kemitraan dengan Pihak Ketiga	(9,494,906,439.64)	(3,696,857,789.02)	(21,045,000.00)	(13,170,719,228.66)
JUMLAH		**4,773,115,725.00**	**198,662,380.10**	**(171,000,000.00)**	**5,142,778,105.10**

PEKANBARU, 24 MEI 2022
KEPALA DINAS KELAUTAN DAN PERIKANAN PROVINSI RIAU

Ir. H. HERMAN, M.Si
Pembina Utama Madya
NIP. 19630512 199303 1 006

REKAPITULASI ASET PROVINSI RIAU
DINAS KELAUTAN DAN PERIKANAN
TAHUN ANGGARAN 2021

ASET	SALDO PER 31 DESEMBER 2019 (AUDITED)	MUTASI 2021															
		BERTAMBAH															
		BELANJA MODAL (SP2D)	HIBAH MASUK	KAPITALISASI BELANJA PEGAWAI	KAPITALISASI BARANG & JASA	KAPITALISASI DARI BELANJA PEMELIHARAAN	BELANJA DISERAHKAN KE PIHAK KETIGA MENJADI ASET	BELANJA BARANG DAN JASA MENJADI KDP	REKLAS ANTAR ASET TETAP/REKLAS ANTAR ASET LAINNYA	RELAS DARI ASET LAINNYA KE ASET TETAP	RELAS DARI ASET TETAP KE ASET LAINNYA	MUTASI ANTAR OPD	BEBAN PENYUSUTAN TAHUN BERJALAN	ASET DAN AKUMULASI PENYUSUTAN BARU DICATAT	PENAMBAHAN ASET DARI UTANG BELANJA	KOREKSI AKUMULASI PENYUSUTAN	TOTAL PENAMBAHAN
1	2	3	4	5	6	7	8	9	10	11	12	13	14	15	16	17	18
ASET TETAP																	
Tanah	21,979,698,000.00	-	683,080,000.00	-	-	-	-	-	10,111,798,000.00	-	-	-	-	-	-	-	10,794,878,000.00
Peralatan dan Mesin	79,022,250,517.03	1,303,202,081.99	4,476,779,050.00	-	-	-	-	-	38,594,062,310.98	-	-	-	-	-	-	-	44,374,043,442.97
Gedung dan Bangunan	33,069,043,363.26	2,706,117,713.95	3,872,827,505.00	-	-	-	-	-	12,144,092,697.80	-	-	-	-	-	-	-	18,723,037,916.75
Jalan, Irigasi dan Jaringan	48,350,240,772.18	1,227,324,661.40	1,111,235,960.00	-	-	-	-	-	1,233,560,206.99	-	-	-	-	-	-	-	3,572,120,828.39
Aset Tetap Lainnya	2,617,300,947.37	-	473,450,000.00	-	-	-	-	-	1,566,413,747.37	-	-	-	-	-	-	-	2,039,863,747.37
Konstruksi dalam pengerjaan	2,362,426,100.00	-	-	-	-	-	-	-	-	-	-	-	-	-	-	-	-
Akumulasi Penyusutan	(100,064,572,649.13)	-	(6,306,034,569.07)	-	-	-	-	-	(84,211,060,089.68)	-	-	-	(4,329,339,383.04)	-	-	(2,849,180.00)	(94,849,283,221.79)
JUMLAH ASET TETAP	**87,336,387,050.71**	**5,236,644,457.34**	**4,311,337,945.93**	**-**	**-**	**-**	**-**	**-**	**(20,561,133,126.54)**	**-**	**-**	**-**	**(4,329,339,383.04)**	**-**	**-**	**(2,849,180.00)**	**(15,345,339,286.31)**
ASET LAINNYA																	
Tagihan Jangka Panjang	-	-	-	-	-	-	-	-	-	-	-	-	-	-	-	-	-
Kemitraan dengan Pihak Ketiga	-	-	-	-	-	-	-	-	-	-	-	-	-	-	-	-	-
Aset Tidak Berwujud	220,800,000.00	-	-	-	-	-	-	-	-	-	-	-	-	-	-	-	-
Aset Lain-lain	14,218,222,164.64	-	-	-	-	-	-	-	-	-	4,066,520,169.12	-	-	-	-	-	4,066,520,169.12
Akumulasi Amortisasi Aset Tidak Berwujud	(171,000,000.00)	-	-	-	-	-	-	-	(171,000,000.00)	-	-	-	-	-	-	-	(171,000,000.00)
Akumulasi Penyusutan Aset Lainnya	(9,494,906,439.64)	-	-	-	-	-	-	-	-	-	(3,696,857,789.02)	-	-	-	-	-	(3,696,857,789.02)
JUMLAH ASET LAINNYA	**4,773,115,725.00**	**-**	**-**	**-**	**-**	**-**	**-**	**-**	**(171,000,000.00)**	**-**	**369,662,380.10**	**-**	**-**	**-**	**-**	**-**	**198,662,380.10**
JUMLAH	**92,109,502,775.71**	**5,236,644,457.34**	**4,311,337,945.93**	**-**	**-**	**-**	**-**	**-**	**(20,732,133,126.54)**	**-**	**369,662,380.10**	**-**	**(4,329,339,383.04)**	**-**	**-**	**(2,849,180.00)**	**(15,146,676,906.21)**

PEKANBARU, 24 MEI 2022
KEPALA DINAS KELAUTAN DAN PERIKANAN
PROVINSI RIAU

Ir. H. HERMAN, M.Si
Pembina Utama Madya (IV/d)
NIP. 19630512 199303 1 006

REKAPITULASI ASET PROVINSI RIAU
DINAS KELAUTAN DAN PERIKANAN
TAHUN ANGGARAN 2021

ASET	MUTASI 2021														SALDO AKHIR 31 DESEMBER 2020
	BERKURANG														
	PENJUALAN	HIBAH DAN BANTUAN SOSIAL	DIMUSNAHKAN/MUSNAH	REKLAS KE ASET EKSTRAKOMPTABLE	REKLAS DARI ASET TETAP KE ASET LAINNYA	REKLAS DARI ASET LAINNYA KE ASET TETAP	REKLAS ANTAR ASET TETAP/REKLAS ANTAR ASET LAINNYA	MUTASI ANTAR OPD	REKLAS KE ASET LANCAR	KOREKSI DOUBLE CATAT TAHUN SEBELUMNYA	PELUNASAN UTANG BELANJA MODAL	DED/JASA KONSULTASI PERENCANAAN/SOFTWARE MENJADI BEBAN	KOREKSI AKUMULASI AKIBAT REKLAS ASET TETAP	TOTAL PENGURANGAN	
1	2	3	4	5	6	7	8	9	10	11	12	13	14	15	16
ASET TETAP															
Tanah	-	-	-	-	-	-	10,111,798,000.00	-	-	-	-	-	-	10,111,798,000.00	22,662,778,000.00
Peralatan dan Mesin	-	-	3,242,729,451.90	5,150,093.00	3,673,226,569.12	-	39,186,174,237.97	-	11,884,000.00	-	-	-	-	46,119,164,351.99	77,277,129,608.01
Gedung dan Bangunan	-	-	-	-	-	-	675,676,515.00	-	-	-	-	-	-	675,676,515.00	51,116,404,765.01
Jalan, Irigasi dan Jaringan	-	-	-	2,200,000.00	393,293,600.00	-	12,109,864,462.80	-	-	-	-	-	-	12,505,358,062.80	39,417,003,537.77
Aset Tetap Lainnya	-	-	-	-	-	-	1,566,413,747.37	-	-	-	-	-	-	1,566,413,747.37	3,090,750,947.37
Konstruksi dalam pengerjaan	-	-	-	-	-	-	-	-	-	-	-	-	-	-	2,362,426,100.00
Akumulasi Penyusutan	-	-	(3,242,729,451.90)	-	(3,696,857,789.02)	-	(84,211,060,089.68)	-	-	-	-	-	-	(91,150,647,330.60)	(103,763,208,540.32)
JUMLAH ASET TETAP	**-**	**-**	**-**	**7,350,093.00**	**369,662,380.10**	**-**	**(20,561,133,126.54)**	**-**	**11,884,000.00**	**-**	**-**	**-**	**-**	**(20,172,236,653.44)**	**92,163,284,417.84**
ASET LAINNYA															
Tagihan Jangka Panjang	-	-	-	-	-	-	-	-	-	-	-	-	-	-	-
Kemitraan dengan Pihak Ketiga	-	-	-	-	-	-	-	-	-	-	-	-	-	-	-
Aset Tidak Berwujud	-	-	-	-	-	-	-	-	-	-	-	-	-	-	220,800,000.00
Aset Lain-lain	-	-	21,045,000.00	-	-	-	-	-	-	-	-	-	-	21,045,000.00	18,263,697,333.76
Akumulasi Amortisasi Aset Tidak Berwujud	-	-	-	-	-	-	(171,000,000.00)	-	-	-	-	-	-	(171,000,000.00)	(171,000,000.00)
Akumulasi Penyusutan Aset Lainnya	-	-	(21,045,000.00)	-	-	-	-	-	-	-	-	-	-	(21,045,000.00)	(13,170,719,228.66)
JUMLAH ASET LAINNYA	**-**	**-**	**-**	**-**	**-**	**-**	**(171,000,000.00)**	**-**	**-**	**-**	**-**	**-**	**-**	**(171,000,000.00)**	**5,142,778,105.10**
JUMLAH	**-**	**-**	**-**	**7,350,093.00**	**369,662,380.10**	**-**	**(20,732,133,126.54)**	**-**	**11,884,000.00**	**-**	**-**	**-**	**-**	**(20,343,236,653.44)**	**97,306,062,522.94**

PEKANBARU, 24 MEI 2022
KEPALA DINAS KELAUTAN DAN PERIKANAN
PROVINSI RIAU

Ir. H. HERMAN, M.Si
Pembina Utama Madya (IV/d)
NIP. 19630512 199303 1 006